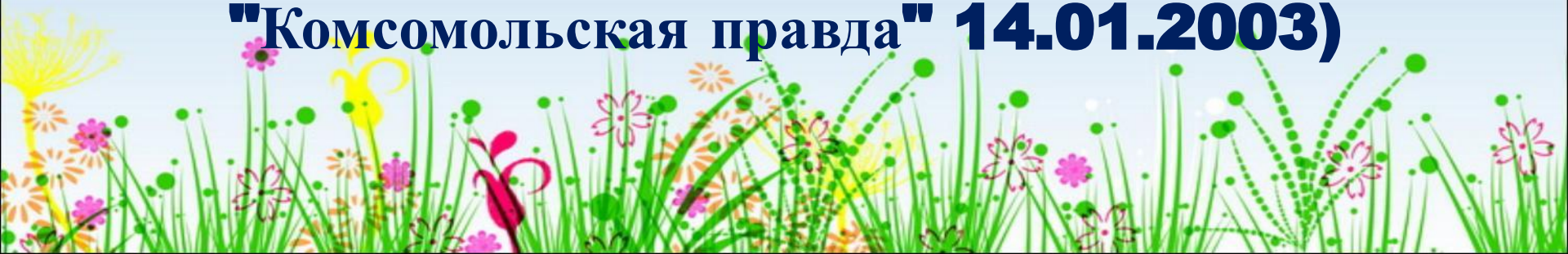


"Портфолио в начальной школе"

Родительское собрание

Для чего ученику портфолио?

"У каждого ученика будет "портфолио", то есть индивидуальный "портфель" образовательных достижений - результаты районных, областных олимпиад, интересные самостоятельные проекты и творческие работы. Это очень важно при определении готовности школьника к углубленному изучению ряда предметов"
(министр образования В.М.Филиппов
"Комсомольская правда" 14.01.2003)



**Нам всем придется привыкнуть
к формуле:**

**аттестат + портфолио =
образовательный рейтинг
выпускника школы**



Философия учебного портфолио предполагает:

- – смещение акцента с того, что учащийся не знает и не умеет, на то, что он знает и умеет по данной теме и данному предмету;
- – интеграцию количественной и качественной оценок;
- – перенос педагогического удара с оценки на самооценку;
- – основной смысл портфолио: "Показать все, на что ты способен".




Как выглядит портфолио?

- Как правило, для создания портфолио требуется папка "на кольцах" (обычная или архивная), которая наполнена файлами с перфорацией. Желательно приобрести разноформатные файлы для хранения документов или работ формата А4, А5 и А3. Дополнительно можно вложить разделители, которые помогут структурировать папку по разделам.





Портфолио ученика начальной школы



Цели и задачи ведения портфолио в начальных классах.

- — создание ситуации успеха для каждого ученика, повышение самооценки и уверенности в собственных возможностях;
- — максимальное раскрытие индивидуальных способностей каждого ребенка;
- — развитие познавательных интересов учащихся и формирование готовности к самостоятельному познанию;
- — формирование установки на творческую деятельность и умений творческой деятельности, развитие мотивации дальнейшего творческого роста;
- — формирование положительных моральных и нравственных качеств личности;
- — приобретение навыков рефлексии, формирование умения анализировать собственные интересы, склонности, потребности и соотносить их с имеющимися возможностями ("я реальный", "я идеальный");
- — формирование жизненных идеалов, стимулирование стремления к самосовершенствованию


Девиз работы с портфолио ученика начальной школы



"Каждодневный творческий процесс
ученика должен быть зафиксирован".

Как выглядит портфолио ученика начальной школы?

Жестких требований (государственного образца) на данный момент не существует. И это радует! Ведь работа над портфолио - хорошая возможность проявить себя, подойти творчески к этой задаче, придумать что-то свое, оригинальное. Единственное, чего стоит опасаться, так это того, чтобы портфолио ученика начальной школы не назывался "Портфель моих достижений" ("Мои достижения" и т.п.) и чтобы не выводился на передний план раздел, документально подтверждающий эти достижения (всевозможные грамоты и сертификаты)



ТИТУЛЬНЫЙ ЛИСТ

- Содержит основную информацию (фамилия имя и отчество; учебное заведение, класс), контактную информацию и фото ученика.

Считаю важным дать ребенку самому выбрать фотографию для титульного листа. Не стоит давить на него и склонять к выбору строгого портрета. Дайте ему возможность показать себя таким, каким он себя представляет и хочет представиться другим.

РАЗДЕЛ "МОЙ МИР"

- Здесь можно поместить любую информацию, которая интересна и важна для ребенка. Возможные заголовки листов:
- "Мое имя" - информация о том, что означает имя, можно написать о знаменитых людях, носивших и носящих это имя. Если у ребенка редкая или интересная фамилия, можно найти информацию о том, что она означает.
- "Моя семья" - здесь можно рассказать о каждом члене семьи или составить небольшой рассказ о своей семье.
- "Мой город" - рассказ о родном городе (селе, деревне), о его интересных местах. Здесь же можно разместить нарисованную вместе с ребенком схему маршрута от дома до школы. Важно чтобы на ней были отмечены опасные места (пересечения дорог, светофоры).
- "Мои друзья" - фотографии друзей, информация об их интересах, увлечениях.
- "Мои увлечения" - небольшой рассказ о том, чем увлекается ребенок. Здесь же можно написать о занятиях в спортивной секции, учебе в музыкальной школе или других учебных заведениях дополнительного образования.
- "Моя школа" - рассказ о школе и о педагогах.
- "Мои любимые школьные предметы" - небольшие заметки о любимых школьных предметах, построенные по принципу "мне нравится..., потому что...". Также неплох вариант с названием "Школьные предметы". При этом ребенок может высказаться о каждом предмете, найдя в нём что-то важное


РАЗДЕЛ "МОЯ УЧЁБА"

В этом разделе заголовки листов посвящены конкретному школьному предмету. Ученик наполняет этот раздел удачно написанными контрольными работами, интересными проектами, отзывами о прочитанных книгах, графиками роста скорости чтения, творческими работами.



РАЗДЕЛ "МОЯ ОБЩЕСТВЕННАЯ РАБОТА"

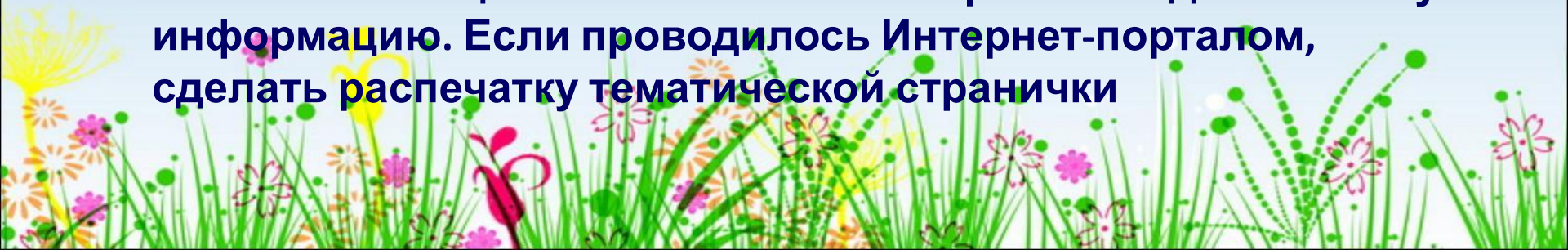
Все мероприятия, которые проводятся вне рамок учебной деятельности можно отнести к общественной работе (поручениям). Может быть, ребенок играл роль в школьном спектакле, или читал стихи на торжественной линейке, или оформил стенгазету к празднику или выступал на утреннике... Вариантов очень много. Оформлять этот раздел желательно с использованием фотографий и кратких сообщений на тему.



РАЗДЕЛ "МОЁ ТВОРЧЕСТВО"

- В этот раздел ребенок помещает свои творческие работы: рисунки, сказки, стихи. Если выполнена объемная работа (поделка), нужно поместить ее фотографию. Родителям необходимо предоставить полную свободу ребенку при наполнении этого раздела!
- Важно! Если работа принимала участие в выставке или участвовала в конкурсе, также необходимо дать информацию об этом мероприятии: название, когда, где и кем проводилось.

Хорошо бы дополнить это сообщение фотографией. Если событие освещалось в СМИ или Интернете - надо найти эту информацию. Если проводилось Интернет-порталом, сделать распечатку тематической странички




РАЗДЕЛ "МОИ ВПЕЧАТЛЕНИЯ"

В начальной школе дети принимают активное участие в экскурсионно-познавательных программах, ходят в театр, на выставки, посещают музеи. Необходимо в завершение экскурсии или похода предложить ребенку творческое домашнее задание, выполняя которое, он не только вспомнит содержание экскурсии, но и получит возможность выразить свои впечатления.



РАЗДЕЛ "МОИ ДОСТИЖЕНИЯ"

Здесь размещаются грамоты, сертификаты, дипломы, благодарственные письма, а также итоговые аттестационные ведомости. Причем в начальной школе не следует разделять по важности успехи в учебе (похвальный лист) и успехи, например, в спорте (диплом). Лучше выбрать расположение не в порядке значимости, а, например, в хронологическом порядке.



ЗАКЛЮЧИТЕЛЬНЫЙ РАЗДЕЛ "ОТЗЫВЫ И ПОЖЕЛАНИЯ"

В портфолио ученика начальной школы этот раздел включает положительную оценку педагогом его стараний. Считаю важным добавить лист отзывов, а также бланк, где учителя могут высказать свои рекомендации и пожелания, например, по итогам учебного года.



Главная мысль!!!

- А вы обратили внимание на то, что постепенно **"человек для общества"** уступает место **"человеку для себя"**? Вот поэтому и главные усилия в сфере образования теперь предлагается направлять на развитие прежде всего тех способностей, которые не вытекают из каких-то абстрактных **"общественных потребностей"**, а требуются самому человеку для успешной **самоактуализации и самореализации**, для