




**Правописание
окончаний глаголов
5 класс**





Поставьте данные глаголы в
форму инфинитива:

Б..регу, мож..шь, бор..мся,
пил..м, надеемся, стрижет,
рассказываете, увлекает,
увлечет, восстанавливаемся



Скороговорки

- . Проговорите.
- *От топота копыт пыль по полю летит*
- *В поле Поля поле пашет*
- *Мышонку шепчет мышь:*
- *«Ты все шуришишь, не спишь»*
- *Мышонок шепчет мыши:*
- *«Шуришать я буду тише»*



Впишите недостающее.

• (что делает?) шепчет – (часть речи) _____, т.к.

1. обозначает _____;

2. имеет морфологические признаки: _____ род;

_____ лицо,

_____ число; _____ время; _____

спряжение


в предложении выполняет

роль _____.



- ***1.Целеполагание:***

- Как вы думаете, какая цель сегодня стоит на нашем уроке?
- Сегодня мы узнаем: (предполагаемые ответы учеников)
- -Познакомимся с правописанием глагольных окончаний.
- -Научимся правильно писать окончания глаголов;
- -Повторим понятие спряжение;
- -Повторим, на какие два типа делятся спряжения;
- -Повторим, как определять спряжения



Для того, чтобы правильно определить спряжение,
нужно:

1. поставить глагол в неопределенную форму (что
делать? что сделать?)

2. Посмотреть на что оканчивается глагол

На -ить+ 11 искл.


в окончании


И - ат, ят

на ить+ брить,

окончании

е, - ут, ют

- 
- **Рифмованный алгоритм**
 - Как окончание глагола узнать?
 - Начальную форму глаголу придать!
 - Если **–ить** в конце услышишь –
 - **И, ат, ят** в глаголе пишешь
 - Не на **–ить** – запомни: тут
 - В окончание – **е, ут, ют.**



Внимание! Исключения, которые склоняются так же, как и глаголы на –ить II спряжения:

Гнать, держать, дышать, зависеть,

Видеть, слышать и обидеть ненавидеть,

И еще терпеть, вертеть

Ненавидеть и смотреть.

Вы запомните друзья,

Их на Е спрягать нельзя



В каких категориях могут изменяться глаголы?


Могут изменяться:

По временам

По числам

По лицам


Какая часть слова указывает на то, что оно изменено?



Какие буквы должны стоять на месте пропусков? На листе обозначьте ответ цифрами: 1— буква е; 2— буква и.

I вариант: вид_шь, ненавид_шь, игра_шь, стро_шь, пла_шь.


II вариант: слы_шь, бре_шь, кле_шь, терп_шь, нажима_шь.



ОТВЕТЫ

I вариант 2, 2, 1,2,1

II вариант: 2, 1, 2, 2,

- 
- Найдите фразеологизмы, объясните значение .
 - Держать слово -



Домашнее задание:

*§53, Упр. 403, стр. 65, выделить окончания,
определить спряжения всех глаголов.*



- ***III. Рефлексия***

- Как пишется личное окончание глаголов в форме 2л, ед.ч.?
- У глаголов в форме 2 лица, единственного числа, в окончаниях после шипящих ставится «Ь».
- Какое явление в языкознании называется спряжением?
Спряжение – это изменения глаголов по лицам и числам.
- Давайте еще раз повторим глаголы исключения!
- Самооценка.
- Оценивание.