


***Двенадцатое декабря.
Классная работа.***



A rectangular box with a green border and three horizontal purple lines inside, intended for writing.

*-Прочитайте слова и справку,
сформулируйте задание*

1)Ш...ПОТ, ...;

2)НОЖ ...М;

3)друж..к;

**Справка: улиц...й, жуч...к, ж...
лудь , ноч...нька, плеч...м,
ш...в.**

Тема урока:

*Гласные о и е после
шипящих в суффиксах
существительных.*

Физкультминутка



**В гостях у
зайчонка**

Веселый диктант




Зайчонок,



грачонок,

Веселый диктант



червячок,




галчонок,

Веселый диктант



МЫШОНОК,



**собачонк
а**



Веселый диктант

- Не солнце, не огонь, а
СВЕТИТ В ТЕМНОТЕ.

светлячок

- В лавке пятак
Не вынешь никак.

сучок

- Частый, зубастый
Вцепился в чуб вихрастыи.

гребешок



Физкультминутка



**В гостях у
бельчонк
а**

«Тройное

сальто»

-Прочитайте слова задания и образец к ним.

Подумайте, в какой закономерности
располагаются слова в образце.

Сформулируйте задание к упражнению.

Снеж...к, луж...к, суч...к

подуш...чка, пирож...к,

юбч..нка, внуч..к, шаж...к,

бельч...нок

Образец: пушок, значок, одежонка



Проверь себя!

1

орфограмм

а

Лужок

сучок

внучок

2

орфограмм

ы

снеежок

Юбчонка

шажок

3

орфограмм

ы

Подушечка

Белььчонок

пирожок

Узнай героя



Сучочки
Черный
Затрещал
и
Бежать
поиграть

медвежонок

Физкультминутка



В гостях у
медвежонка

Узнай героя



Ёжик

Клубочек
Забарабани
л
Ножонками
послушал
шажочки

Подведение

ИТОГОВ

Нарисуйте свое настроение в виде
схем



Домашнее задание.

Составьте текст или предложения со словами изученной орфограммы.