




**Двенадцатое февраля**  
**Классная работа**  
**Глаголы второго спряжения**



# С т а н ц и и:

- ▣ 1. Станция «Вспоминай-ка»
  - ▣ 2. Станция «Запоминай»
  - ▣ 3. Станция «А ну-ка, найди!»
  - ▣ 4. Станция «Грамотеев»
- Морфологический разбор глаголов*
- ▣ 5. Станция «Будь внимателен!»
  - ▣ 6. Станция «Итоговая»




Станция «Вспоминай-ка»

# Глагол

The image features a decorative background with a red and white floral border. In the center, there is a blue oval containing the word 'Глагол' in white Cyrillic script. Five blue arrows point outwards from the oval towards the corners of the page.







**Станция «Запоминай!»**

*Идёт, идут -  
I спряжение*

Глаголы I спряжения имеют окончания  
**-у (-ю), -ешь (-ёшь), -ет (-ёт), -ем (-ём),  
-ете (-ёте), ут (-ют).**








Летит, летят  
- II спряжение

Глаголы II спряжения имеют окончания  
-у (-ю), -ишь, -ит, -им, -ите, -ат (-  
ят).





- 
- 
- 
- 
- Ко II спряжению относятся:
  - -Все глаголы на -ить, кроме брить, стелить.
  - - 7 глаголов на -еть: терпеть, вертеть, обидеть, зависеть, ненавидеть, смотреть, видеть.
  - - 4 глагола на -ать: слышать, дышать, держать, гнать.




*Станция «А ну-ка, найди!»*

## *Распределите по спряжениям*

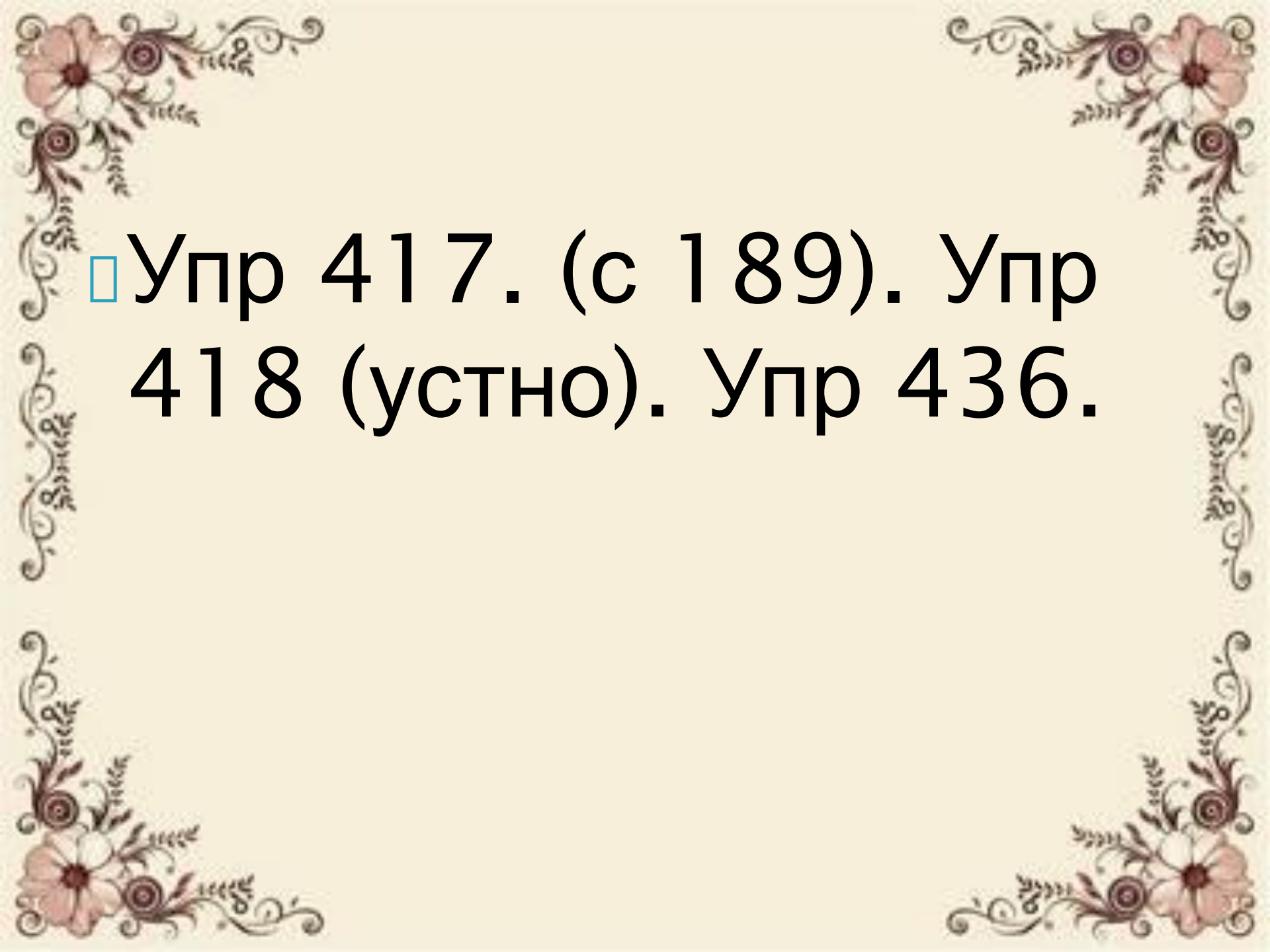
□ *Сказать, носить, слышать, шептать,  
чернеть, мыть, видеть, терпеть, тянуть,  
любить, брить, клеить, стелить,  
строить*





*Станция «Грамотеев»*






□ Упр 417. (с 189). Упр  
418 (устно). Упр 436.

**Физкультминутка**

**Хлопайте**

**Топайте**



***Станция «Будь внимателен!»***




# ***Нужно защищать глаголы.***

- Повторить
- Брить
- Обидеть







**Станция «Итоговая»**  
**Рефлексия**

# Диаграмма Венна



I спряжение



II спряжение



## 7. Домашнее задание.

1. Упр 433,438

2. Повторить правило о спряжении глагола стр 189.



A decorative border with floral and scrollwork motifs in shades of pink, brown, and green, framing the central text.

**Спасибо за внимание!**