




Вместе с Буратино

Игра по лексической теме
«Мебель»

**К нам в гости пришел
сказочный герой. Угадайте, кто
это:**

**У отца есть мальчик странный:
Необычный, деревянный.
На земле и под водой
Ищет ключик золотой.
Всюду нос сует свой длинный ...
Кто же это?**


**Буратино
!**



**Если Буратино сможет отгадать
название сказки, то он найдет
Золотой ключик. Давайте ему
поможем. Отправляемся в
путешествие вместе.**



**Задание для Буратино
и для ребят:
отгадай загадку – получи
отгадку
и ты найдешь букву.
Что делать с буквами,
узнаешь позже**




**На четырех ногах стою,
ходить я вовсе не могу.
Когда устанешь ты играть,
То можешь сесть и отдыхать**

СТУЛ

СТУЛ

T






**У него четыре ножки,
На коня похож немножко,
Но не скачет никуда.
И тарелки, чашки, ложки,
И прекрасная еда
На его спине широкой
Разместились без труда.**

ОБЕДЕННЫЙ СТОЛ

ОБЕДЕННЫЙ СТОЛ

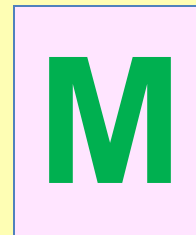



**Здесь и вешалки, и полки,
Словно в доме этажи.
Брюки, кофточка, футболки**

По порядку все лежит.

ШКАФ

ШКАФ






**Я удобный, очень мягкий,
Вам не трудно угадать, -
Любят бабушки и внуки
Посидеть и полежать.**

ДИВАН

ДИВАН

Р






Если ты устал
играть, **кровать**
То ложишься на **ь**.
На рассвете и закате
Сладко спится на **кровать**
и

КРОВАТЬ

Е





**На меня вы посмотрите,
Дверцы можете открыть вы.**

**А на полочках моих
Книжек множество стоит.**


Выше всех я, как жираф!


Я – красивый ...

КНИЖНЫЙ ШКАФ

КНИЖНЫЙ ШКАФ

Е






**Устали?
Буратино приглашает вас
отдохнуть**

Физминутка с Буратино

Буратино потянулся,
Раз - нагнулся, разогнулся,
Руки в стороны развел -
Видно, ключик не нашел!






**В квартире нашей новый
дом,
Живет посуда в доме том,
В нем место есть и для
конфет,
Он называется...**

БУФЕТ

БУФЕТ

Д






Я хозяйкам очень нужен,
Я с посудой очень дружен,
Я посуде всякой рад,
Называюсь я ...

СЕРВАНТ

СЕРВАНТ

Д





**Все одеть ее хотят,
И на ней весь день висят
И пальто, и куртки,
Когда придем с прогулки.**

ВЕШАЛКА

ВЕШАЛКА

Я




Отгадайте название сказки,
оно состоит из двух слов.
Проверьте себя, кликнув мышкой

Т Р И

М Е Д В Е Д Я

ТРИ МЕДВЕДЯ





**Буратино совсем не умеет
прилежно сидеть на стуле.
Он на стуле все время
качался
и стул сломался.
Придется нам его чинить**

Физминутка

**В прятки мы когда играли,
Стул нечаянно сломали.**

**А сегодня, так и быть,
Будем мы его чинить.**

**Молоток, покрепче бей!
Дайте нам еще гвоздей.**

**Вот и все: наш стул, как новый,
Он теперь стоит в столовой.**

Давайте поиграем

Игра называется «Один – МНОГО»



**ОДИН
СТУЛ**



**МНОГО
СТУЛЬЕВ**



**ОДИН
СТОЛ**



**МНОГО
СТОЛОВ**



**ОДНА
КРОВАТЬ**



**МНОГО
КРОВАТЕЙ**



**ОДНО
КРЕСЛО**



**МНОГО
КРЕСЕЛ**



**ОДИН
БУФЕТ**



МНОГО БУФЕТОВ



**ОДНА
ВЕШАЛКА**



**МНОГО
ВЕШАЛОК**



**ОДНО
ЗЕРКАЛО**



МНОГО ЗЕРКАЛ



**ОДНА
ТАБУРЕТКА**



**МНОГО
ТАБУРЕТОК**



**ОДИН
ШКАФ**

**МНОГО
ШКАФОВ**

Как известно, в шкафу можно найти самую разную одежду. Попробуйте отгадать, какая одежда находится в шкафах. На следующей страничке составьте слова из заданных букв и проверьте себя, кликнув мышкой по шкафу. Двигайтесь в следующем порядке: голубой, серый, фиолетовый, зеленый шкаф



ШАР
Ф



ШУБ
А





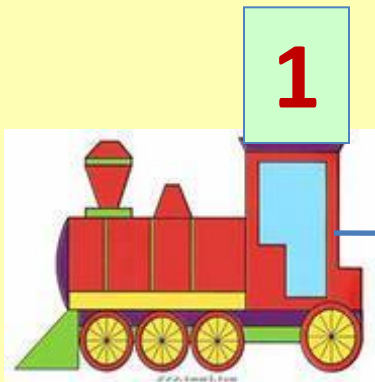
ЮБКА



ШАПКА

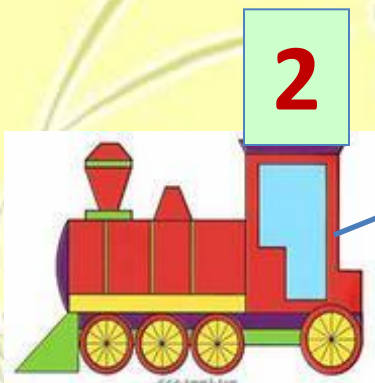
На следующей страничке определите, сколько слогов в словах и поместите слова в поезда. Первый поезд принимает слова из одного слога, второй поезд из двух слогов, третий – из трех слогов. Читайте слова по порядку, сверху – вниз, для проверки кликайте по слову мышкой





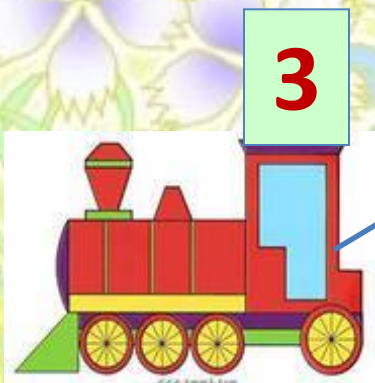
СТУ
Л

СТО
Л



КОМО
Д

КРОВАТ
Ь




ТУМБОЧК
А

ЗЕРКАЛ
О

СТУ
Л
КОМО
Д
СТО
Л
ЗЕРКАЛ
О
ТУМБОЧК
А
КРОВАТ
Ь



**Ура! У меня есть ключик!
Спасибо!
Обязательно посмотрите
мультфильм «Три медведя»!**



**Презентацию выполнила
Филиппова
Марина Митрофановна**

Воспитатель ГБДОУ № 51
Калининского района
города Санкт-Петербурга
2012 – 2013 учебный год