

Кулинарный урок в 7 классе по теме: « Одна и две буквы Н в причастиях и отглагольных прилагательных»

Цели урока:

1. Отрабатывать навыки различения причастий и отглагольных прилагательных.
2. Отрабатывать навыки применения алгоритма правила на практике.
3. Способствовать повышению познавательного интереса к предмету, самостоятельной, творческой работы.

Амантурлиева Балкия Шотовна-учитель русского языка и литературы МОАУ «Ветлянская средняя общеобразовательная школа» Соль-Илецкого района, Оренбургской области.

Аннотация к уроку

Современный ритм жизни заставляет учителя менять подходы в организации уроков русского языка. Теперь многие учителя используют в своей работе информационные технологии, которые способствуют не только лучшему усвоению материала, но повышению интереса к предмету. Одним из таких уроков является урок по различению причастий от отглагольных прилагательных, который построен и проведен в необычной форме: Кулинарный урок. Учащиеся, выступая в роли исследователей, увидели отличительные признаки причастий от отглагольных прилагательных и научились применять алгоритм правила на практике. Этот урок научил обобщать и делать выводы по изученной теме, способствовал повышению познавательной активности учащихся, их творческой работе по кулинарным рецептам.

Сегодня урок русского языка будет необычным: Мы не только научимся правильно писать названия новых блюд, но даже поговорим о том, как их приготовить. На этом уроке мы часто будем употреблять такие слова:

- Кулинария (ранее- кулинария)
- Блюда (мн.ч)

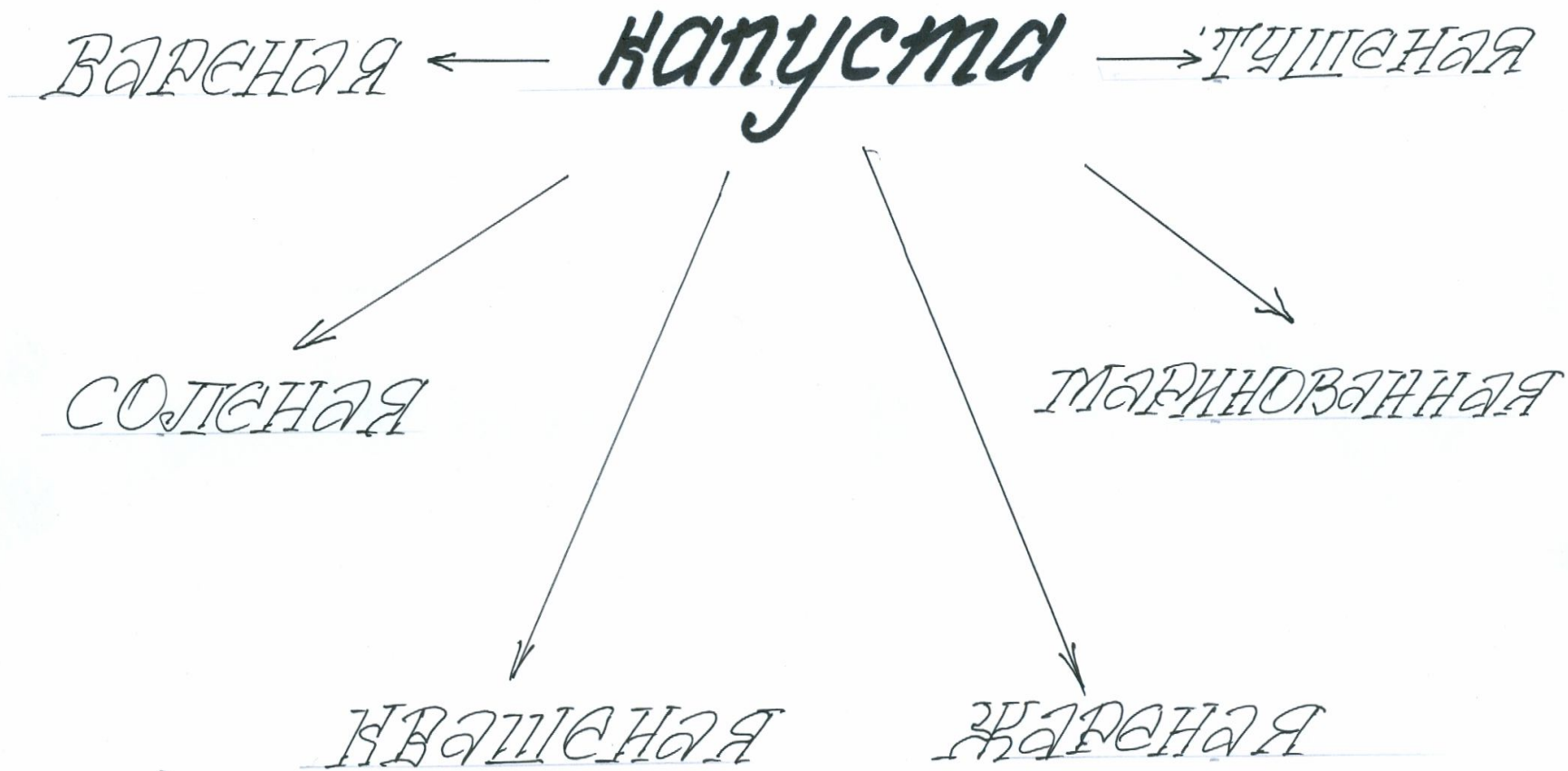
- Записать в тетрадь, составить словосочетания

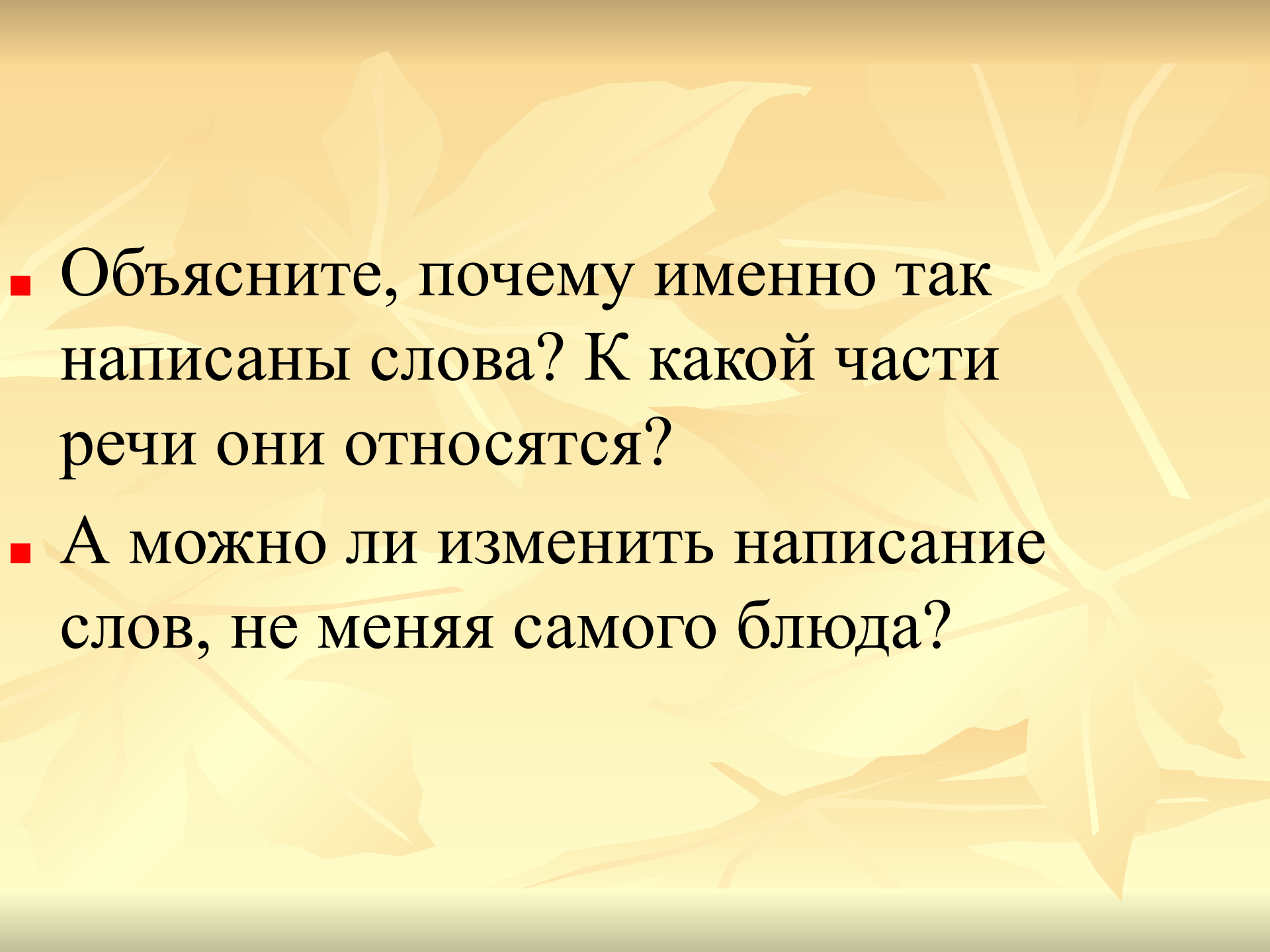
Амантурлиева Балкия Шотовна- учитель русского языка и литературы.

МОАУ «Ветлянская средняя общеобразовательная школа» Соль-Илецкий район Оренбургская область

Что можно приготовить из капусты?





- 
- Объясните, почему именно так написаны слова? К какой части речи они относятся?
 - А можно ли изменить написание слов, не меняя самого блюда?

А теперь сравните следующие
выражения:

Мясо тушеное с овощами

Мясо тушенное с овощами

■ Разница в написании слов, как ни странно зависит от «способа» приготовления блюда: в первом случае мясо тушится без овощей, они подаются уже к готовому блюду (поэтому перед нами отглагольное прилагательное, в котором пишется одна буква Н); в другом- мясо тушится вместе с овощами и так как слово „ то в нем пишется- НН). образованное от глагола тушить, имеет зависимое слово


Учимся писать названия кулинарных блюд

- Жаре..ая рыба, нежаре..ая рыба, свежемороже..ая рыба; рыба., жаре..ая в тесте; фарширова..ые помидоры; запече..ое мясо; пече..ые пирожки; выпече..ый без муки торт; пече..ный в духовке яблочный пирог; жаре...ая в сухарях рубле..ая котлета; сваре..ый борщ; слое..ый пирог; соле..ые огурцы; некипяче..ое молоко; концентрирова..ый сок.

Очень много причастий и отглагольных прилагательных мы можем встретить и в кулинарных рецептах. Запишите рецепт, графически объясняя орфограммы.

«Смешанный салат»

Вареный картофель,
невареную морковь,
моченые яблоки, соленые
огурцы нарежьте и
добавьте квашеную
капусту. Заправьте
соусом,
приготовленным из
горчицы, масла и
уксуса, или
майонезом.



Прилагательные «масляный и масляный» на нашем «вкусном уроке»

Масляный- состоящий из масла
(масляное пятно).
- работающий на
(масляной двигатель).
- сделанный на масле
(масляные краски)

Прилагательное (образовано от
существительного масло)

Масляный- запачканный маслом
(масляные руки).
- смазанные маслом
(масляная каша)
- пропитанный маслом
(масляный лист)

Отглагольное
прилагательное
(образовано от глагола
маслить.)

Званный обед у адмирала Рожественского. (роман «Цусима» А.С. Новиков- Прибой

Сначала были поданы закуски: иссиня-черная икра, разрисованная сливочным маслом, разделанная под цветы; салаты, украшенные букетами из овощей; помидоры, прослоенные луком; омары, сваренные в соленом растворе; селедка, распластанная на длинном серебряном лотке; заливной поросенок, разрезанный на порции и снова сложенный; прожаренная темно-коричневая глухарка.

Весь стол был похож на яркую разноцветную клумбу.

Затем по традиции шел куриный бульон со слоеными пирожками.

Домашнее задание

После «вкусного» урока домашнее задание будет таким: найдите кулинарный рецепт , где употребляются причастия и отглагольные прилагательные