


МБОУ СОШ с.Камышки



Урок русского языка

Тема


«Функции мягкого знака»



1 класс.


Учитель: Жубанова Н.Ш.

**«Мало иметь хороший ум,
Главное – хорошо его
применять».**




(Р. Декарт).





***Я тетрадь свою открою
И наклонно положу,
Я друзья от вас не скрою,
Ручку я вот так держу,
Сяду прямо не согнусь,
За работу я возьмусь.***








Я Ё Ю И Е Ъ





Ребята, берегите зрение!



- 
- Осень, осенью, деньки,
 - мальчик, окунь, окуньки,
 - колья, стулья и скамья,
 - крылья, братья и семья.
 - Расскажи, зачем и как
 - служит в речи мягкий знак.


Правило работы в группе

*Выслушивать мнение товарищей,
работать сообща,
принимать общее решение,
договариваться.*




«Мягкий знак звук не обозначает»

Д е нь



Д о нь к и



«Мягкий знак – показатель МЯГКОСТИ»



Кон – конь - коньки



[?]



[?]



[?]

Ь **обозначает мягкость
согласных**


угол



уголь

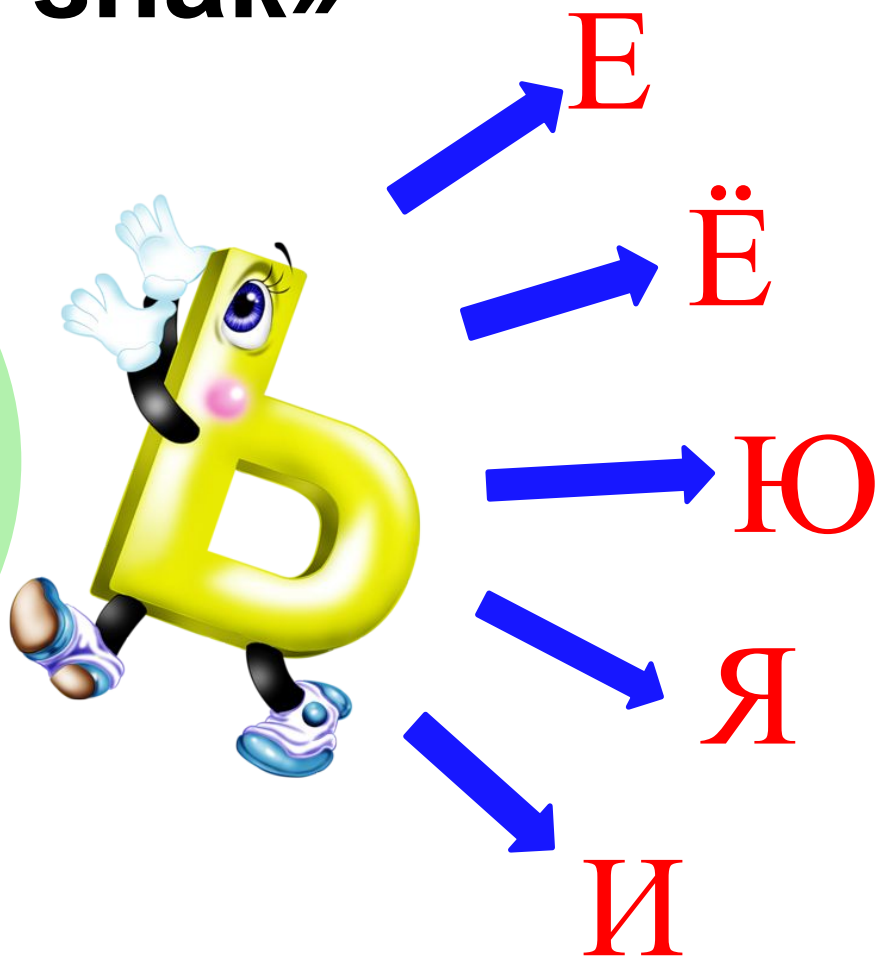


шесть



«Разделительный мягкий знак»

СОГЛАСНЫЙ



Тест.

1. Выбери верное утверждение:

- 1) Мягкий знак обозначает звук.
- 2) Мягкий знак не обозначает звук.

2. Выбери верное утверждение:

- 1) Разделительный Ъ разделяет согласный и гласный.
- 2) Разделительный Ъ разделяет две гласные


3. Выбери верное утверждение:

- 1) Гласные Е, Ё, Ю, И, Я обозначают два звука после Ъ.
- 2) Гласные Е, Ё, Ю, И, Я обозначают один звук после разделительного Ъ

ь – М.

ь – Р.

Не даёт звука



ЧК ЧН НЦ

пишутся без ь

**При переносе ь знак
остается на 1 строке**


яблонька муравьи сосульки листья

зверьки

деньки


перья

вьюга




Оценивание


***Доволен своей работой
на уроке-***



***В работе были
затруднения-***



***Не доволен своей
работой на уроке***







МОЛОДЦЫ!

Спасибо за внимание!