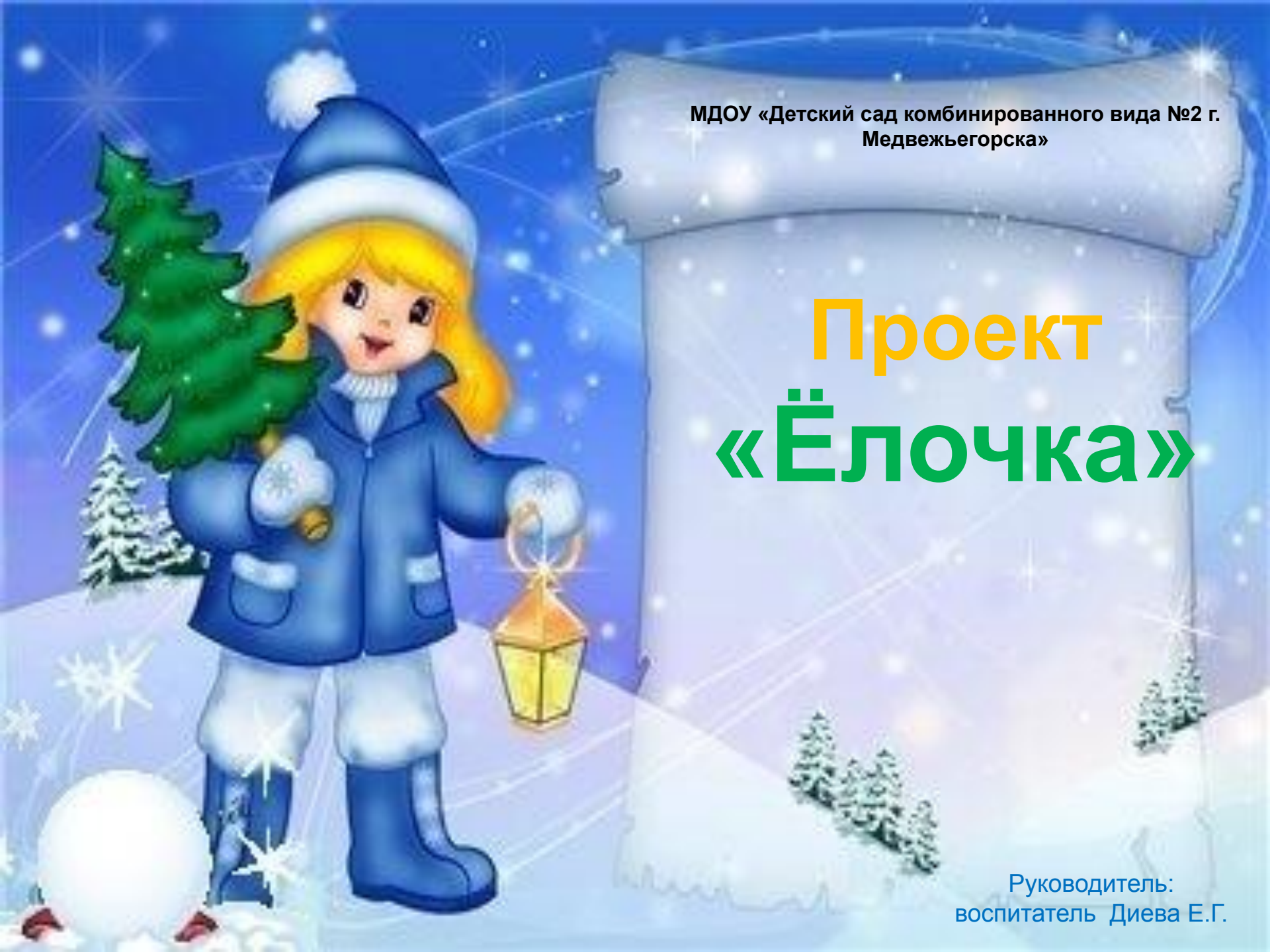


МДОУ «Детский сад комбинированного вида №2 г.
Медвежьегорска»

Проект «Ёлочка»

Руководитель:
воспитатель Диева Е.Г.







Основная идея проекта:

Развитие связной речи у детей дошкольного возраста происходит постепенно вместе с развитием мышления и связано с усложнением детской деятельности и формами общения с окружающими

Возраст от 2 до 4 лет имеет особое значение для речевого развития ребенка. Поэтому необходимо помочь детям в этом возрасте в освоении разговорной речи.

Одним из условий развития речи является организация речевой среды, взаимодействия взрослых между собой, взрослых и детей, детей друг с другом



Проект

- краткосрочный
- ТИП:
практико - ориентированный
- II младшая группа





Цель: повысить и активизировать уровень речевого общения детей при подготовке к новогодним праздникам.

Задачи:

Воспитание умений: понимать обращенную речь с опорой и без опоры на наглядность, вступать в контакт с окружающими. Выразить свои мысли, чувства, впечатления, используя речевые средства





Руководители проекта:

Диева Е.Г. – воспитатель 2 младшей общеразвивающей группы

Власова Т.Н. – воспитатель 2 младшей общеразвивающей группы

Участники проекта:

Дети 2 младшей общеразвивающей группы.

Родители воспитанников.

Нефедкина Г.Е. – муз руководитель

Сильченков С.И. – воспитатель физзо

Продолжительность проекта

С 01.12.2010г. по 30.12.2010г.





I этап

Подготовительный

1. Собеседование со специалистами ДООУ, планирование работы.
2. Индивидуальные беседы с родителями о предстоящей работе по проекту.
3. Изготовление ширмы в родительский уголок «Елочка»
4. Чтение и заучивание стихов о елке.
5. Чтение детям рассказа К. Чуковского «Елка» (беседа по тексту).
6. Разработка сценария праздника «Новый год». (муз.руководитель)
7. Практическая подготовительная работа.





II Этап

Основной

1. Занятие по речевому развитию «В лесу родилась ёлочка»
2. Родительское собрание: «Подготовка к новому году»
3. Праздник: «Новый год»
4. Физкультурное занятие «Игры вокруг елки»
5. Развлечение «Сюрпризы от елочки»
6. Выставка рисунков: «шарики для новогодней елки»
8. Ситуации общения : «Как шишка потеряла семечко», « На кого похожа елка».
9. Досуг «как звери елку наряжали»
10. Оформление ширм для родителей «Новогодняя елка».
11. Дидактические игры по теме «Собери елку», «Сделаем бусы на елочку»
12. Игра «Встреча со снеговиком»
13. Занятие аппликация «Елочка – елка»
14. Чтение К.И.Чуковского «Елка», беседа по тексту.





Занятие « В лесу родилась елочка»





Игра «Встреча со снеговиком»





III Этап Заключительный

Презентация проекта





СПАСИБО

