

Речевой уголок группы «Почемучки»

Воспитатель Макарова Е.В.
МАДОУ №3 г. Тюмень

**Вот такой
уголок с
попугаем
Гошей
появился в
нашей группе
«Почемучки»**



Дидактические игры по развитию речи



Демонстрационный материал по развитию речи



Дидактический материал для составления рассказов по картинкам



В уголке есть картотеки игр по развитию речи детей.



**В уголке есть
логопедические
лото, шнуровки**




**для развития
мелкой моторики,
речевой куб на
произношение
трудных звуков.**

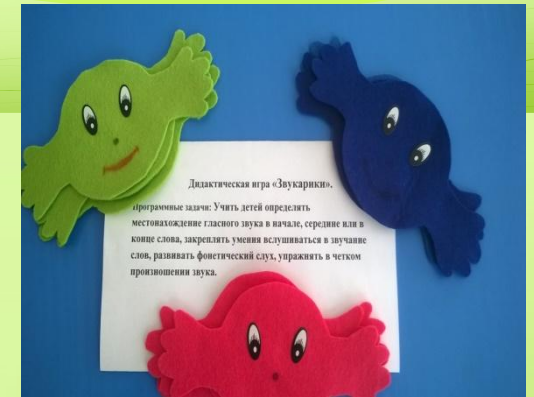
**Детям нравится самим придумывать
сказки с персонажами на магнитах.**



Дидактическая игра «Какой звук?», где дети учатся определять звонкий – глухой согласный звук, твердый – мягкий согласный звук.



Дидактическая игра «Звукоград» и «Звукарики», в которых дети учатся определять местонахождение гласного звука: в начале, в середине или конце слова.



Дидактическая игра «Звукоград»




Дидактическая игра «Звукарики»



**Произношение трудных звуков
превращается в увлекательную игру с
помощью речевого куба.**



**С помощью мнемотаблицы
скороговорка запоминается намного
легче.**



Вот такой интересный пальчиковый театр появился у нас при помощи родителей.

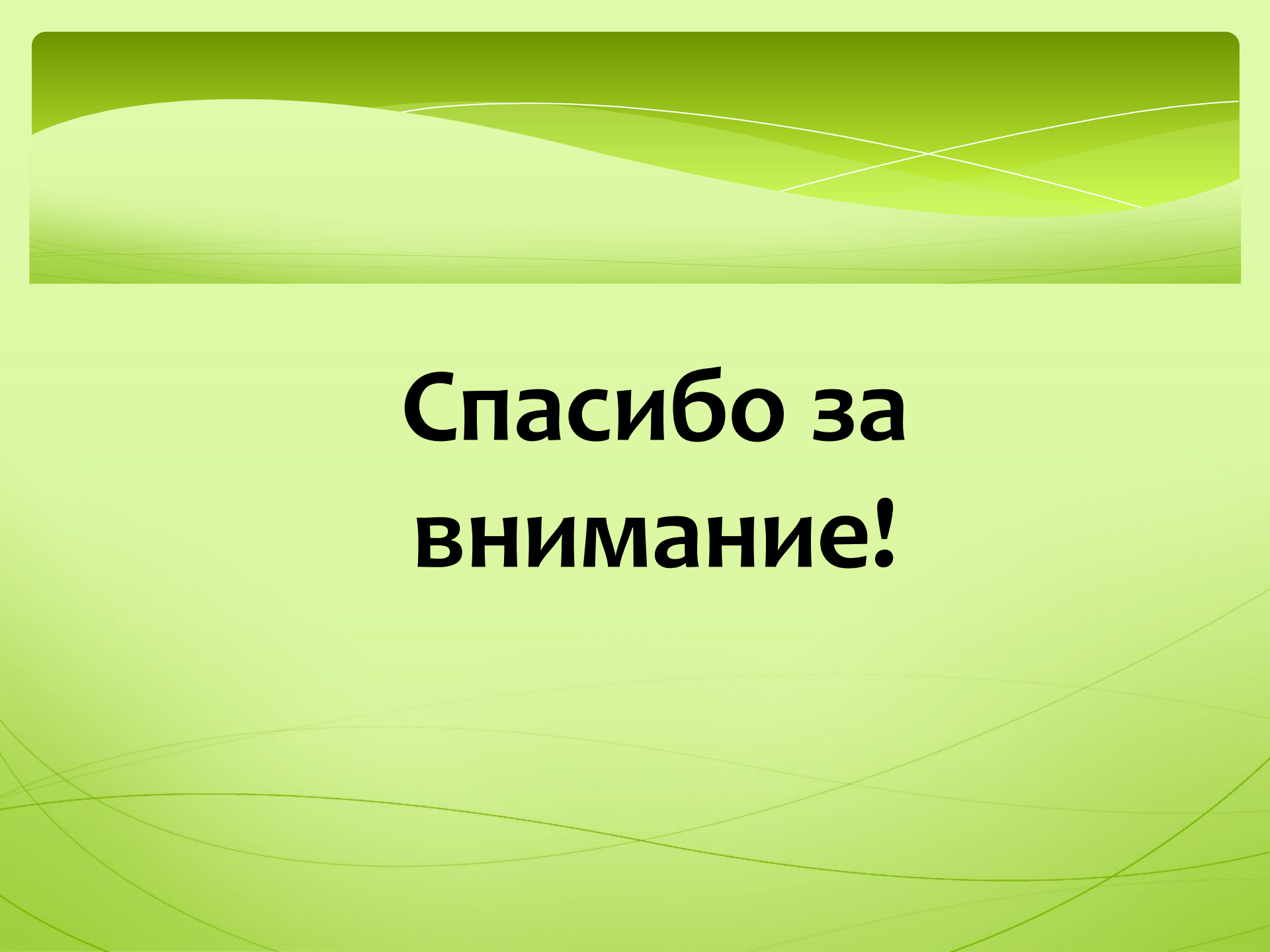


Рисование по клеточкам – очень увлекательное занятие.



Игры на развитие дыхания очень нравятся детям.





**Спасибо за
внимание!**