

ТВОРЧЕСКИЙ ПРОЕКТ ПО ТЕХНОЛОГИИ

ТОРТ «ТОЧНЫЙ УДАР»


Учащаяся 11 класса
МОУ СОШ № 2
г. Буденновск
ЖУКОВА ВИКТОРИЯ

Руководитель проекта
преподаватель МОУ ЦО «Прогресс»
КАЛЬЧЕНКО А.И.



ЦЕЛИ ПРОЕКТА

- ОЦЕНИТЬ СВОИ ВОЗМОЖНОСТИ В ОБЛАСТИ ПРОЕКТНОЙ ДЕЯТЕЛЬНОСТИ
- РАЗРАБОТАТЬ И ВЫПОЛНИТЬ ПЛАН
- ПО ПЛАНУ ПРИГОТОВИТЬ ИЗДЕЛИЕ
- ОЦЕНИТЬ ПРОДЕЛАННУЮ РАБОТУ
- ЗАЩИТИТЬ ПРОЕКТ



ВЫБОР ТЕМЫ

Я люблю спорт, занимаюсь в спортивной школе. Мой тренер-Александр Васильевич Ивакин, скоро у него день рождения. Я решила, что подарок наставнику должен быть выполнен своими руками. Считаю, что эта задача мне по плечу, тем более, что я учусь в МОУ ЦО «Прогресс» по профессии повар

Варианты изделий



Варианты изделий



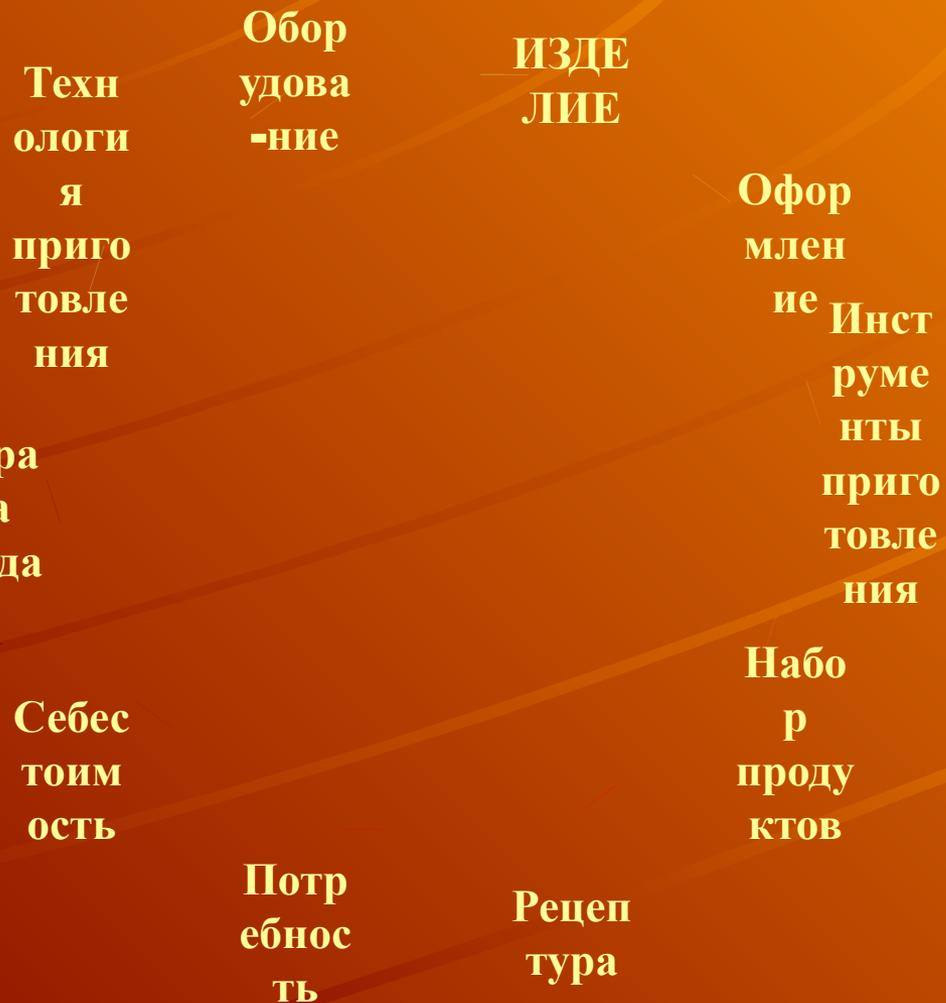
Варианты изделий



Лучший вариант - бисквитный торт



Схема проекта



Набор продуктов

Набор продуктов.

Мука.

Сахар.

Соль.

Разрыхлители.

Приности.

Яйца.

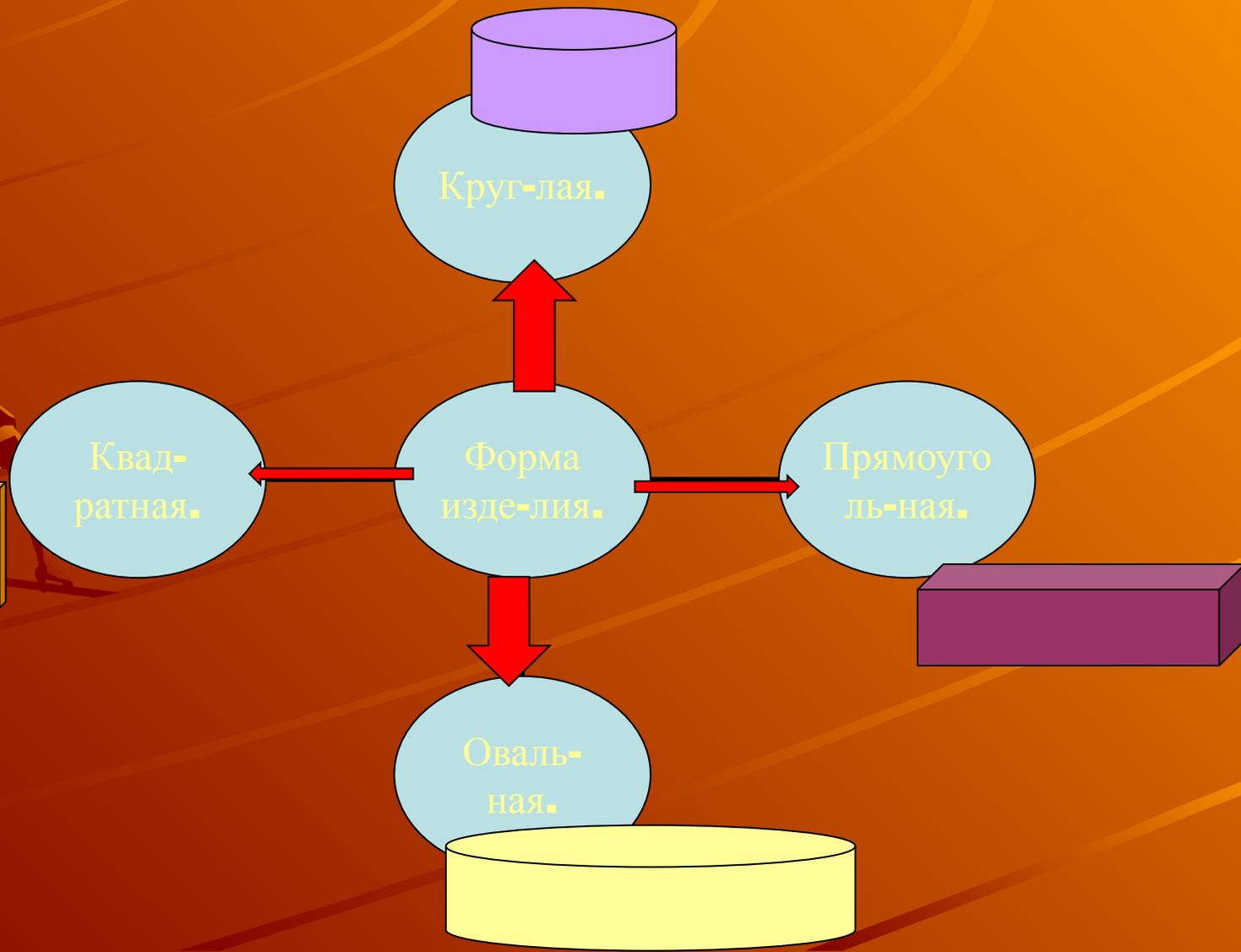
Сливочное масло.



Выбор теста



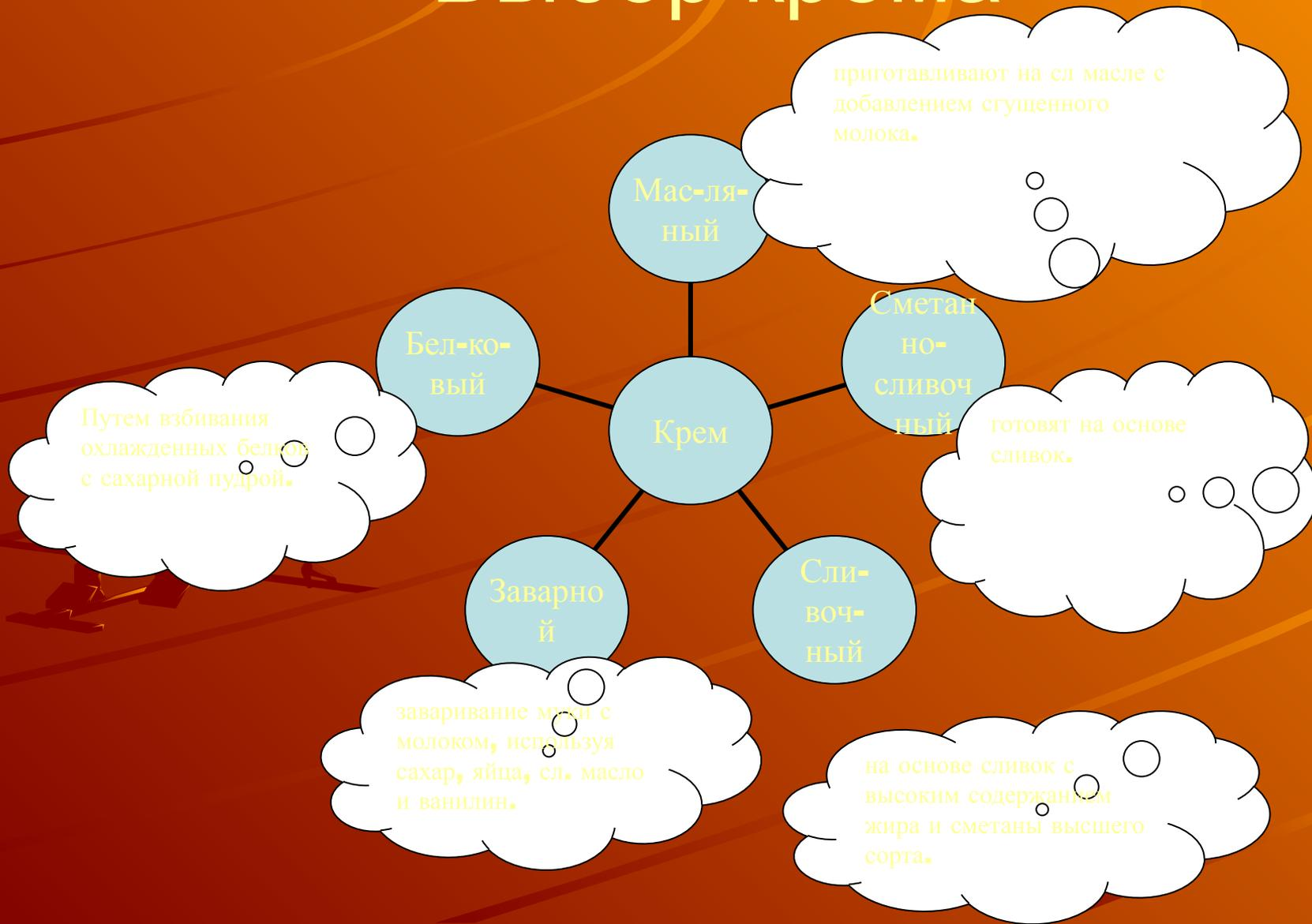
Выбор формы изделия



Выбор инструментов и приспособлений



Выбор крема



Норма продуктов:

Для теста:

- Сахар- 200г
- яйца - 8 шт.
- мука –450г

Для крема:

- Сливочное масло – 200г.
- сахар – 200г.
- яйца – 2 шт.
- мука – 50г

Технология приготовления

РЕКЛАМА

Футбольный матч изобразив,
В кондитерской органике
«Жемчужина» - «Локомотив»
В движенье и динамике.
С задачей справилась – УРА!
Наставник очень рад.
Футболу слава и хвала,
Победный наш парад!