

ПРЕЗЕНТАЦИЯ "ВАЛЯНИЕ БУС»

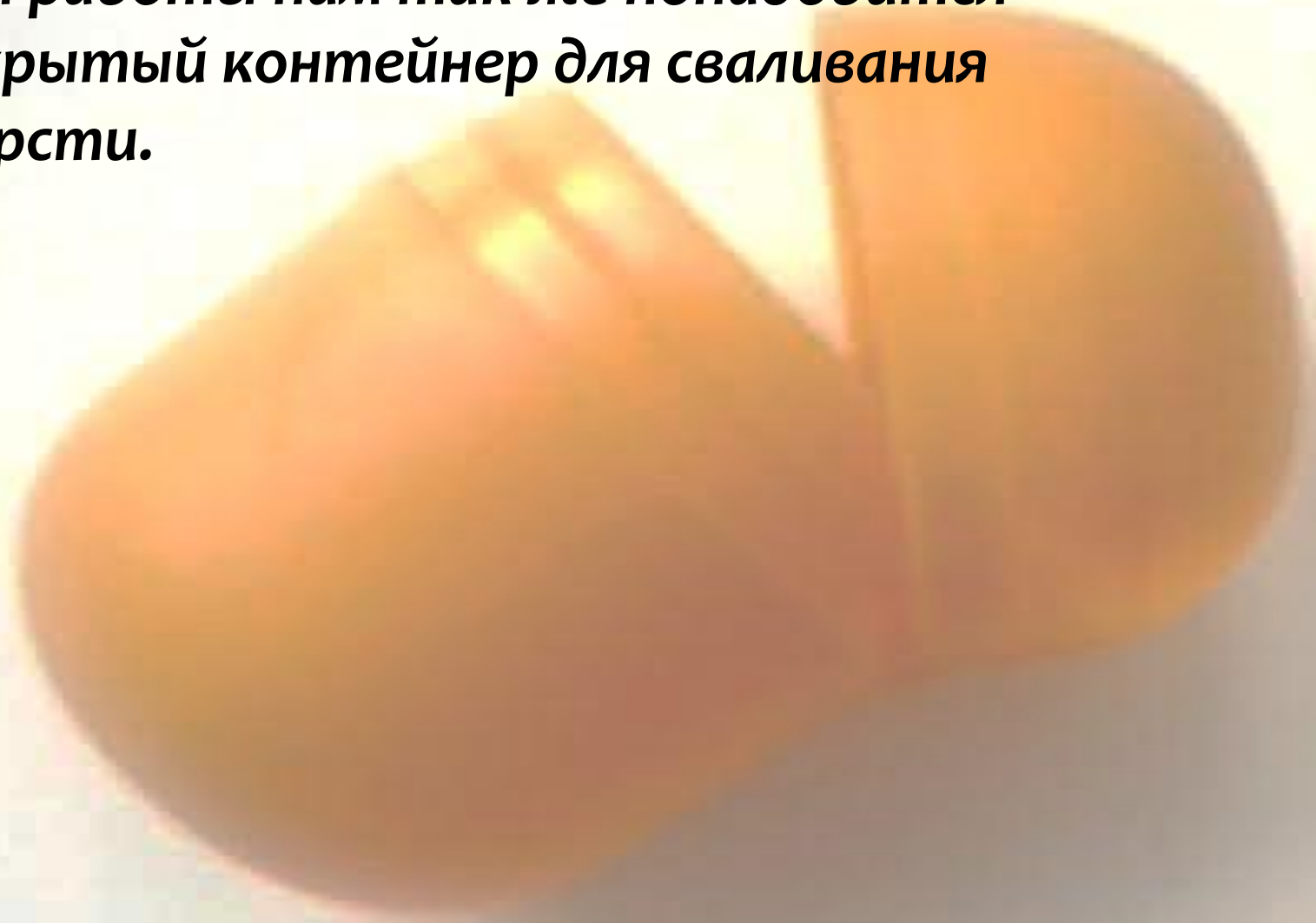
**Работа учащихся ДОШ № 56
Руководитель Фокина Е.М.**



**Берем шерсть двух
цветов.**



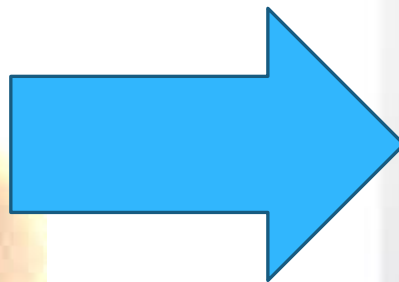

Для работы нам так же понадобится закрытый контейнер для сваливания шерсти.



Перед изготовлением бусин, шарики шерсти предварительно смачиваем в мыльном растворе.




**Помещенную в контейнер шерсть отправляем
в стиральную машину,
работа которой послужит для образования
самых шариков (бусин).**



Вот такая бусина должна получиться.





Собираем несколько таких шерстяных бусин и нанизываем на нить.
Для дополнительного декора используем деревянные бусинки.

Вот такие бусы у нас получились.

