







Охрана труда на уроках технологии





Инструкция по технике безопасности в кабинете трудового обучения.

- **Входить в кабинет только с разрешения учителя.**
 - **Перед началом работы одеть спецодежду.**
 - **Каждый учащийся должен работать только за своим рабочим местом, менять рабочее место можно только с разрешения учителя.**
- 

- 
- Начинать работу можно только с разрешения учителя.
 - Нельзя отвлекать работающих одноклассников.
 - После окончания работы необходимо сложить все инструменты в отведенное для этого место и убрать свое рабочее место.
- 

- При получении травмы учащийся должен немедленно обратиться к учителю




Инструкция по технике безопасности при ручных работах с текстильными материалами

- Храните иголки и булавки в определенном месте (подушечке, специальной коробке и пр.), не оставляйте их на рабочем месте.
- Не пользуйтесь при работе ржавыми иголками и булавками, ни в коем случае не берите иголки и булавки в рот.



- Шейте только с наперстком.
- Выкройки к ткани прикрепляйте острыми концами булавок в направлении от себя.
- Не наклоняйтесь близко к движущимся частям швейной машины.

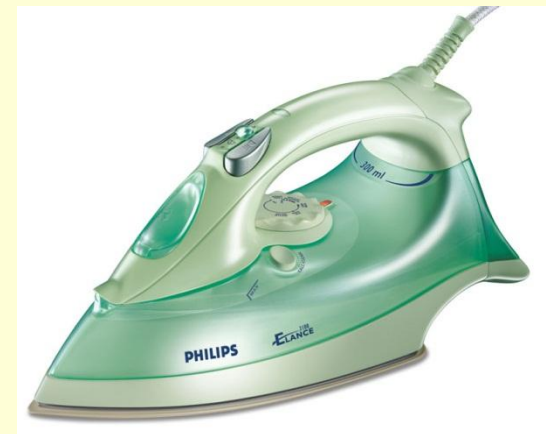




- Не держите пальцы рук около лапки швейной машины во избежание прокола их иглой.
- Перед стачиванием изделия на швейной машине убедитесь в отсутствии булавок или иголок на линии шва.
- Не откусывайте нитки зубами, а отрезайте их ножницами.



Инструкция по технике безопасности при работе с электрическим утюгом



- Не оставляйте включенный утюг в сеть без присмотра.
- Включайте и выключайте утюг сухими руками.
- Ставьте утюг на термоизоляционную подставку.




- 
- Следите за нормальной работой утюга, о всех неисправностях сообщайте учителю.
 - Следите за тем, чтобы подошва утюга не касалась шнура.
 - Отключайте утюг только за вилку.
- 

Инструкция по технике безопасности при работе на швейной машине



- 
- **Убрать волосы под косынку.**
 - **Перед работой убрать с платформы машины посторонние предметы, закрепить иглу и лапку.**
 - **Прежде чем стачивать изделие, проверить, не осталась ли в нем булавка или иголка.**
- 

- Во время работы не наклоняться близко к движущемуся стержню иглы.
- Не держать пальцы рук вблизи лапки и движущейся иглы, прошивать утолщенные места на пониженных оборотах.



- Не подходить к ученицам, работающим на машинах, не отвлекать их от работы.
- При работе на ручной машине ручку махового колеса крутит только сам работающий.

