




6. 12. 2013

Сабақтың тақырыбы:

**Қолмен тігу операциялары.
Нарықтық тепе-теңдік.**



Сабақтың мақсаты:

- **Білімділік мақсаты** – Оқушыларды ұлттық қолөнерге қызықтыру,
 - Тігіс түрлері туралы түсінік беру,
 - Қол жұмыстарына деген көзқарастарын арттыру,
 - Білімдерін сарамандық жүзінде жасай білуге дайындау.
- **Дамытушылық мақсаты** – мақсатқа өз бетінше жету үшін оқушыға мүмкіндік беру.
- Оқушылардың ойлау қабілетін жетілдіруде әдістемелік әдістерді басшылыққа алып, теориялық білімінің жемісін өздеріне бағалату:
- **Тәрбиелік мақсаты** – оқушының өз бетінше жұмыс еріктілігін, өз күшіне сенімділігін қалыптастыру. Еңбек мәдениеті мен еңбекті ұқыпты, дұрыс ұйымдастыру дағдысын қалыптастыру. Тігіс түрлерін тігуге жаттықтырып, өмірде қолдана білуге баулу.

Қауіпсіздік ережелері!

*Жұмыс орнымызда қалай дұрыс отыруымыз
керек?*

Қауіпсіздік ережелерін еске түсірейік:

Тап-тап, тап жорға,

Табаны жоқ боз жорға ,

Желіп кетсе жеткізбес,

Жерге түссе таптырмас.

Ол не?



Қауіпсіздік ережелері!

*Екі пышақ бірлесіп, кесіп пішіп береді
Екеуі бірге жүрмесе, жоқ қой бізге керегі.*

Ол не?

Тұмсығы мықты,

Қырмен ойды тегістеп шықты. Ол не?



Үй тапсырмасына қайталау:

**“Мен білемін”
стратегиясы**

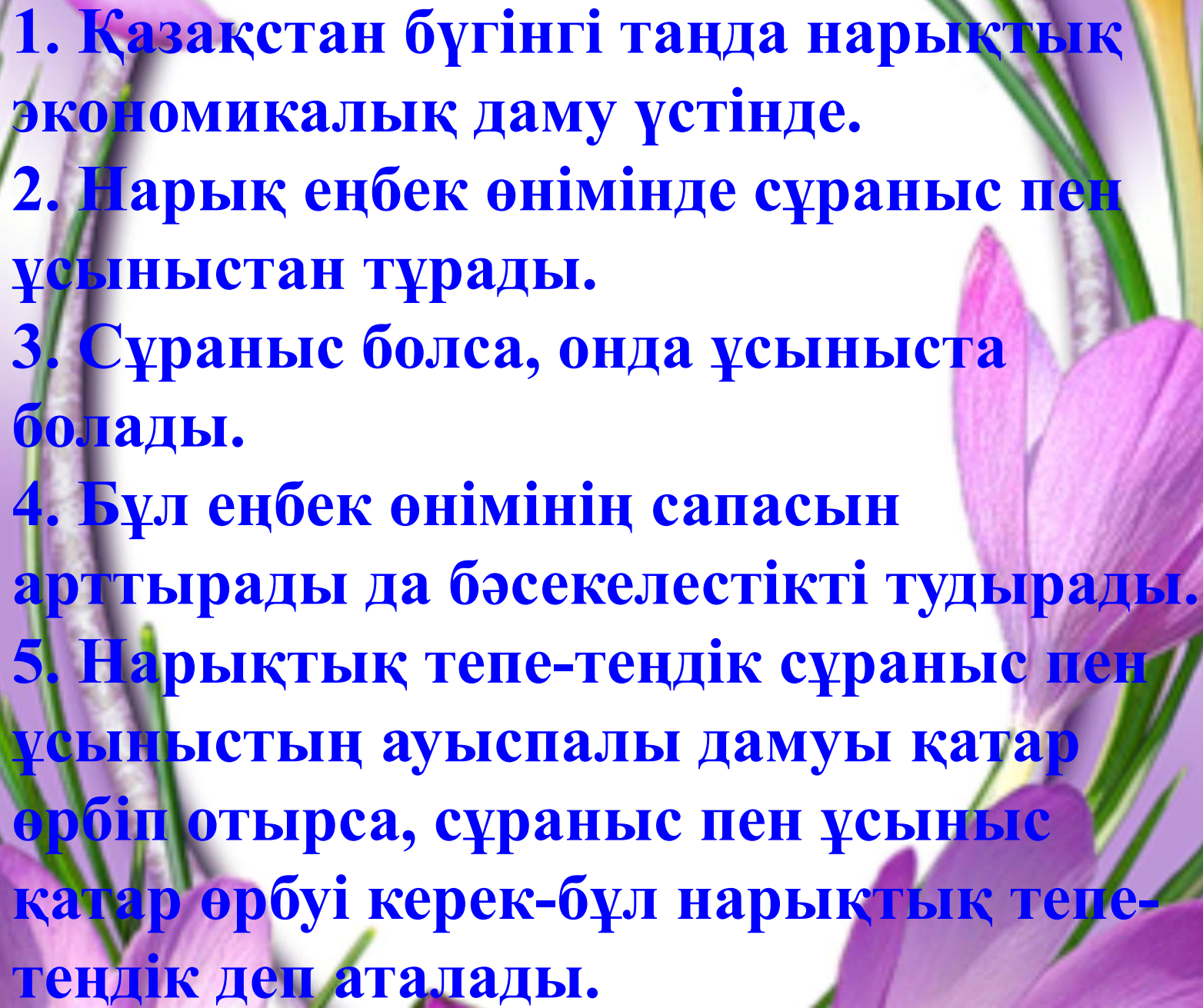
Жаңа сабақтан түсініп, үйренеміз

Нарықтық тепе-теңдіктегі еңбек өнімінің орны.

Қолмен тігу кезінде әрбір операцияның міндетін түсінеміз.

Мына операцияларды бүгінгі сабағымызда меңгереміз.

1. Бөлік кесіктерін торлау.
2. Ілмек тілігін торлау.
3. Бекіту.

- 
- 1. Қазақстан бүгінгі таңда нарықтық экономикалық даму үстінде.**
 - 2. Нарық еңбек өнімінде сұраныс пен ұсыныстан тұрады.**
 - 3. Сұраныс болса, онда ұсыныста болады.**
 - 4. Бұл еңбек өнімінің сапасын арттырады да бәсекелестікті тудырады.**
 - 5. Нарықтық тепе-теңдік сұраныс пен ұсыныстың ауыспалы дамуы қатар өрбіп отырса, сұраныс пен ұсыныс қатар өрбуі керек-бұл нарықтық тепе-теңдік деп аталады.**

Қол тігіс операцияларының терминдері

- **Көктеу**

Екі немесе бірнеше өзара шамалас бөліктерді және бір бөліктің екі кесігін бір-бірімен уақытша тігіспен тігу.

- **Бастыра тепшу**

Бір бөлік екіншісінің бетіне қондырылып, оларды уақытша тігіспен біріктіру.

- **Жөрмеу**

Бұйымның немесе бөліктің бүлінген жиегін тігіспен бекіту

Қол тігіс операцияларының терминдері

- **Бекіту**

Бір бөлікті екінші тігіспен тұрақты тігіспен біріктіру.

- **Торлау**

Бөлшек кесігін сетінеуден сақтау үшін бекіту.

- **Көктеу**

Бөліктің көмкерілген шеттерінің формасын сақтау үшін уақытша бекіту

- **Тепшу**

Ұсақ бөліктерді кесек бөліктермен көктеу тігісі арқылы уақытша біріктіру.



**Қол еңбегі өніміне саяхат
жасайық.**





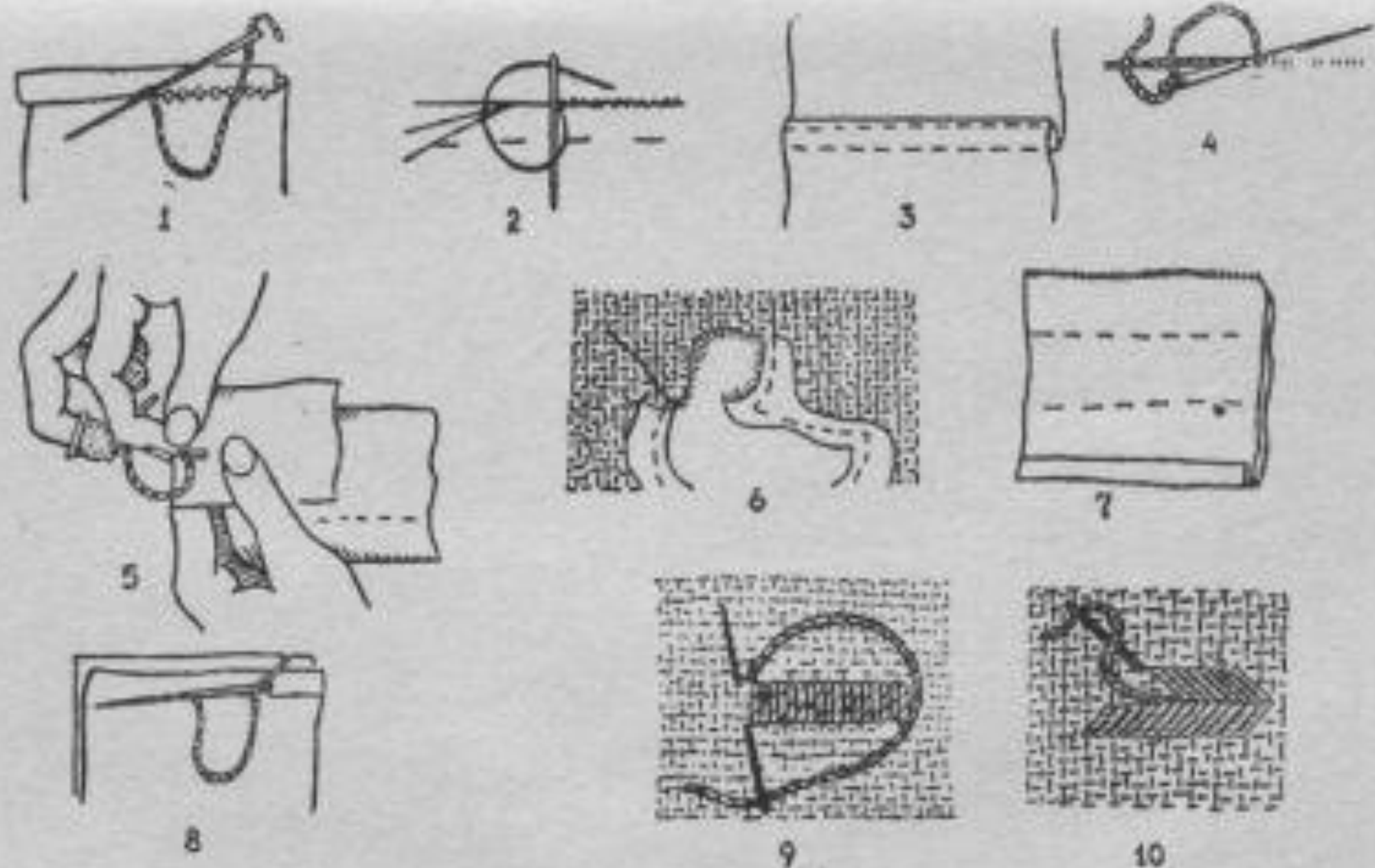




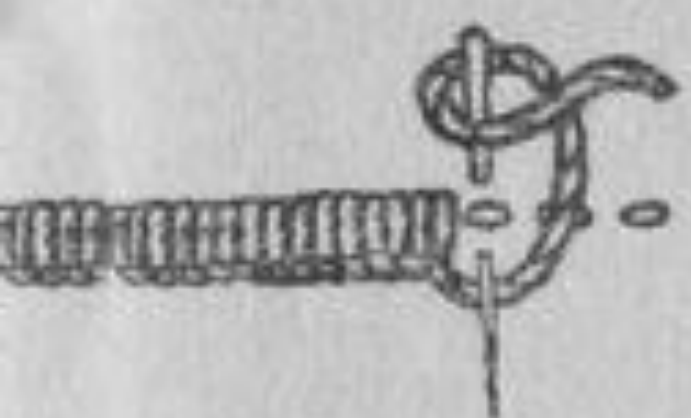


13.03.2012, 17:42:07





Қол тігістері: 1-жөрмеу, 2-саба тігіс, 3-бүгіс, 4-қаю, 5-тепшеу, 6-жамап тігу, 7-қабу, 8-көктеу, 9-қабырға тігіс, 10-таңдай тігіс



Қиғаш торлау



Назарларыңызға рахмет!



Үйренгенің өзіңе құт,
Істегенің еліңе құт.