

Мастер-класс по технологии.  
Аппликация из бумаги в технике  
«Квиллинг»  
«Бумажные фантазии».

**Тема урока:** Аппликация из бумаги в технике «Квиллинг»  
«Бумажные фантазии».

**Цели:** создать условия для знакомства детей с новой техникой выполнения аппликации из бумаги;  
научить детей основным приемам выполнения в технике «Квиллинг»;

**Материалы:** картон для создания основного фона картины;  
двусторонняя цветная бумага.

**Оборудование:** ножницы(удобнее маленькие),  
приспособление для закручивания бумажных лент(стержень,зубочистки),  
белый клей ПВА.

# Раздели на группы:




# КВИЛЛИНГ- бумагокручение, бумажная филигрань.




«quilling» - «quill» - «птичье  
перо»



# Инструменты:



# Материалы:



«Красота вокруг нас!»













© Страна Ма





# Основные детали работы:



# Итак, начнем! Следи внимательно!







<http://increations.blogspot.com>



<http://increations.blogspot.com>



<http://increations.blogspot.com>



<http://increations.blogspot.com>






<http://increations.blogspot.com>



<http://increations.blogspot.com>

# Самостоятельная работа



# Впереди много интересного!





Kaori

(C) CHATON



Спасибо!



До новых встреч!