



# Букет для мамы







Нарисовать красивый букет непросто.  
Гораздо легче сделать его из  
разноцветной

бумаги способом





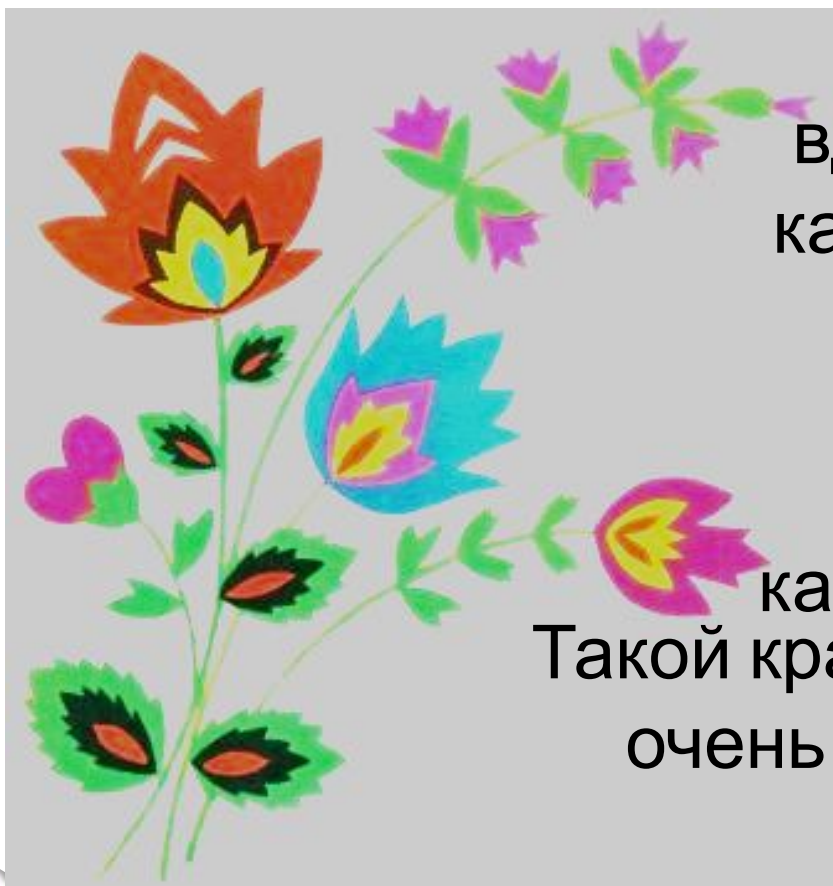




Если вырезать  
цветы  
разного размера,  
а клеем смазать  
лишь серединки  
и наклеивать  
меньший  
на больший,  
то цветы  
получатся


махровыми





Если из сложенной вдвое бумаги вырезать какую-нибудь фигуру, то обе половинки будут совершенно одинаковыми, как отражение в зеркале. Такой красивый букет сделать очень просто. Стебельки можно подрисовать фломастерами.





Для аппликации  
можно  
использовать  
бумагу с печатным  
рисунком, даже с  
буквами.  
Годятся различные  
обёртки  
и упаковки,  
старые журналы,  
плакаты и многое  
др.

