

ТВОРЧЕСКИЙ ПРОЕКТ ШИРМА

*Выполнили учащиеся 7-а класса
МБОУ СОШ №19:
Вересова Ксения, Вещина Елизавета,
Кулавина Ирина, Хахова Мария
Руководитель проекта: Малышева М.Г.*



Цели и задачи проекта

- Оценить свои возможности в области проектной деятельности
- Разработать и выполнить проект
 - Подобрать и изучить материал по данной теме
 - Закрепить умение делать цветы из шелковых лент
 - Раскрыть свои творческие способности
 - Закрепить умение оформлять творческий проект
 - Совершенствовать навык работы с компьютером
 - Учиться работать в команде, планировать свои действия



Обоснование темы проекта



ШИРМА в переводе с немецкого означает «защита».

Защититься от посторонних глаз – вот что нам действительно нужно во время примерки.

В кабинете технологии так не хватает укромного уголка для переодевания.

Ширма не только создала бы такой уголок, но и послужила бы украшением кабинета.

ЕЩЕ СОВСЕМ НЕДАВНО НЕНУЖНАЯ ЧАСТЬ ИНТЕРЬЕРА С НОВА В МОДЕ



**ШИРМА - элемент интерьера, небольшая
портативная перегородка, отделяющая часть
комнаты**




В Китае считалось, что злые духи могут двигаться только по прямой, и таким образом им преграждался путь.




В Японии ширма была популярной
поверхностью для рисования



**В Европе ширма была развлечением для гостей,
рассматривавших мелкие детали**



 [Увеличить](#)

Ширмой можно отгородиться от света



Ширмой можно скрывать не самые удачные
места
в помещении и объединять предметы мебели в
интерьере



Ширма способна создавать атмосферу уединения и релаксации



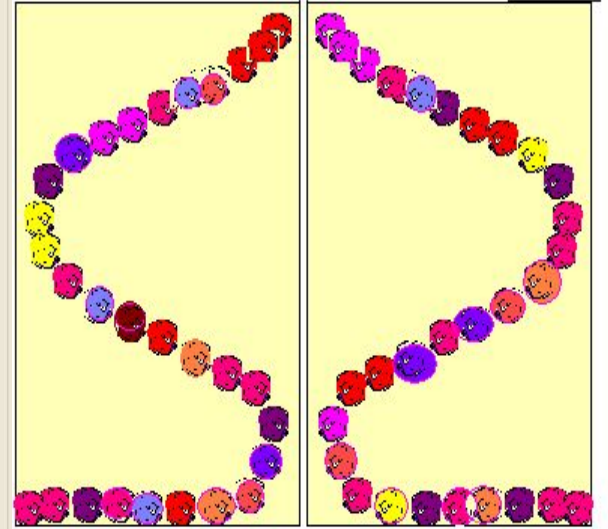
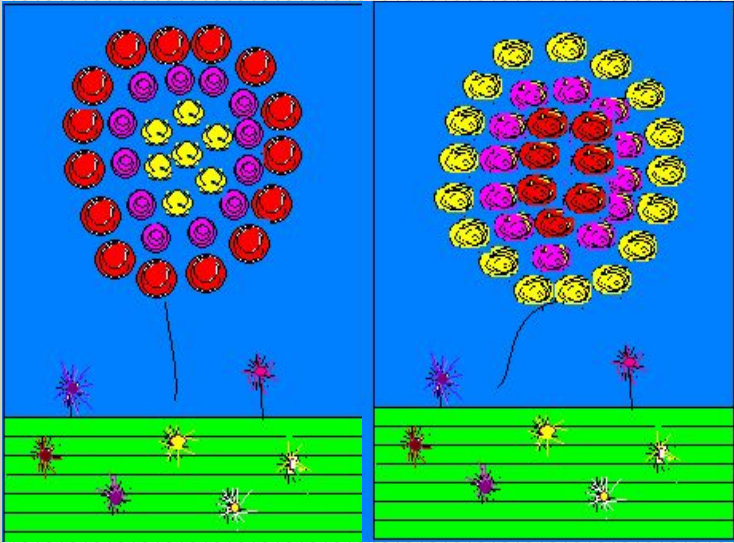
ПРЕКРАСНЫЕ АТЛАСНЫЕ ЦВЕТЫ ПРИДАДУТ НЕПОВТОРИМОСТЬ И ОРИГИНАЛЬНОСТЬ НАШЕЙ ШИРМЕ



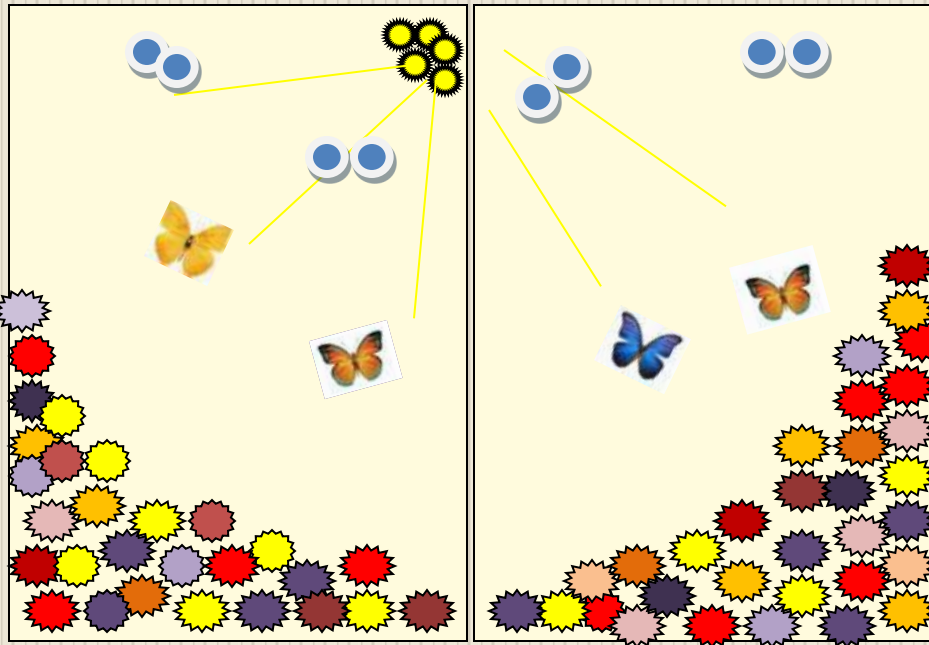
1

Разработка эскизов и выбор модели

2



3




Цветочная поляна

Материалы и инструменты



44 MAKA





24 ПИОНА



8 МАРГАРИТ ОК





3
РОЗЫ





4 бабочки



РАСЧЕТ ЗАТРАТ НА МАТЕРИАЛЫ

Используемый материал	Цена, руб.	Расход материала	Затраты, руб.
Ленты атласные шириной 5 см	6 (за метр)	49 м	294
Ленты атласные шириной 10 мм	1,50 (за метр)	1 м	1,50
Ленты из органзы	8 (за метр)	1,6 м	12,8
Клей	32рубля	1 туб.	32руб.
Итого:			340,3

- **Расходы на оплату труда (C_2)**
- В основу расчетов мы взяли заработную плату швеи.
- В месяц (за 24 рабочих дня) она зарабатывает 10000 рублей.
- Значит в день, заработная плата составляет:
- $10000 : 24 = 417$ (руб.)
- Тогда стоимость работы за 1 час (при 8-ми часовом рабочем дне) составит: $417 : 8 = 52$ (руб.)
- Итак, на выполнение работы мы потратили 20 часов.
- Следовательно, расходы на оплату труда за 20 часов работы составят:
 $52 \times 20 = 1040$ (руб.)

Таким образом, себестоимость работы равна:

$$C_{\text{общ}} = 340,3 + 1040 = 1380,3 \text{ (руб.)}$$





bali-moscow.ru

Ширма авторской
работы стоит от 10000
до
48000 рублей



Наше эксклюзивное изделие получилось во
много раз дешевле,
но не менее красиво!
И особенно приятно видеть и осознавать,
что класс украшен твоей работой!

