

Волшебное руководелие



Моё хобби

Плаксына Юлия
МОУ СОШ № 3
Красноярск

900igr.net

О себе

- Обожаю проводить время с друзьями. Очень люблю бывать на природе и ухаживать за животными. Моя любовь к животным отражается и на моем хобби-творчестве

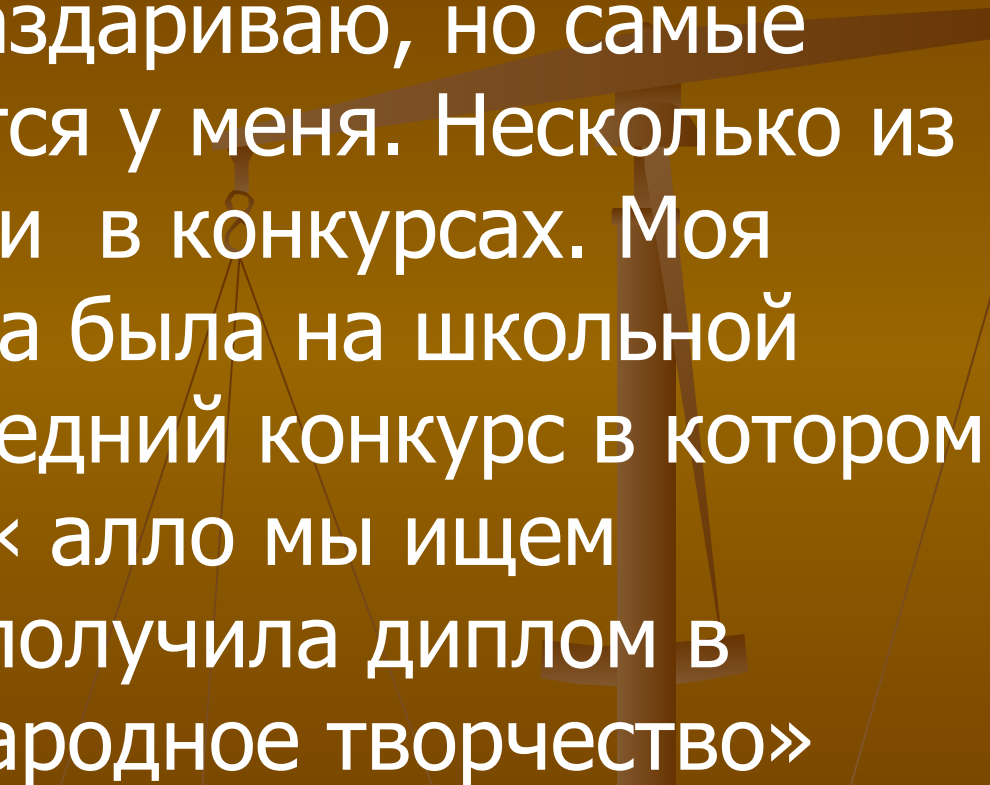


Моё хобби

- Моё хобби- это рукоделие. Я очень люблю вышивать крестом и вязать крючком. Любовь к рукоделию мне привила моя любимая бабушка. Я сделала свою первую работу в 10 лет. Конечно вышивка и вязание требуют определенных качеств: терпения, внимания как любое другое дело. Мне моё хобби поднимает настроение

Моё хобби

Свои работы я раздариваю, но самые дорогие остаются у меня. Несколько из них участвовали в конкурсах. Моя первая вышивка была на школьной выставке. Последний конкурс в котором я участвовала « алло мы ищем таланты», где получила диплом в номинации « народное творчество»



Первая работа




Волшебный крючок



Волшебный крючок



Любимые работы



Мастер класс


- Для вышивки потребуется :
- Канва, пяльцы, нити игла.
- Выбираем рисунок
- К рисунку прилагается схема
- Подбираем цвет ниток

Рисунок для вышивки



Мастер класс

- Цветная схема



- Каждая клетка на схеме – крестик
- По схеме считают количество крестиков которое нужно сделать (необходимого цвета)

Мастер класс

- Запомните! Чтобы сделать крестик
нужно сделать стежки в одну сторону,
а затем в другую.

