



С наступающим Новым годом!

ИСТОРИЯ НОВОГОДНИХ ИГРУШЕК



КАК ВОЗНИКЛИ ЁЛОЧНЫЕ ИГРУШКИ



В ДАЛЁКОМ
ПРОШЛОМ ВСЕ
ЁЛОЧНЫЕ
УКРАШЕНИЯ БЫЛИ
СЪЕДОБНЫМИ –
ВАФЕЛЬНЫЕ И
САХАРНЫЕ ФИГУРКИ,
ОРЕХИ, ФРУКТЫ И
ОВОЩИ, СЛАДОСТИ.



ИГРУШКИ ТАК ЖЕ
ДЕЛАЛИ ИЗ
ТРЯПОК,
СОЛОМЫ И
ЦВЕТНЫХ
ЛЕНТОЧЕК.





В 18 ВЕКЕ ПОЯВИЛИСЬ
КРАСОЧНЫЕ БУМАЖНЫЕ ЦВЕТЫ,
АНГЕЛЫ. ЗОЛОТИЛИ ОРЕХИ И
ШИШКИ, РАСТИСЫВАЛИ
ЯИЧНУЮ СКОРЛУПТУ, ПЛЕЛИ
ЦЕПЧОККИ.

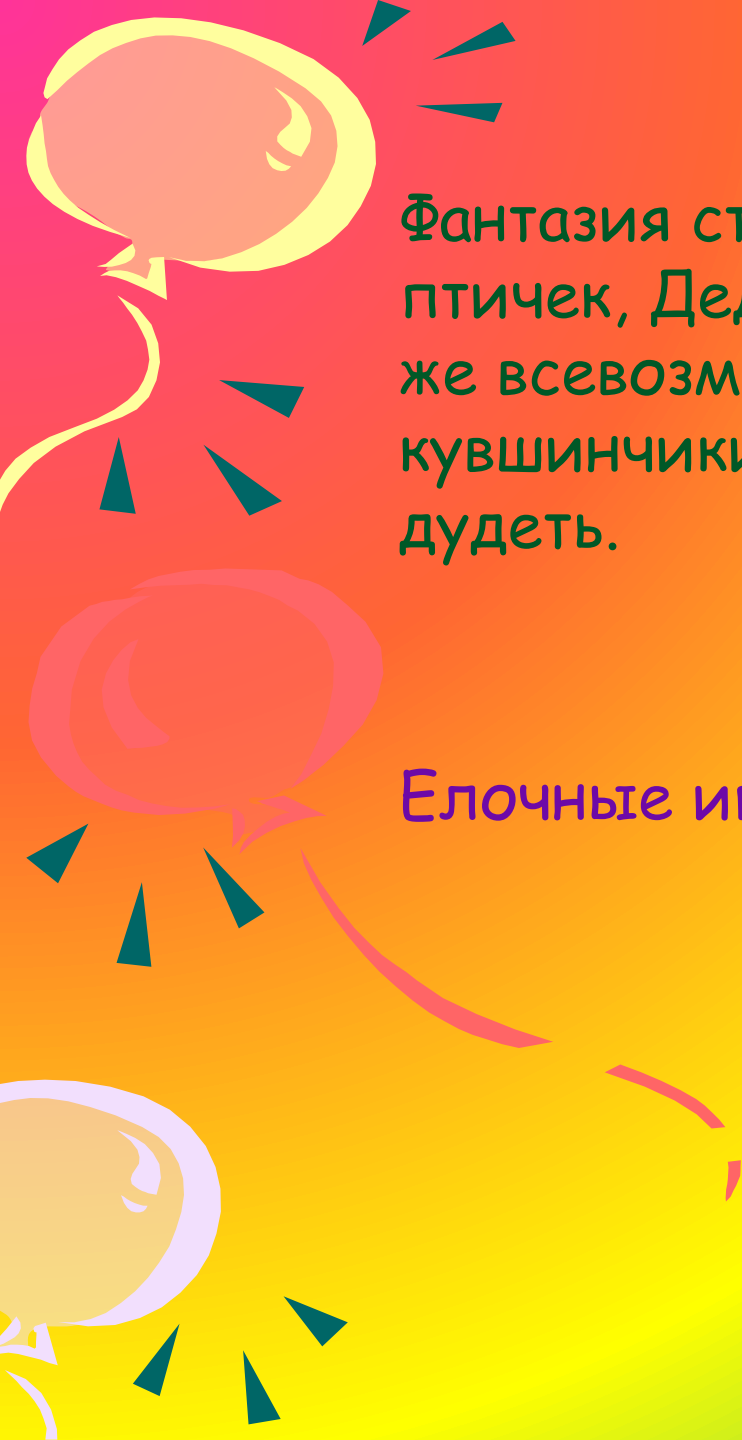
В НАЧАЛЕ XX ВЕКА ЕЛКИ
УКРАШАЛИСЬ ВАТНЫМИ
ИГРУШКАМИ, БУМАЖНЫМИ
ГИРЛЯНДАМИ.



К середине XX века ассортимент елочных игрушек стал очень богатым, хотя делали их из менее эффективных материалов, чем сегодня. Зато в них было вложено много фантазии. Из посеребренного картона штамповали разнообразных птичек и зверей.

ВО ВТОРОЙ ПОЛОВИНЕ 20 ВЕКА В РОССИИ БЫЛИ СДЕЛАНЫ ПЕРВЫЕ ЕЛОЧНЫЕ ШАРЫ ИЗ ПРОЗРАЧНОГО ИЛИ ЦВЕТНОГО СТЕКЛА. ДЛЯ РОСТИСИ ЕЛОЧНЫХ ИГРУШЕК ИСПОЛЬЗОВАЛАСЬ СЕРЕБРЯННАЯ И ЗОЛОТАЯ ПЫЛЬ. КАЖДАЯ ИГРУШКА ПРОИЗВОДИЛАСЬ ВРУЧНУЮ.





Фантазия стеклодувов не знала предела: они делали птичек, Дедов Морозов, виноградные гроздья, а также всевозможные штучки- кому что в голову придет: кувшинчики, дудочки, в которых можно даже было дудеть.

Елочные игрушки менялись в зависимости от моды.


В виде овощей и фруктов.
В виде Деда Мороза и снегурочки



Выпускали игрушки с изображением техники.
В виде космических спутников и космонавтов




Маленькой елочке
Холодно зимой.
Из лесу елочку
Взяли мы домой.



Тема урока:

Ажурная елочка





Цель: Изготовление новогодней ёлочки

Вырабатывать умения работать с бумагой.

Развивать фантазию, эстетический вкус



План работы

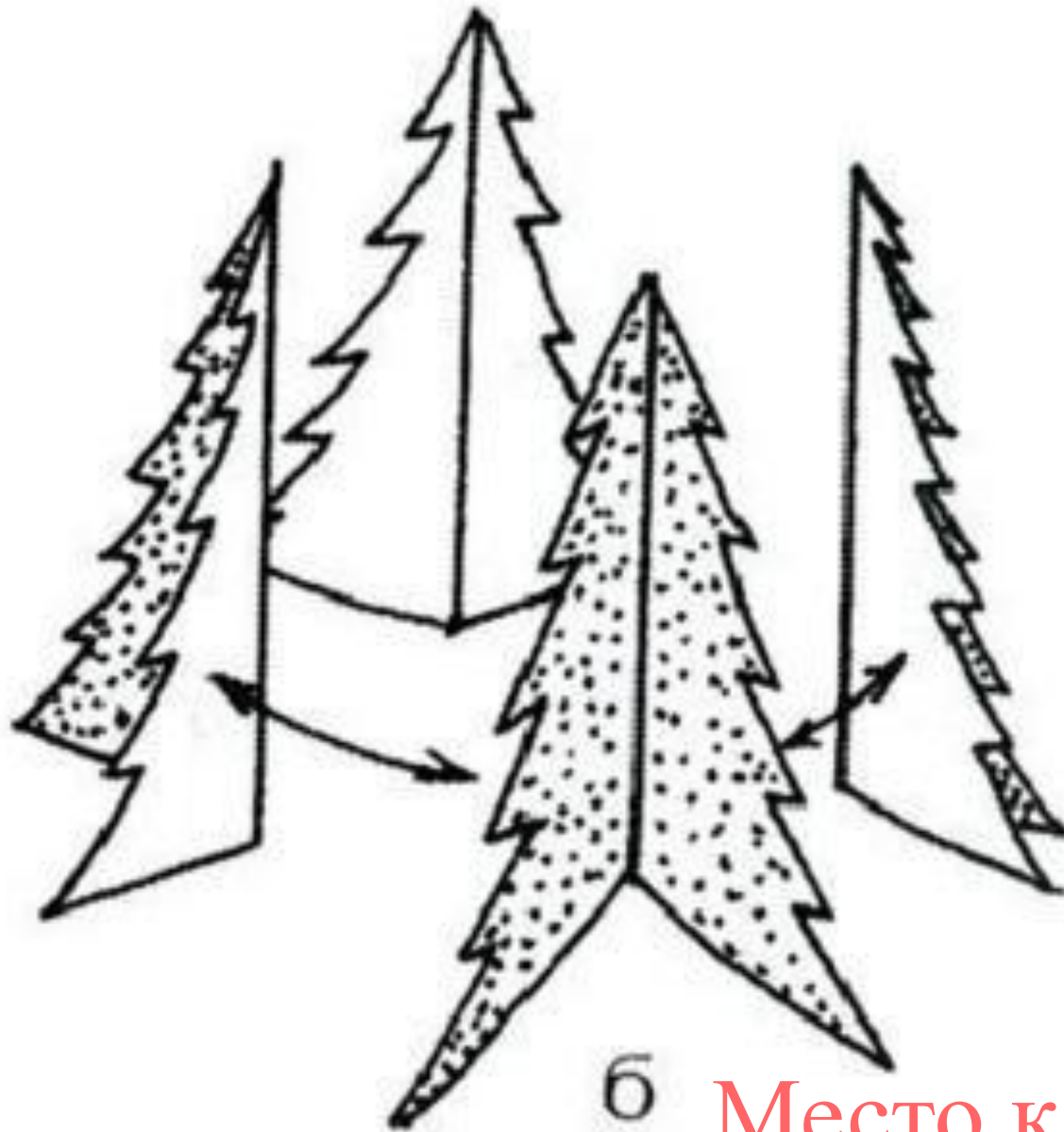







a)

4 детали



б

Место клейки





Конец урока

