


Материалы

бумага




картон



шаблон



клей



ножницы



карандаш

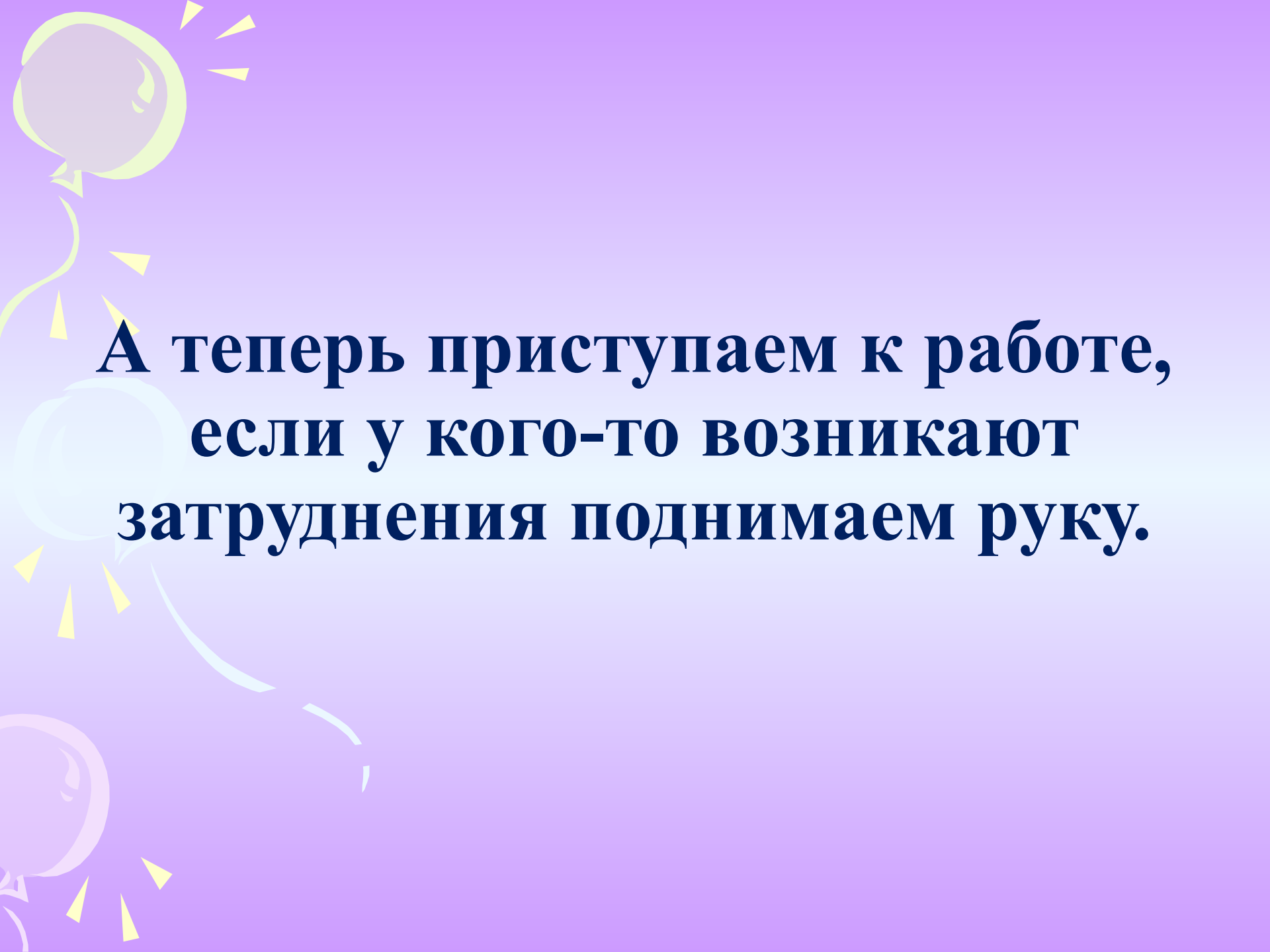


Правила безопасной работы с ножницами:

1. Соблюдай порядок на своем рабочем месте.
2. Работай ножницами только на своем рабочем месте.
3. Ножницы клади кольцами к себе.
4. Подавай ножницы кольцами вперед.
5. Не оставляй ножницы открытыми.
6. Не играй с ножницами, не подноси ножницы к лицу.
7. Используй ножницы по назначению.

Техника безопасности при работе с клеем

1. С клеем обращайтесь осторожно. Клей ядовит!
2. Нельзя, чтобы клей попадал на пальцы рук, лицо, особенно глаза.
3. При попадании клея в глаза надо немедленно промыть их в большом количестве воды.
4. По окончании работы обязательно вымыть руки.
5. При работе с клеем пользуйтесь салфеткой.



**А теперь приступаем к работе,
если у кого-то возникают
затруднения поднимаем руку.**

A decorative graphic on the left side of the slide features a yellow sun with rays at the top, a yellow balloon with a string in the middle, and a purple balloon with a string at the bottom. The background is a light purple gradient.

Продолжите

Мне больше всего удалось...

Я могу себя похвалить...

Мне было интересно...

Мне было трудно...

Я хочу сказать спасибо...

Спасибо за урок!

Я желаю вам быть
трудолюбивыми,
любопытными,



честными,
здоровыми,
добрыми,
вежливыми.

