

Урок технологии в 4 классе.

Витражные фантазии

МОУ Нерльская СОШ
Куртяпова Ольга Анатольевна



Определим тему нашего урока:

Витражные фантазии


Мы познакомимся


*С видами витражей,
техникой выполнения*

Мы научимся

*Выполнять витраж в различной
технике*







ВИТРАЖНЫЕ ФАНТАЗИИ




ВИТРАЖ -

это сюжетная или
орнаментальная декоративная
композиция из фрагментов
стекла или другого сходного
материала, который способен
пропускать свет.

Витраж из бумаги



Витраж на пленке



Витраж из соломки



Витраж из пластилина



Витраж из ткани



Оконный витраж



Потолочный витраж



Зеркальный витраж



Витраж для картин



Витраж на посуде





Ацетозея



Тизания агриппина



Геркулес





Витраж на стекле





*Живи без страха,
смело встречай все препятствия и
докажи, что ты можешь их преодолеть*

Наши работы



Обратный витраж из
пластилина

Витраж из бумаги



Витраж на стекле



Витраж из ткани



На уроке

- сегодня я узнал...
- было интересно...
- было трудно...
- я научился...
- меня удивило...

Спасибо за урок!

