

Выбор профессии

Столяр.

Выполнила Матюнькова З.И.
Учитель МОУООШ №40 г. Копейска



Выход



СОДЕРЖАНИЕ

Цель.

Из истории.

Профессия столяра.

Настоящее время.

Ассортимент деталей.

Инструменты столяра.

Требования к будущему столяру.

Где учат на столяра.

Литература.



Выход

Цель:

1. Расширить представления учащихся о профессии столяра.
2. Воспитание чувства ответственности за дело, которым будешь заниматься.
3. Выбор жизненной перспективы.

Содержание



Выход

- Правильно выбранная профессия-залог высокого профессионализма, уважения окружающих, душевного равновесия, здоровья.
- «Если удачно выберете труд и вложите в него всю душу, то счастье само вас отыщет» (К. Д. Ушинский)

Содержание



Выход



У меня растут года,
Будет мне семнадцать.
Где работать мне тогда,
Чем заниматься?
Нужные работники-
Столяры и плотники!



Содержание



Выход

Из истории.

□ Столярное ремесло зародилось в глубокой древности и неразрывно связано со строительством деревянных сооружений.

□ Первобытный человек нуждался в укрытиях. Не случайно поэтому ещё в каменном веке он научился строить из жердей и веток шалаши, из брёвен ограды и другие примитивные сооружения.



Содержание



Выход

Профессия столяра

Много веков прошло , пока эта профессия, совершенствуясь, утвердилась и обрела свою самостоятельность.

Слово «столяр» заимствовано русским языком из польского в 18 веке. Но это не означает, что до этого времени на Руси не было людей, занимающихся столярным ремеслом.

Содержание



Выход

*Их труд - в
памятниках древнего
деревянного зодчества,
сохранившихся до наших
дней, в домашней
утвари, хранящейся в
музеях.*



Содержание



Выход

Настоящее время.



Эта профессия - одна из необходимых на Земле.

На строительстве промышленных предприятий, школ, больниц, жилых домов не обойтись без столяра.

Столяр - это человек, который, выполняя чистую обработку древесины, изготавливает из неё детали и изделия.



Содержание



Выход



Ассортимент деталей.



Столярно-строительные изделия;
различная мебель: от простого табурета
до сложного гарнитура; шлюпки и яхты;
деревянные детали приборов и
музыкальных инструментов; чертёжные
принадлежности; спортивный
инвентарь; изделия, которые
необходимы нам в быту: полочки,
подставки, вешалки и т. д.



Содержание



Выход

Инструменты столяра.



Шпунтгебель - для прострагивания пазов прямоугольного сечения при соединении досок или брусьев в шпунт.

Калёвка - для прострагивания профилей, представляющих собой сочетание прямых и кривых линий.

Содержание



Выход

Фуганок- для окончательного
прострагивания больших
плоскостей и длинных кромок.
Рубанок, рашпиль, напильник,
надфиль, топор, киянка,
уровень, молоток и многие
другие инструменты.

Содержание



Выход



Требования к будущему столяру.



1. Столяр - профессия мужская.

2. Должен быть здоровым, сильным, закалённым и выносливым.

3. Большое значение имеет хороший глазомер и реакция, чёткая координация движения рук.

4. Должен обладать хорошим слухом.

5. Обладать фантазией и художественным вкусом.

6. Уметь рисовать и чертить.










Содержание



Выход

Где учат на столяра.



-  ПУ №11 г. Копейска
-  ПУ №59, ПУ №68, ПУ №61, ПУ №112
 - ПУ №64 г. Челябинска
 - ПУ №62 ПУ №111 г.Златоуста
-  ПУ №18 г. Касли
-  ПУ №14 г. Коркино
-  ПЛ №30 г. Кыштым
-  ПУ №90 г. Миасса
-  ПУ №7 г. Сима

Содержание



Выход

Литература.

- В. И. Буглак «Столяр».
- Справочник «Учебные заведения», 10 издание, 2006/2007 учебный год.

Содержание



Выход