


Современные подходы к обучению географии в условиях реализации ФГОС (опыт работы)

Куземченко Елена Сергеевна
Учитель географии
МБОУ «Краснинская СОШ»
Ленинск-Кузнецкого муниципального района



Цель школьного образования в настоящее время заключается в том что бы «научить учиться», научить жить», «научиться жить вместе, научить работать и зарабатывать»

(из доклада ЮНЕСКО «В новое тысячелетие»)

В связи с введением ФГОС

- Изменились цели общего образования;
- Новые учебные планы
- Новые подходы
- Новые концепции, стандарты;
- Новые требования к результатам обучения;

ФГОС

Системно-деятельностный подход

деятельность учителя

деятельность учащихся


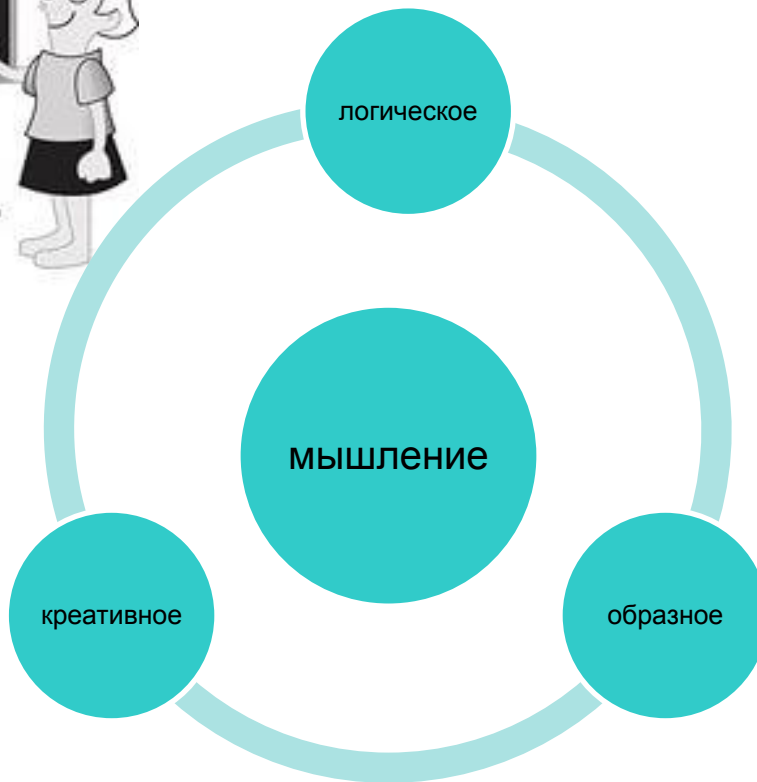



минимум затрат



максимальный результат

визуализация образовательного процесса



СКРАЙБИНГ

Скрайбинг – новейшая техника презентации, использование зарисовок, аппликаций, опорных схем для проведения уроков.

Скрайбинг (с англ. "scribe«) «разметка», набрасывать эскизы или рисунки.

Функция - быстро и качественно донести до учеников информацию

Информация с прошлого - скрайбинг



```
graph TD; A(Виды скрайбинга) --> B(Рисовательный); A --> C(Фланелеграф); A --> D(Магнитный); A --> E(Аппликационный); A --> F(Компьютерный);
```

Компьютерный создаётся при помощи сервисов интернет и программ (Power Point, Video Scribe, How Toon)

Рисовательный
рука художника рисует в кадре параллельно с текстом , звучащим за кадром

Фланелеграф подходит для «экранизации» сказок и других историй для детей

Виды скрайбинга

Магнитный
готовые изображения лепятся магнитами на презентационную магнитную доску

Аппликационный
в кадре выкладываются готовые изображения, соответствующие звучащему тексту




ФИКСАЦИЯ УСЛЫШАННОГО

Уметь рисовать НЕ НАДО!!!



Самый легкий способ создавать качественные картинки!

Ключевые аспекты скрайбинга



Скрайбинг презентация - способ визуального мышления

Всем известно, что 80% всей информации человек получает визуально. Через 3 дня – вспомнится 10% услышанного, 35 % о всего увиденного



- "Как сделать так, чтобы учащиеся на уроках
малы и усваивали информацию более
здно?".




зработка скрайбинг презентаций!

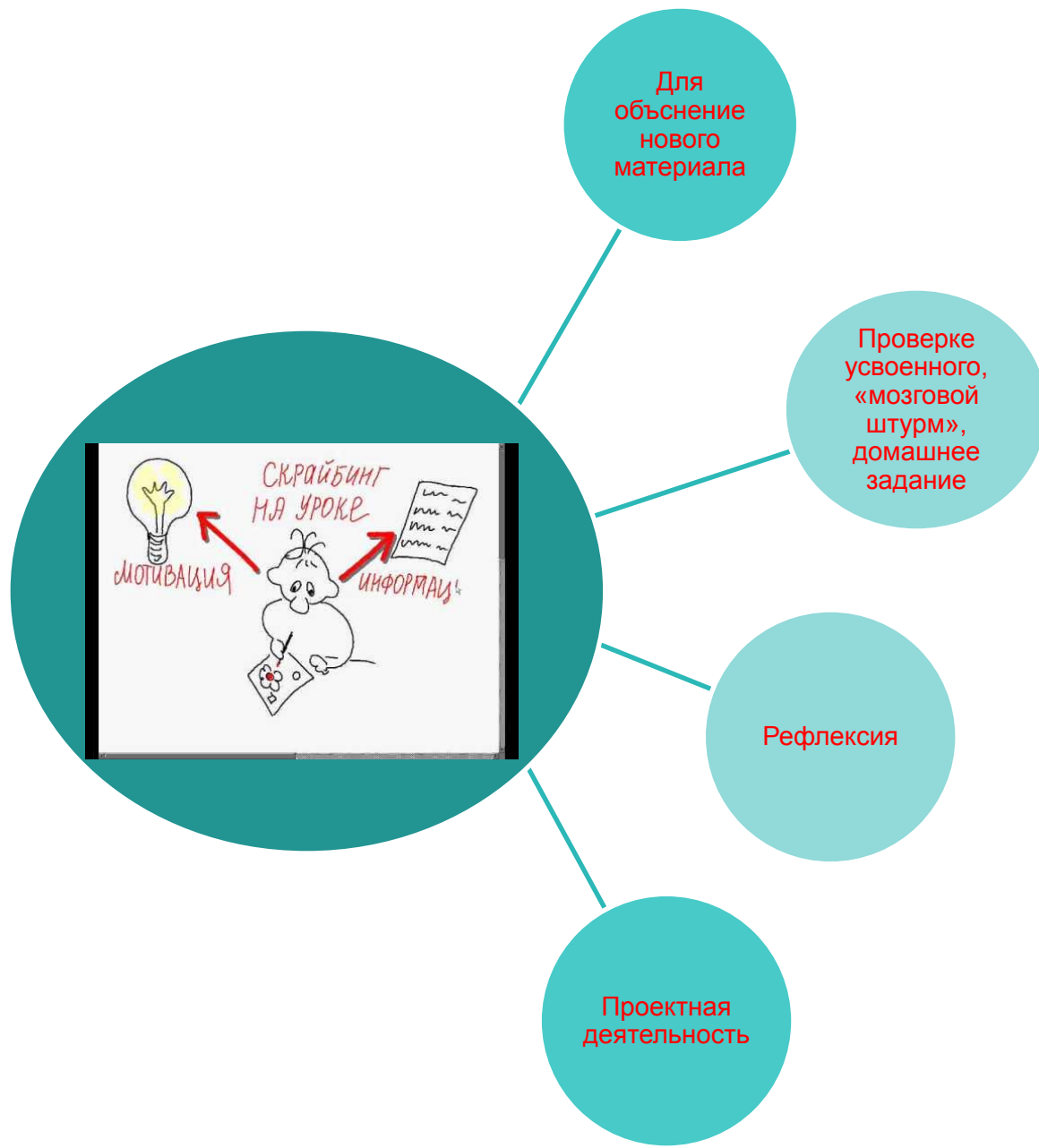
Презентация, выполненная в технике "скрайбинг" – это новый способ привлечь внимание учащихся, обеспечить ее дополнительной информацией и усилить ключевые моменты презентации.



Преимущества скрайбинга

- Эффективность
- Универсальность визуализации
- Минимум затрат
- Качественное усвоение информации и запоминание ключевых моментов презентации
- Непрерывное общение
- Эффект параллельного следования

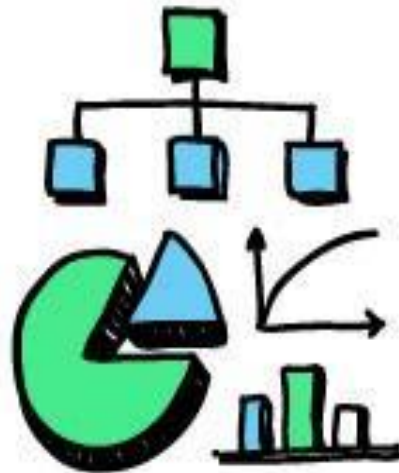




Почему мне понравился скрайбинг?



БИБЛИОТЕКА
ИЗОБРАЖЕНИЙ



ГРАФИКИ
И ДИАГРАММЫ



КОММУНИКАТИВНЫЕ
НАВЫКИ



ВРЕМЯ

Приглашаю к сотрудничеству!

ElenCamellia@mail.ru

https://infourok.ru/user/kuzemchenko-elena-sergeevna/photo?Image_page=2

