

КВН

по правилам дорожного движения



КВН

по правилам дорожного движения





**Представление
команд**

Название команды

Выбор капитана

Девиз

Конкурс «Разминка»





**Что означает красный
свет светофора?**



**Нельзя идти,
жди сигнала светофора**




Что такое дорога?



Место для движения транспорта



**Кого называют
водителем?**



**Человека, который
управляет каким – либо
транспортным средством**



**Какие машины могут
ехать на красный
сигнал светофора?**



**Скорая помощь,
пожарная машина,
ПОЛИЦИЯ**



**Что означает зелёный
свет светофора?**




Проходите, путь открыт



Что такое перекрёсток?



Место, где пересекаются дороги




**В какую сторону следует
посмотреть в первую
очередь при переходе
дороги?**



Налево

Конкурс «Отгадай загадку»






**Я хочу спросить про знак.
Нарисован знак вот так:
В треугольнике ребята.
Со всех ног спешат куда-то.**

«ДЕТИ»





**Я в кругу с обводом красным,
это значит – тут опасно.
Тут, поймите, запрещенье
Пешеходного движенья.**

«ДВИЖЕНИЕ ПЕШЕХОДОВ запрещено»






**В синем круге пешеход.
Не торопиться идёт.
Дорожка безопасна,
Здесь ему не страшно.**

«пешеходная дорожка»






**Шли из школы мы домой,
Видим – знак на мостовой.
Круг, внутри велосипед,
Ничего другого нет.**

«велосипедная дорожка»






**Здесь наземный переход,
Ходит целый день народ.
Ты, водитель, не грусти.
Пешехода пропусти!**

«пешеходный переход»






**Знает каждый пешеход
Про подземный этот ход.
Город он не украшает,
Но машинам не мешает.**


«ПОДЗЕМНЫЙ ПЕРЕХОД»





**В этом месте пешеход
Терпеливо транспорт ждёт.
Он пешком устал шагать,
Хочет пассажиром стать.**

«МЕСТО ОСТАНОВКИ автобуса»




Конкурс «Ребусы»




Конкурс капитанов «Собери знак»



Конкурс «Чёрный ящик»



Конкурс «Чёрный ящик»





Звучащий инструмент работника ГИБДД?



СВИСТОК

Конкурс «Знатоки дорожных знаков»





Группы дорожных знаков:

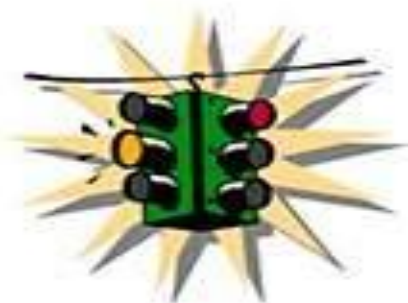
Предписывающие

Предупреждающие

Запрещающие

Информационные

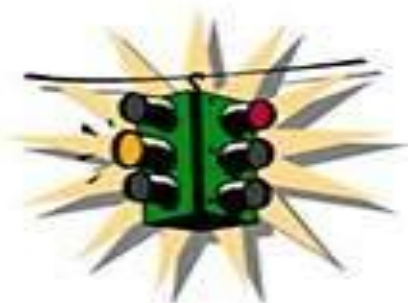
СЦЕНКА



ПАДА



СЦЕНКА



ПАДА



Запомни:

Ожидать автобус только на остановках.

Входить в задние двери, а выходить из передних дверей автобуса.

Заходить в автобус нужно спокойно, нельзя торопиться.

Не сори в автобусе.

Нельзя громко говорить и отвлекать шофёра.

Нужно уступать место пожилым людям.

Не забудь оплатить за проезд.



Запомни:

Ожидать автобус только на остановках.

Входить в задние двери, а выходить из передних дверей автобуса.

Заходить в автобус нужно спокойно, нельзя торопиться.

Не сори в автобусе.

Нельзя громко говорить и отвлекать шофёра.

Нужно уступать место пожилым людям.

Не забудь оплатить за проезд.

Запомни:

**Переходи улицу по пешеходному переходу.
Если перехода нет, прежде чем переходить
сначала посмотри – налево, а дойдя до
середины – направо.**

**Переходи улицу только на зелёный сигнал
светофора.**

**Переходить улицу надо спокойным шагом,
бегать нельзя!**

Ребята!

Будьте всегда
внимательны и
осторожны.

Соблюдайте правила
дорожного движения!