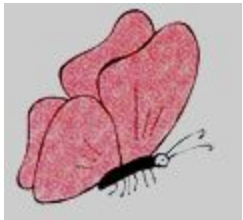






«Бабочка из Технолаб»



Конструирование робота из
конструктора Технолаб
(предварительный уровень)







**От цветка к цветку порхает,
Утомится - отдыхает. (Бабочка)**

Найди две одинаковые бабочки



Найди подходящий цветок для каждой бабочки



МАТЕМАТИЧЕСКАЯ ИГРА

ПОСАДИ БАБОЧКУ НА ЦВЕТ

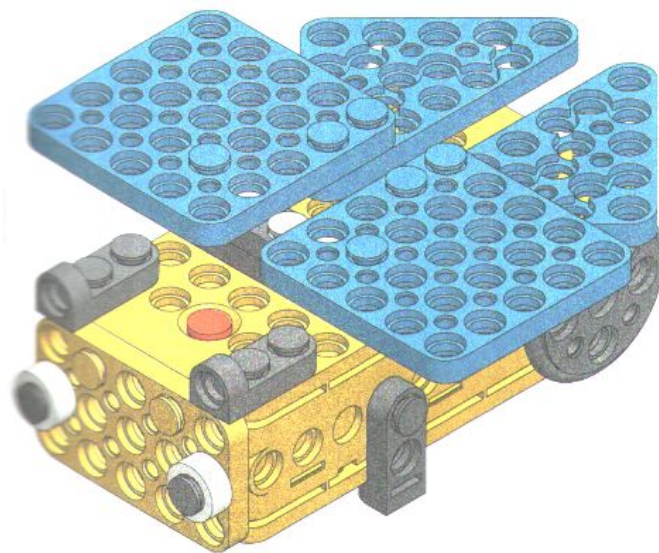
Цель: упражнять в умении производить арифметические действия, формировать у ребенка математические представления – счет до 10, соседи чисел и состав чисел в пределах 10.



Строение бабочки



Робот «Бабочка» из конструктора Технолаб



Элементы конструктора

Возьми детали в нужном количестве. Картинки тебе подскажут.



x2



x6



x8



x3



x4



x2




x2



x2




x2




x1



x2



x2



Рефлексия

