



День Осеннего


Именинника!!!

Кунисова Л.В Сатуалдыпова

Б.И

МБОУ «Шкуновская СОШ»







В начале ноября в большинстве школ начинаются осенние **каникулы** – время, когда ученики могут немного отдохнуть от напряженного учебного ритма, в который так сложно втягиваться после трех летних месяцев. Естественно, что многие родители и педагоги стремятся сделать так, чтобы во время осенних каникул школьники не теряли связи с учебным процессом, получали новые знания и впечатления, а не просто смотрели телевизор и гуляли. Как же провести осенние **каникулы** нескучно и с пользой?

В 90-е годы во время осенних каникул популярными и любимыми были осенние балы, когда школьники могли рассказать и показать истории из школьной жизни, проявить свои таланты. Нынешние школяры, конечно, стали более требовательными к развлечениям.

Шкуновская школа не была исключением. Чем занять детей продумывалось заранее.

Совместно с заместителем директора по воспитательной





План ЛДП «Малышок».

1. День именинников.

Согласно традиции школы - каждый 1-ый день каникул отмечать именинников: 1 ноября - осени, 1 января - зимы, 24 марта - весны. 1 июня - лета.

2. День вежливости и культуры.

Можно провести турнир рыцарей вежливости, веселый экспресс в лабиринте этикета, экскурсии в картинную галерею (презентации) и т.д.

3. День здоровья.

В этот день проводятся спортивные эстафеты, 'Веселые старты', 'Зов джунглей', зоологические забеги, сказочные эстафеты, подвижные игры на свежем воздухе, экскурсия по деревне 'Осень нашего края'.

4. День матери.

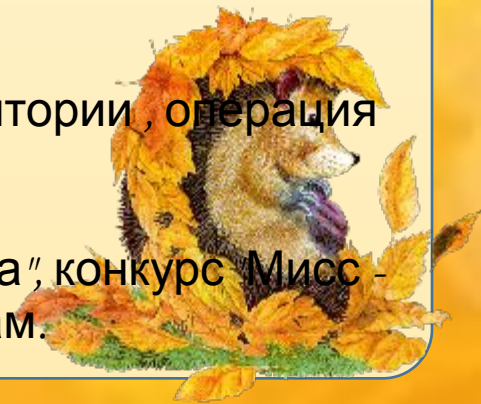
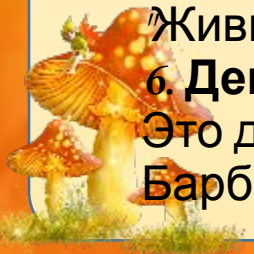
'Профессия моей мамы' (конкурс сочинений), выставку 'У моей мамы золотые руки'.

5. День труда.

Коллективно - трудовое дело - уборка в классе и на территории, операция 'Живи книга'.

6. День игры и игрушки.

Это день сказки! Конкурс рисунков 'Моя любимая игрушка', конкурс 'Мисс - Барби', инсценировка сказок А.С. Пушкина, КТД по сказкам.





Сюрприз ■ ■ ■

3 ноября дети пришли в лагерь отдохнуть, и здесь их ждал сюрприз, подготовленный учителями начальных классов **Сатуалдыповой Б.И** и **Кунисовой Л.В.** Чествовали летних и осенних именинников.

Действующие лица — Ведущий, Гном и команды, составленные из ребят именинников.

Главным действующим лицом является Гном, которому и предстоит вести данное мероприятие — это должен быть веселый, энергичный, живой человек. На это место лучше всего подходил бы ученик. Но так как мероприятие было развлекательным, то в качестве





Было выбрано жюри — в его состав вошли четверо ребят не именинников.

И вот начался праздник. Были проведены интересные конкурсы:

1. Конкурс для не именинников. Нужно сочинить красивое, необычное поздравление.
2. Конкурс «Парикмахеры».
3. Конкурс «Повара».
4. Конкурс «Подарок».
5. Конкурс «Перевертыши».
6. Конкурс «А теперь потанцуем».
7. «Артистический конкурс».





Завершилось наше мероприятие общим фото и чаепитием. После чаепития дети играли и танцевали.





Источники изображений:

http://hrundik.ucoz.ru/kartinki/032_SD_Background5-poster.jpg фоновый
рисунок

http://img1.liveinternet.ru/images/attach/c/8/105/154/105154985_0_85529_303dd_158_XXXL.png виньетка с листьями

http://img1.liveinternet.ru/images/attach/c/6/91/701/91701963_mushroom_15.png
грибы

http://kneu.edu.ua/files/news/news_image/jjachokujovtomulistt.png ежик

<http://content.foto.mail.ru/mail/901deb84ec57a2ded1575c23e8d273f/279/s-280.png>

надпись «Осень»

Вы можете использовать данное
оформление
для создания своих презентаций,
но в своей презентации вы должны
указать
автора и источник шаблона

