

# Гибискус или китайская роза

Растения субтропиков

Димитрова София Евгеньевна

# Раздел 1.

План:

1. Особенности.
2. Освещение.
3. Температура.
4. Влажность.
5. Вредители и болезни.

Больное растение

Схема правильной обрезки раст.

# Особенности



# Освещение



Температура



# Температура

Весна и лето - 22-25 градусов.

Сентябрь - до 15-16 градусов

Зима - в 13-14 градусов



Влажность



## Вредители и болезни

Болезни:

- Неинфекционный хлороз
- Инфекционный хлороз
- Ожог
- Сосудистое увядание

Вредители:


- Тля
- Паутинные клещи.



# Болезное растение



# Схема правильной обрезки растения



## Раздел 2.

План:

1. Виды.
2. Главные факты.
3. Вопросы к одноклассникам.

Самые  
распространён-  
ные виды  
гибискуса:  
Гибискус  
тройчатый:



Гибискус  
изменчивый





Китайская  
роза



Таблица сортов

Травянистые сорта	Кустарниковые сорта
«Кренберри Краш»	«Лалуна» сортовая
«Олд Йелла»	«Дюк де Барант»
	«Снежная королева»
	«Арденс»



4 вопроса к  
одноклассникам.



## Вопрос №1.

- Какие виды гибискуса вы запомнили? Перечислите не менее трёх.

# Ответ

- Гибискус тройчатый, гибискус изменчивый, китайская роза.

## Вопрос №2.

- Какие сорта гибискуса вы запомнили? Перечислите 2 травянистых и 4 кустарниковых.

# Ответ

Травянистые сорта	Кустарниковые сорта
«Кренберри Краш»	«Лалуна» сортовая
«Олд Йелла»	«Дюк де Барант»
	«Снежная королева»
	«Арденс»

## Вопрос №3.

Какие болезни гибискуса из моей презентации вы запомнили?

# Ответ

Болезни:

- Неинфекционный хлороз
- Инфекционный хлороз
- Ожог
- Сосудистое увядание

## Вопрос №4.

*Очень любимы садоводами сорта \_\_\_\_\_ травяного гибискуса. Ребята, имейте в виду, что они бывают только однолетними, их нужно каждый год высевать заново новыми семенами.*

Это – проза из моего доклада. Пропущенное слово обозначает какой-то определённый сорт. Назовите его.

# Ответ

Очень любимы садоводами сорта жёлтого травяного гибискуса. Ребята, имейте в виду, что они бывают только однолетними, их нужно каждый год высевать заново новыми семенами.



Спасибо за внимание!

