

# **Ваш ребёнок идёт в школу**

**Советы и рекомендации  
родителям будущих  
первоклассников.**

# Критерии готовности к школе:

- ✓ физическая,
- ✓ нравственная,
- ✓ психологическая,
- ✓ мыслительная.





## **Физическая готовность ребенка к школьному обучению**

-это состояние здоровья, определенный уровень морфо - функциональной зрелости его организма, необходимая степень развития двигательных навыков и качеств, физическая и умственная работоспособность.



## **Физическая готовность:**

Согласно санитарно-эпидемиологическим правилам СанПин 2.42.1178-02 «Гигиенические требования к условиям обучения в общеобразовательных учреждениях»

В первые классы школ принимаются дети седьмого или восьмого года жизни по усмотрению родителей на основании заключения психолого-медико-педагогической комиссии о готовности ребенка к обучению.

Обязательным условием для приема в школу детей седьмого года жизни является достижение ими к 1 сентября возраста не менее шести с половиной лет. Обучение детей, не достигших шести с половиной лет к началу учебного года, проводится в условиях детского сада.



## Физиологические критерии:

- моторика (наличие фазы полета при беге; способность к прыжку; способность к броску);
- работоспособность (усидчивость; способность не отвлекаться, выполняя конкретное задание, как минимум, в течение 15 минут);
- чувство времени (зависящее от скорости обменных процессов)



## Нравственная готовность:

- умение строить отношения с учителем;
- умение общаться со сверстниками;
- вежливость, сдержанность, послушание.
- отношение к себе (отсутствие заниженной самооценки).
- Нельзя сравнивать достижения своего ребенка с достижениями других детей.
- Нельзя принуждать ребенка работать на «оценку».
- Надо чаще хвалить своих детей, даже за малейшие успехи.



## Психологическая готовность:

- это твердое желание учиться, получать знания;
- понимание важности и необходимости учения;
- проявление выраженного интереса к получению новых знаний;
- это умение слушать учителя и выполнять его задания (отнюдь не всегда интересные);
- умение общаться со сверстниками и взрослыми; (ребенок легко вступает в контакт, не агрессивен, умеет находить выход из проблемных ситуаций общения, признает авторитет взрослых);
  - это определенный уровень развития мышления, памяти, внимания.



## Готовность ребенка к школе

- Хочу в школу! - так заявила шестилетняя девочка своей маме, и та подумала: «А почему бы и нет?» Читать по слогам, считать до десяти умеет – к школе готова! Пока есть время до следующего учебного года, давайте проверим и другие, возможно, куда более важные умения дошколенка.

А теперь спросите своего малыша: «Как ты считаешь, почему надо ходить в школу? Зачем ты хочешь туда пойти?» Если он настроен исключительно на игру и среди его соображений нет ни одного учебно-познавательного мотива, вряд ли ребенок психологически готов получать знания за школьной партой изо дня в день, да еще и работать над заданиями дома.





## Оно мне надо?

Сочините ребенку сказку о зверушках, в которой каждый персонаж по-своему объясняет свое желание учиться.

Например, зайчик-школьник говорит: «Я хожу в школу, потому что меня мама заставляет. А если бы не мама, я бы в школу и не ходил».

А лисенок отвечает: «Я хожу в школу потому, что мне нравится учиться, узнавать новое, нравится делать уроки. Даже если бы школы не было, я все равно бы учился».

Третий герой сказки: «Я хожу в школу потому, что там весело и много ребят, с которыми можно играть».

Четвертый: «Я хожу в школу потому, что хочу быть большим. Когда я в школе, чувствую себя взрослым, а до школы был маленьким».

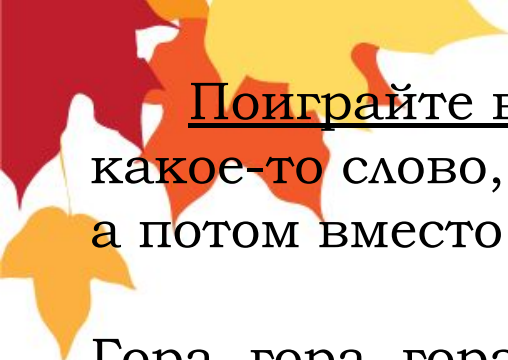
Пятый: «Я хожу в школу потому, что нужно учиться. Без учения никакого дела не сделаешь, а выучишься – можешь стать кем захочешь».



## Родная речь

**Развитие речи** - один из важных критериев готовности к школе. Попросите малыша пересказать короткий (не больше 6-7 предложений) рассказ или содержание мультфильма. Если при рассказе ребенок с трудностью согласовывает слова, не может правильно строить предложения, логично выстроить сюжетную линию (начало, середина, конец), значит, ему нужно еще поработать над развитием речи.

Самый эффективный способ – чтение книг вслух. Читайте ребенку сказки и рассказы не менее получаса в день. Задавайте вопросы по прочитанному, тренируя его память и внимание. Кроме того, расспрашивайте детсадовца, как прошел его день, что он делал, что интересного видел.



Поиграйте в игру «Назови лишнее слово». Вы выбираете какое-то слово, например, «гора», и повторяете его несколько раз, а потом вместо него говорите другое, похожее. Например:

Гора, гора, гора, гора, нора, гора, гора.

Голос, голос, голос, голос, колос, голос, голос.

Коса, коса, коса, коса, роса, коса, коса, коза.

Загадайте малышу загадку: «Что случится, если имя «Любочка» потеряет букву «Л»? А затем слог «ЛЮ»?»

Если ребенок слышит и называет «лишние» слова, без труда делит слово на части, значит, у него все в порядке с **фонематическим слухом**, очень важным при обучении. Если же ошибается, ему обязательно нужно тренировать слух логопедическими упражнениями. Иначе у него могут возникнуть проблемы при обучении родному языку (в частности, с орфографией).



## Детская логика

Попросите ребенка **закончить предложения**:  
«Если выйдешь на улицу зимой без одежды, то...»,  
«Прошел дождь, поэтому...», «У меня сегодня отличное настроение, потому что...»

В игре «**Четвертый лишний**» предложите ребенку ряды из четырех слов. В каждом случае ему нужно убрать одно, на его взгляд, лишнее. Например, стол, стул, диван, окно. Или: брюки, рубашка, юбка, мальчик.



Игра «**Аналогии**» поможет определить, насколько у ребенка сформированы основы словесно-логического мышления. Ему называют три слова. Два первых – пара. Требуется подобрать аналогичную пару к третьему слову. Например: «день – ночь, лето -... (зима)», «часы – время, градусник -... (температура)», «глаз – зрение, ухо -... (слух)».





**Словесно-логическое мышление** начинает формироваться к 6-7 годам. И если при выполнении вышеперечисленных игр ребенок допускает 1-2 ошибки, значит, этот процесс протекает нормально. Если больше, то необходимо заняться тренировкой. Сборники упражнений можно найти в книжных магазинах. Недостаточное развитие словесно-логического мышления приводит к трудностям в обучении.



## Сам себе контроль

Сыграйте с ребенком в игру «да» и «нет» не говорить, «черное» и «белое» не называть. Задавайте ему простые вопросы: «Ты любишь шоколад?», «Какого цвета мороженое?». Он должен отвечать, не говоря слов «да» и «нет», не называя черного и белого цветов. Вопросов не должно быть более 10.

Если малыш отвечает без ошибок, значит, уровень самоконтроля достаточно высок, а это одно из важнейших условий успешной учебы. «Неуспешные» школьники даже при знании и понимании правила, по которому нужно действовать, затрудняются в самостоятельном выполнении задания, где требуется в определенной последовательности выполнить ряд умственных операций, и им необходима постоянная помощь взрослого.




## Тренировка способности к

**самоконтролю** происходит естественнее и эффективнее всего в процессе разнообразных «игр по правилам». Например, предложите ребенку: «Я буду называть тебе разные слова, а ты будешь их за мной повторять. Но помни об одном условии: названия цветов - это наш секрет, их повторять нельзя. Вместо этого, встретившись с названием цветка, ты должен молча хлопнуть в ладоши». Примерный список слов: окно, стул, ромашка, ириска, плечо, василек, книга и т.д. Варианты: нельзя повторять названия животных, имена девочек и т.п.

Когда ребенок станет хорошо и постоянно удерживать правило, переходите к игре с одновременным использованием двух правил. Например: нельзя повторять названия птиц, их надо отмечать одним хлопком, а также нельзя повторять названия предметов, имеющих круглую форму (или зеленый цвет), их надо отмечать двумя хлопками.





## Развитие школьно-значимых психологических функций:

**развитие логического мышления** (способность находить сходства и различия разных предметов при сравнении, умение правильно объединять предметы в группы по общим существенным признакам);

**развитие произвольного внимания** (способность удерживать внимание на выполняемой работе в течение 15-20 минут);

**развитие произвольной памяти** (способность к опосредованному запоминанию: связывать запоминаемый материал с конкретным символом /слово - картинка либо слово - ситуация/).



## **Мыслительная готовность:**

Наиболее важные показатели — это развитие мышления и речи.

Очень полезно учить ребенка строить несложные рассуждения, выводы, используя слова: «потому, что»; «если, то»; «поэтому».


Учите ребят задавать вопросы. Это очень полезно. Мышление всегда начинается с вопроса. Нельзя заставить мысль работать, если просто сказать «подумай».

Речь является основой, на которой строится учебный процесс. Особенно важно владение монологической речью. Для ребенка это пересказ. После чтения задайте ребенку несколько вопросов по содержанию, попросите пересказать.

Особое внимание обратите на ориентировку в пространстве.

Правильно ли ваш ребенок понимает и употребляет в речи предлоги и понятия: выше, ниже, на, над, под, снизу, сверху, между, перед., за, спереди от..., сзади от..., ближе, дальше, лево, право, левее, правее, ближе всего к..., дальше всего от...

и т.д.




## **Важно не объем знаний ребенка, а качество знаний:**

Важно учить не читать, а развивать речь. Не учить писать, а создавать условия для развития мелкой моторики руки.

Для полноценного развития дошкольнику необходимо общаться со сверстниками, взрослыми, играть в развивающие игры слушать чтение книг, рисовать, лепить, фантазировать.

Чем больше ребенок будет причастен к подготовке к школе, обсуждению будущего, чем больше он будет знать о школе, о новой жизни, тем легче ему будет лично в нее включиться.



## **Важно не объем знаний ребенка, а качество знаний:**

Уже сейчас постарайтесь очень постепенно режим дня вашего малыша соотнести с режимом дня школьника.

Чтобы ребёнок умел слышать учителя, обращайтесь внимание, как он понимает ваши словесные инструкции и требования, которые должны быть чёткими, доброжелательными, немногословными, спокойными.

Не пугайте ребёнка будущими трудностями в школе!  
Перед школой и во время учёбы проверяйте зрение и слух ребёнка.



## Подготовка к письму:

Ручку ребёнок должен брать правильно и разогретыми пальцами. Раскраски замените **обведением по трафарету и штриховкой**. Линия должна быть направлена сверху вниз, справа налево, а если она кривая, то против часовой стрелки.

Расстояние между линиями 0,5 см - это основной принцип нашего письменного алфавита. Запомните, дети также устают от этих занятий, как и от чтения.

# Делай ручками

Теперь проверим мелкую моторику, то есть работу мелких мышц рук. Попросите ребенка вырезать фигурки для аппликации (лучше геометрической формы) и наклеить на лист бумаги. На тетрадном листке в клеточку нарисуйте узор, состоящий из геометрических фигур, и попросите малыша повторить его.

Обратите внимание, как ребенок владеет карандашом, ручкой, ножницами, насколько успешно перерисовывает узоры, вырезает геометрические фигуры. Если ему трудно справляться с этими заданиями, значит, мелкие мышцы его руки нуждаются в тренировке. Почему это так важно? Дело в том, что в головном мозгу человека центры, отвечающие за речь и движения пальцев рук, расположены очень близко. Стимулируя мелкую моторику с помощью пальчиковой гимнастики, массажа рук, лепки из пластилина, мы тем самым активизируем отделы мозга, отвечающие за развитие речи.





## Подготовка к математике:

Успешность в этом предмете зависит от освоения и умения **двигаться в трёхмерном пространстве**. Поэтому помогите ребёнку свободно владеть такими понятиями: "вверх-вниз", "вправо-влево", "прямо, по кругу, наискосок", "больше-меньше", "старше-моложе", "горизонтально-вертикально" и т.д., **объединять предметы в группы по одному признаку, сравнивать, владеть счётом в пределах 10.**



## ЗАПОМНИТЕ:

При подготовке к школе вы должны оставаться для вашего ребёнка **любящим и понимающим родителем** и не брать на себя роль учителя!

Ребёнок охотно делает только то, что у него получается, поэтому он не может быть ленивым.

Постарайтесь достижения ребёнка **не сравнивать** ни со своими, ни с достижениями старшего брата, ни одноклассников (не озвучивайте это при ребёнке, даже если они в его пользу!).

Ваша любовь и терпение будут служить гарантом уверенного продвижения в учёбе для вашего малыша.





# **В1 класс ребёнок должен знать:**

Знать свое имя и фамилию, адрес, имена членов семьи.

Знать времена года, названия месяцев, дней недели, уметь различать цвета.

Уметь пересчитывать группы предметов в пределах 10.

Уметь увеличивать или уменьшать группу предметов на заданное количество (решение задач с группами предметов), уравнивать множество предметов.

Уметь сравнивать группы предметов - больше, меньше или равно.

Уметь объединять предметы в группы: мебель, транспорт, одежда, обувь, растения, животные и т. д.



## **В1 класс ребёнок должен знать:**

Уметь находить в группе предметов лишний  
(из группы «Одежда» убрать цветок).

Уметь высказывать свое мнение, построив законченное предложение.

Иметь элементарные представления об окружающем мире: о профессиях, о предметах живой и неживой природы, о правилах поведения в общественных местах.

Иметь пространственные представления: право-лево, вверх-вниз, под, над, из-за, из-под чего-либо.

Уметь культурно общаться с другими детьми.

Слушать старших и выполнять их распоряжения.

**Спасибо!**