

Использование современного, в том числе интерактивного оборудования в начальных классах

Презентацию подготовили:

Захарова Г.Г.

Гладких Е.А.

2013 г

Требования ФГОС

Программа «Школа России»

п. 7 Активное использование речевых средств и средств информационно-коммуникационных технологий (далее – ИКТ) для решения коммуникативно-познавательных задач

Требования ФГОС

Программа «Школа России»

п.8 Использование различных видов работы с информацией в сети Интернет

Поиск

Сбор

Обработка

Анализ

Передача и

интерпретация

я

Электронные приложения к учебникам УМК «Школа России» 1,2,3 классы

- Математика. Авт. М.Моро и др. (диск CD - ROM), авт. С.И Волкова, С.П.Максимова
- Русский язык. Авт. В.П.Канакина, В.Г.Горецкий (диск CD - ROM),.
- Технология авт. Н.И.Роговцева и др. (диск CD - ROM) авт. С.А. Володина, О.А.Петрова и др.
- «Окружающий мир. Авт. А.А.Плешаков (диск CD - ROM).

Технические средства обучения, используемые в начальных классах

- Мультимедийный проектор
- Маркерная доска
- Компьютер
- Интерактивная доска smart board
- Ксерокс
- Принтер
- Сканер
- Цифровой фотоаппарат
- Цифровая видеокамера

Использование электронных ресурсов педагогами начальных классов

- Электронные ресурсы сети Интернет
- Программы: Microsoft Word , Microsoft Excel, Microsoft Power Point
- Электронные приложения к учебникам
- Интерактивная доска smart board

Роль ИКТ в школьной практике

- обеспечивает визуализацию учебного процесса
- способствует совершенствованию процесса обучения
- активизирует мыслительную деятельность
- позволяет проводить уроки в активной диалоговой форме

Результат грамотного использования современных информационных технологий в начальной школе

Активизация познавательной
деятельности

Достижение целей обучения

Развитие навыков
самообразования и
самоконтроля

Повышение качественной
успеваемости школьников

Развитие информационного
формирования школьников

информационно -
коммуникационной

Приобретение навыков
работы на компьютере

Повышение уровня
комфортности обучения

Снижение дидактических
затруднений у учащихся

Повышение активности и
инициативности младших
школьников на уроке

Использование современных средств обучения с точки зрения здоровьесбережения

- Длительность занятий с ПК для учащихся:
1 классов – не более 10 минут; 2 – 4 классов – 15 минут
- Чтобы уменьшить нагрузку на глаза, следует внимательно подходить к выбору учебного материала
- Фон принято делать не слишком ярким
- Шрифт должен максимально контрастировать с фоном
- Недопустимо использовать слишком мелкий шрифт
- Не нужно перегружать страницу, как текстом, так и изображениями
- Присутствие анимированных картинок должно быть оправданным и не отвлекать от сути рассматриваемого материала
- Все изображения должны быть качественными.

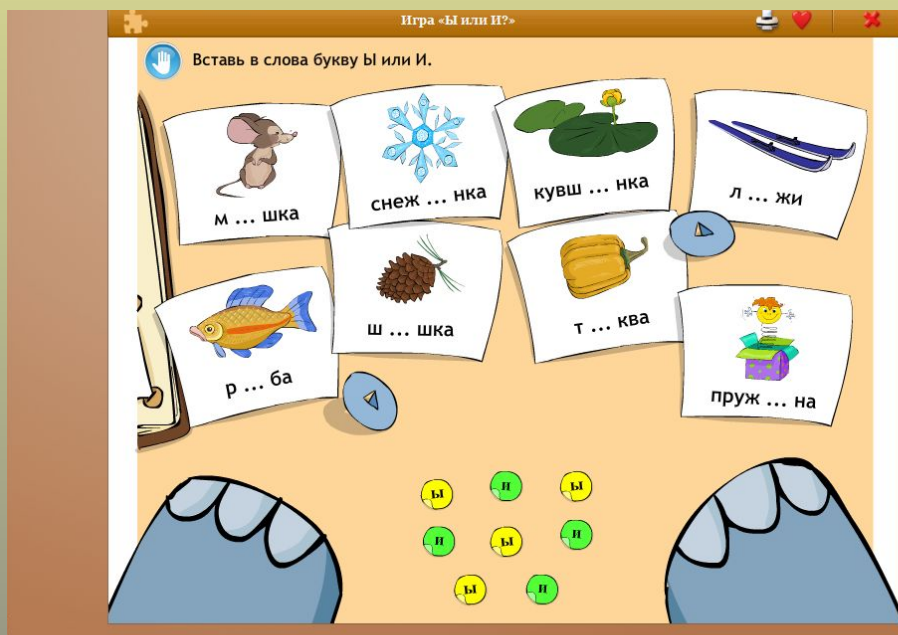
Применение компьютерных технологий
в учебном процессе
совмещает два основных вида деятельности

- Игровая деятельность
- Учебная деятельность

Использование игры в учебном процессе

2 класс .
Русский язык

1 класс. Обучение
грамоте




Использование информационных технологий на разных этапах урока

Актуализация, целеполагание

**1 класс. Окружающий мир.
Тема «Что растёт на
подоконнике?»»**



**1 класс. Технология. Тема
«Сад и огород»»**



Усвоение новых знаний

1 класс. Обучение грамоте. Буквы Л, л. Звуки [л],[л`]

Обучение грамоте 1 класс

л



ла ал
ло ол
лу ул
лы ыл
ли ил



У Аллы лиса.
У Алика котик.

Лента букв


10


А О И Ы У Н С К Т **Л** Р В Е П М З Б Д Я Г Ч Ш Ж Ё Й Х Ю Ц Э Щ Ф Ъ


Применение знаний


3 класс. Математика.


Тема урока «Умножение и деление на 5»


5 *  = 10


7 * 5 = 


5 *  = 15


6 * 5 = 


 * 5 = 45

5 : 5 = 

 : 5 = 4

 : 8 = 5

25 : 5 = 

 : 5 = 10

1 класс. Математика.

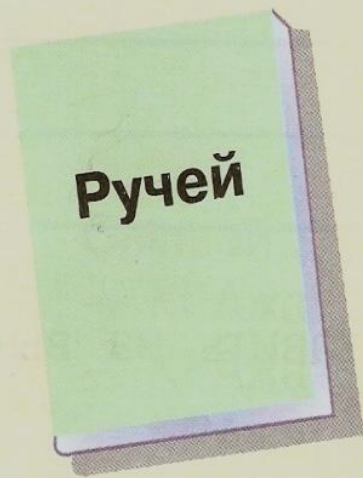
Тема урока «Состав чисел 6 и 7»



Обобщение и систематизация знаний

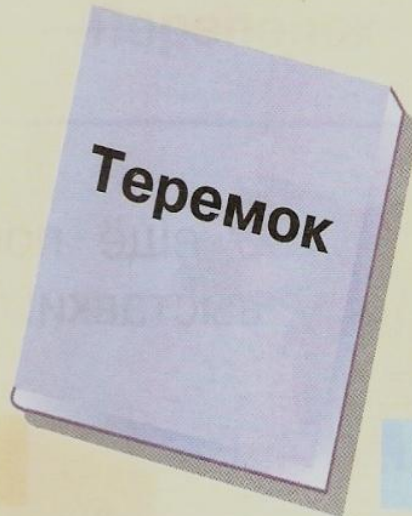
1 класс. Литературное чтение. Тема
«Обобщение знаний по теме «Сказки,
загадки, былицы»»

✓ ◆ Соотнеси название произведения и автора.



Е. Чарушин

К. Ушинский



Гусь и журавль

И. Токмакова

Контроль и самоконтроль

3 класс. Русский язык.

Тема «Состав слова»

орех
осина
сено



Использование ПК во внеурочной деятельности

2 класс

Защита коллективного исследовательского проекта «Каша – пища наша»



1 класс

Защита индивидуального проекта «Мой любимый овощ»

