



ПРИЁМЫ ОБУЧЕНИЯ НАВЫКАМ ЧТЕНИЯ

Байданова Б.Р.
учитель начальных классов
МБОУ «СОШ №2»
г. Ханты-Мансийск




???

Как же научить... ?

Как сформировать... ?

Как сделать уроки чтения и сам
процесс чтения радостью для
учащихся?



УПРАЖНЕНИЯ

1. упражнения, направленные на развитие чёткости произношения;
2. упражнения, вырабатывающие внимание к слову и его частям;
3. упражнения, развивающие оперативное поле чтения и память;
4. упражнения, развивающие гибкость и скорость чтения



ИГРОВАЯ РАЗМИНКА

А) вдох носом, выдох через рот;

Б) вдох, задержка дыхания, выдох;

В) вдох, выдох по порциям.



ИГРОВАЯ РАЗМИНКА

Самолёты взлетают: у-у-у.

Машины едут: ж-ж-ж.

Лошадки поскакали: цок-цок-цок.

Рядом ползёт змея: ш-ш-ш.

Муха бьётся в стекло: з-з-з.



ИГРОВАЯ РАЗМИНКА

Летела муха около уха: ж-ж-ж.

Летела оса около носа: с-с-с

Летел комар и звенел: з-з-з.

Сел на лоб, а мы его хлоп!

И поймали (кулачок прижимается к уху) з-з-з- пусть летит!

УПРАЖНЕНИЯ

Чистоговорки Скороговорки



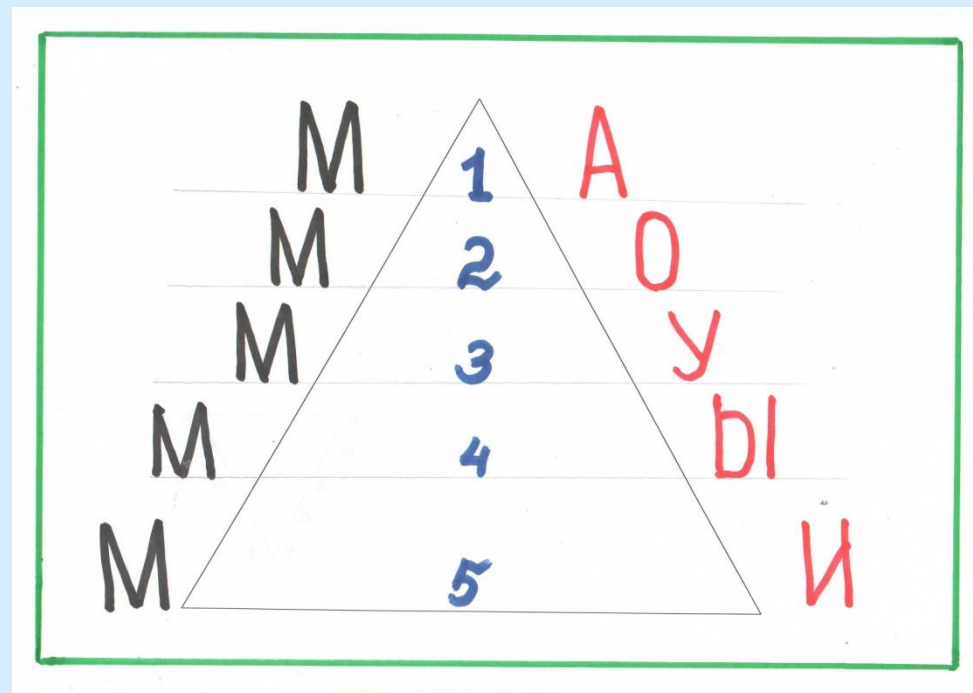
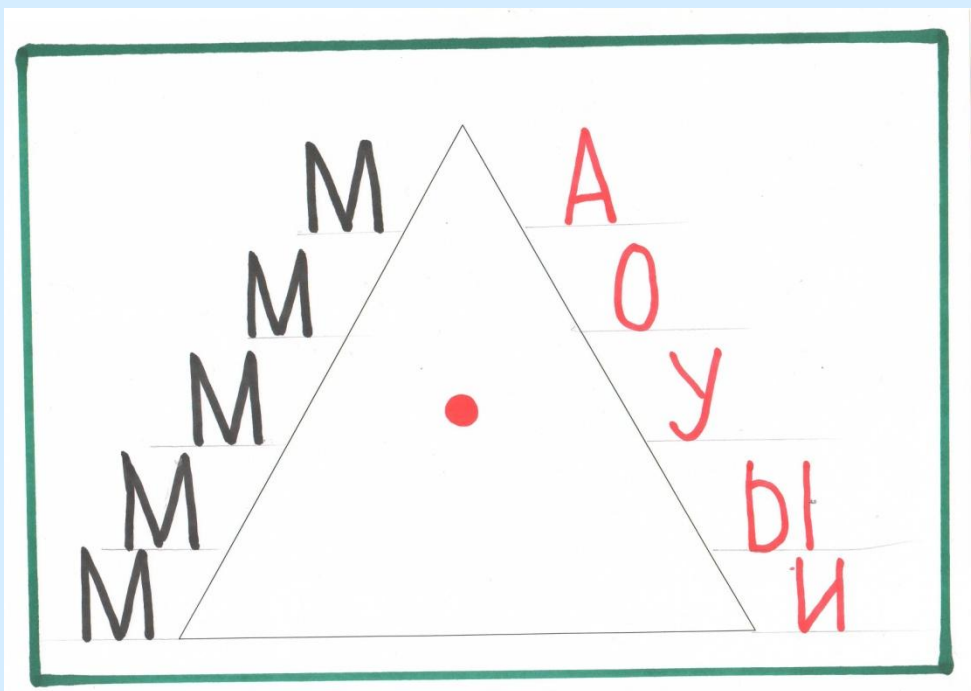
УПРАЖНЕНИЯ

Б К З С Т Р М Н В З Р Ш Л Н Х

Ж Л П Ф Х Ч Ш Б Р П Т С Т К Л

М Н Д Г М К Т Ф Т Р М Г Н Ж З

ТАБЛИЦА-ТРЕУГОЛЬНИК



ЖУЖЖАЩЕЕ ЧТЕНИЕ



РОЛЕВОЕ ЧТЕНИЕ



ЧТЕНИЕ «БУКСИРОМ»



ИГРА В ПРЯТКИ



«МНИМОЕ СЛОВО»



ЧТЕНИЕ ЗА ДИКТОРОМ



ХОРОВОЕ ЧТЕНИЕ



ТЕХНИКА ЧТЕНИЯ В 1 КЛАССЕ

ТЕХНИКА ЧТЕНИЯ В 1 КЛАССЕ

В 1 классе техника чтения проверяется особенно тщательно.

1 полугодие

Чтение должно быть плавным слоговым, осознанным и правильным, с четким проговариванием слогов и слов.

Темп чтения—25-30 слов в минуту.

2 полугодие

Ребенок читает целыми словами правильно, осознанно. Слова со сложным слоговым строением прочитываются по слогам.

Темп чтения — 30-40 слов в минуту.



ОЦЕНИВАНИЕ

ОЦЕНИВАНИЕ ТЕХНИКИ ЧТЕНИЯ ПО НОРМАТИВАМ ФГОС

Оценка	1 полугодие	2 полугодие
«Просто чудо!»	Более 20 слов	Более 40 слов
«Это здорово!»	16-20 слов	31-40 слов
«Замечательно»	10-15 слов	25-30 слов
«Эх, маловато»	Менее 10 слов	Менее 25 слов



СПАСИБО

за внимание!

