




Изготовление пуфика



- Уважаемые коллеги!
 - Сегодня я хочу показать свою первую работу по изготовлению пуфика из бросового материала (пластиковых бутылок) . Она приурочена к конкурсу поделок из бросового материала.
- 

Очень часто использованные пластиковые бутылки выбрасываются за ненадобностью.



- 1. Подбираются пластиковые бутылки (7 штук), по желанию можно больше.
 - 2. Делается каркас из бутылок , которые обматываются прочной тканью и пришивается чехол.
- 

□ Лучше брать пластиковые бутылки одного размера и формы.





Ткань-натуральная или мех.



1. Бутылки соединила скотчем .
2. Вырезала из плотного картона круги(верх и низ) .
3. Соединила это скотчем .



□ Обшила мехом и тканью.

