

Моя первая отметка



Оценка

мнение о качестве,
достоинствах,
знаний ученика
(словесная)



Отметка

обозначение
оценки знаний
ученика
(цифровая)

КТО ОЦЕНИВАЕТ?

Учитель и
ученик вместе
определяют
оценку и
отметку.




Эта цифра просто чудо.
У неё друзья повсюду.
Даже в алфавите есть
У неё сестра-близнец.



То ли цифра, то ли вилка,
То ли двух дорог развилка.
В ученической тетради
Знаю точно – все ей рады.

Есть, друзья, такая птица:
Если сядет на страницу,
Очень рад бываю я,
А со мною вся семья.

Есть совсем другая птица.
Если сядет на страницу.
То с понишкой головой
Возвращаюсь я домой



Как сделать подготовку домашнего задания делом привлекательным и интересным?




- Для ребенка важно иметь удобное, красивое рабочее место.
- Родители, занимаясь своими делами, готовы помочь ребенку.
- Старайтесь, чтобы было все понятно – что сделать и как.
- Не забывайте похвалить ребенка.



**Должен ли ребенок дожидаться родителей,
чтобы выполнить домашние задания?**

**Нужно учиться самостоятельно
выполнять домашние задания .
А к родителям нужно обращаться в
случае необходимости –
затруднении и проверки.**



«Как относиться к отметкам ребёнка»



Не ругайте своего ребёнка за плохую отметку. Если таким быть не получается, ребёнок начинает врать и изворачиваться, чтобы быть в ваших глазах хорошим.

Не заставляйте своего ребёнка вымаливать себе оценку в конце четверти .

Никогда не выражайте сомнений по поводу объективности поставленной вашему ребёнку оценки вслух.


Устраивайте праздники по случаю получения отличной отметки. Пусть ребёнок получает хорошую отметку ради того, чтобы его отметили. Вскоре это станет привычкой.





Вы попросили дневник у ребёнка и обнаружили там двойку. Ваши действия?

Вы получили двойку. Как объяснить это родителям?





Получайте побольше знаний и хороших отметок.

