


# Мастер - класс «Дидактические игры для детей младшего дошкольного возраста»

Воспитатель первой квалификационной категории  
Кривошеева И.В.





Игры предназначены для детей от 2 до 3 лет.  
Способствует развитию мелкой моторики,  
вниманию, логике.

Данные игры будут полезны для детей младшего дошкольного возраста, педагогов и родителей.

Игры изготовлены из бросового материала  
(разноцветные крышки от пластиковых бутылок,  
старые пластмассовые кубики),  
схемы (из белого картона и цветной бумаги).



**Цель:** закреплять знания детей о цвете, размере предметов.

**Задачи:**

1. Формировать знания детей основных цветов, сравнивать предметы по размеру.
2. Формировать навык самостоятельно раскладывать по схеме.
3. Развивать у детей мышление, память, развитие мелкой моторики рук.
4. Учить чередовать геометрические фигуры по цвету
5. Развивать воображение и творчество детей.



## Дидактическая игра «Выложи узор по схеме»

Ход игры:

Взрослый предлагает ребенку или детям схему. По ней он должен выкладывать рисунок из цветных пробок нужно размера и цвета. Для усложнения берутся крышки разного диаметра и цвета.



## Дидактическая игра «Подбери серединку к цветку и бабочке»

Ход игры:

На цветке сидит цветочек,  
В два всего лишь лепесточка.

Лепестки цветные,  
По краям резные!

Посидит и улетает.

Если кто не угадает,

То подскажет мамочка:

"Да ведь это ... (Бабочка)"



Взрослый предлагает ребенку рассмотреть цветочек или бабочку. У каждого цветочка и бабочки можно снять середину (сначала воспитатель показывает, как отвернуть пробки и предлагает детям повторить за ним)

А теперь дети самостоятельно подбирают цветку (бабочке) серединку. По мере освоения детьми игровых, предметных действий им предлагается действовать самостоятельно.



Для изготовления следующих дидактических игр, я использовала старые пластмассовые кубики.

Вырезав из них разные геометрические фигуры.

### **Дидактическая игра «Подбери колеса к машине»**

Ход игры:

Легковая я машина,  
Жу-жу-жу, жу-жу-жу.  
Маму, папу, дочку, сына  
Целым скопом я вожу.  
А ещё в меня бывает  
Загружают двух собак,  
Или папа разъезжает  
Налегке и просто так.



Воспитатель предлагает ребенку (детям) рассмотреть машину. Ребенок (дети) рассматривают и определяют, что у машин не хватает колёс. Воспитатель предлагает назвать цвета машин. Обратить внимание детей на цвет колёс, объяснить, что нужно подобрать колёса такого же цвета, как и машина.





## Дидактическая игра «Геометрическая мозаика»

Ход игры:




Воспитатель предлагает детям сделать, скажем, гусеницу, показать ему, какие фигурки нужно для этого взять и как их сложить.

Оставьте своё изображение перед ребенком в качестве образца, пока он будет собирать свое.



Можно, например, складывать домик, меняя его размер, форму, цвет, или добавляя детали.

Занимаясь геометрическим конструированием, дети должны двигаться от простого к сложному.



Спасибо  
за  
внимание

