

: Педагогические идеи и  
технологии: дошкольное  
образование

# Мастер-класс для педагогов «Развивающие книги для дошкольников своими руками»



Подготовила воспитатель 1  
категории ЧДОУ «Детский сад  
№52 ОАО «РЖД»  
Гаврилова Е.А.


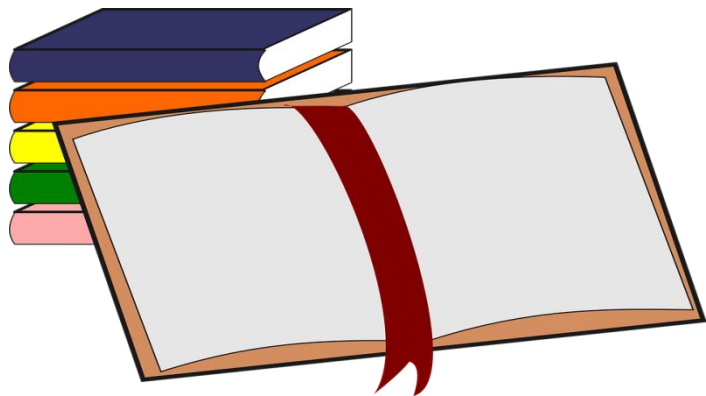
# Цели и задачи:

- Цель: познакомить педагогов с технологией изготовления развивающих книг для дошкольников.
- Задачи:
  - познакомить с особенностями создания книг своими руками;
  - показать на конкретных примерах пользу применения самодельных развивающих книг в разнообразной деятельности детей.
  -
- Практическая значимость: данный мастер-класс может быть интересен педагогам ДОО и родителям.

# Актуальность:

- Сейчас в магазинах можно купить множество развивающих книг для детей. Но книги, изготовленные своими руками, становятся самыми дорогими и любимыми.
- Прекрасным развивающим пособием для детей являются книги ,сделанные своими руками. Вы спросите, почему именно такие книги?


- они очень яркие и привлекательные;
- помогают развивать речь, мышление, внимание, восприятие, мелкую моторику и тактильную чувствительность;
- их можно стирать.



- Мы бы хотели познакомить вас с технологией изготовления книг .
- Что необходимо для создания книги?
- Вискозные салфетки разного формата и цвета, яркие нитки для шитья и вязания, пуговицы, ленты, шнурки, кнопки, крючки, молнии, клей – вот небольшой перечень материалов.









- Развивающая книга готова!
- Книга «Учимся, играя» поможет ребенку:
- запомнить геометрические фигуры, цвета;
- освоить счет, решать задачи на сложение и вычитание;
- познакомить с предлогами: на, над, около, под;
- развить мелкую моторику и тактильную чувствительность при манипуляции со шнурками, липучками, пуговицами, крючками.



- Развитие речи, мышления, памяти и мелкой моторики – результат работы с данным пособием.





*Спасибо за  
внимание!*