

Мастер-класс воспитателя
МДОУ д/с №13 «Синяя птица»
по теме : «Кинусайга – пэчворк без
иглы. «Пасхальная курица»

Афанасьева Н.В.

2018

Цель: обучить педагогов изготовлению панно из цветных лоскутков ткани на пенопласте (в технике кинусайги)

Задачи:

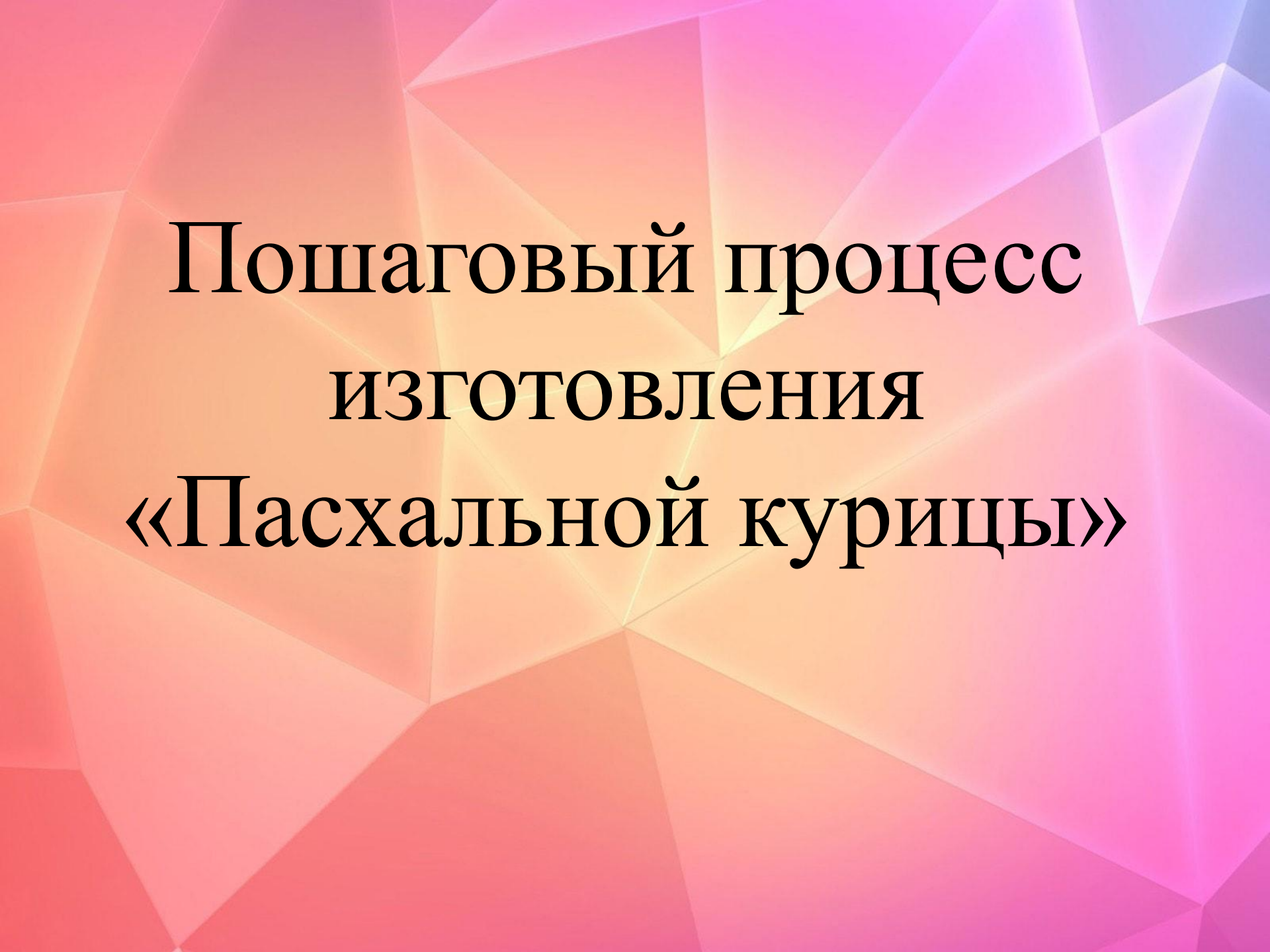
1. Познакомить с историей возникновения техники кинусайга – пэчворк без иглы;
2. Изучить технологию изготовления панно на пенопласте;
3. Вызвать интерес к использованию нетрадиционных технологий в прикладном творчестве.

Несмотря на то, что для многих слово «пэчворк» звучит необычно, занимаются им очень давно.

Означает оно шитьё из лоскутков.

Если простой пэчворк был распространён почти повсеместно, то пэчворк без иголки придумали в Японии. Сделала это Маэно Такаши, причём совсем недавно, в 1987 году.

Цель нового творчества была та же, что и обычного лоскутного шитья – пристрить куда-нибудь старые вещи. Вот и стали создавать из них шедевры, при виде которых дух захватывает. Назвали такой пэчворк без иголки **киинусайга**.



Пошаговый процесс
изготовления
«Пасхальной курицы»

Используемые материалы

- ✓ Рисунок (эскиз)
- ✓ Строительный пенопласт
- ✓ Разноцветные лоскутки ткани
- ✓ Ножницы
- ✓ Канцелярский нож
- ✓ Карандаш
- ✓ Стека




Шаг 1. Подготавливаем лист пенопласта необходимой формы и размера.

Шаг 2. Подбираем понравившийся рисунок для картинki




Шаг 3. Вырезаем эскиз рисунка.

Шаг 4. Переносим рисунок на пенопласт при помощи карандаша.



Шаг 5. При помощи канцелярского ножа прорезаем контур рисунка на глубину 1 см.

Шаг 6. Делаем выкройку деталей панно с запасом 3-4 см.



Шаг 7. Наложить ткань нужного цвета на пенопласт и при помощи стеки немного вдавить в прорезь.

Шаг 8. При помощи ножниц срезать лишнюю ткань и заправить срезы в прорезь пенопласта по рисунку.



Шаг 9. Так же поступаем со всеми другими частями рисунка.
Пасхальная курица готова!!!



Рефлексия:

- Чему вы научились на мастер-классе?
 - На каком этапе было интересно работать и почему?

Пригодятся ли вам в жизни знания, полученные на мастер-классе?

- Что бы вы хотели отметить по прошедшему мероприятию? Что понравилось, что нет?

Спасибо за внимание!!!