


Муниципальное автономное дошкольное образовательное
учреждение
муниципального образования город Краснодар
«Центр развития ребенка – детский сад № 200»

ПРЕЗЕНТАЦИЯ
«МЕРОПРИЯТИЯ ПО ПДД В МЛАДШЕЙ ГРУППЕ
«КРЕПЫШИ»

*Автор работы: Хмельницкая Екатерина Викторовна-
воспитатель младшей группы «Крепыши»*

2016 год





Мы живем в современном мире, в котором все, что нас окружает, связано с определенными нормами и правилами. Правила помогают наводить порядок в жизни человека. Одними из таких правил являются правила дорожного движения. Знание правил дорожного движения предотвращает аварии и сохраняет жизни многих людей. Вот почему с самого раннего возраста необходимо учить детей безопасному поведению на улицах, дорогах, в транспорте и правилам дорожного движения. В этом должны принимать участие и родители, и воспитатели.


В нашей группе проводились наблюдения за транспортом, подвижные игры «Воробушки и автомобиль», «Цветные автомобили». Проводились беседы по ПДД «Какой бывает транспорт?», «Пешеходы и транспорт», «Можно ли на дороге играть?». Загадывались загадки о транспорте. Осуществлялось чтение художественной литературы С. Житков, С. Михалков, С. Маршак и т.п. Периодически пополнялся фонд по обучению правил дорожного движения.



Воспитателями группы совместно с детьми был сделан стол-макет дороги с пешеходным переходом, перекрестком



Где воспитанники имели возможность побыть в роли водителей и пешеходов.



Воспитателями группы был оформлен уголок по правилам дорожного движения, в котором выставлены: 1. Наглядно-дидактические пособия: обучающие карточки «Расскажите детям о транспорте», картинки с изображением улицы, где показаны проезжая часть и тротуар, иллюстрации с изображением светофора, со знаком «Пешеходный переход».

2. Дидактические игры: «Светофор», «Четвертый лишний», «Умные машины», «Наша улица», «Машины разные нужны, машины разные важны», «По дороге», «Красный, желтый, зеленый», «назови машину».

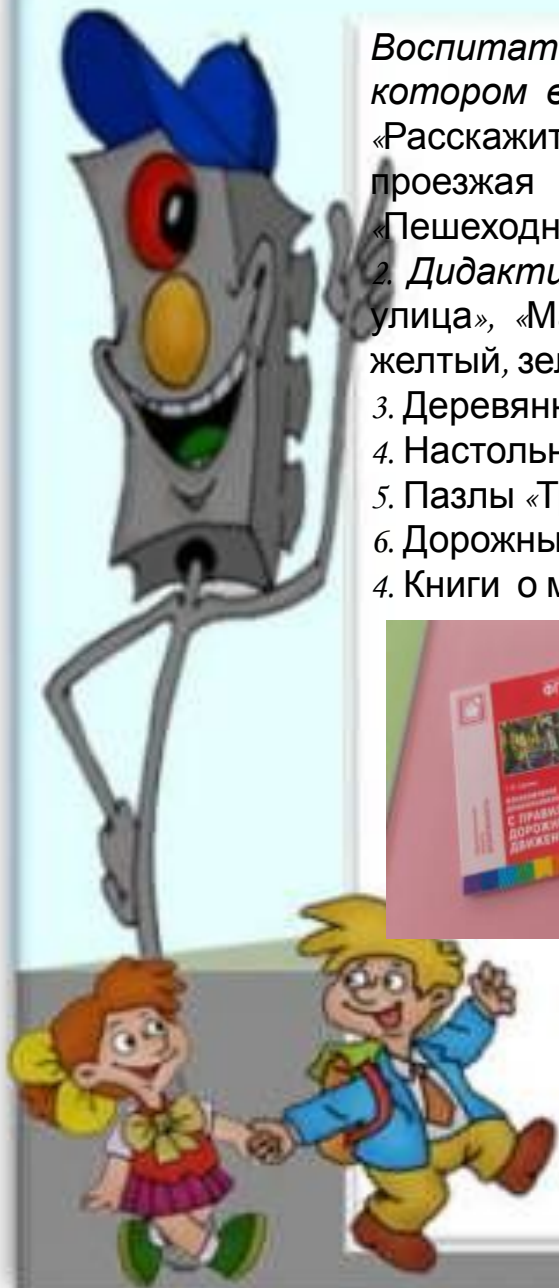
3. Деревянные вкладыши.


4. Настольные игры.

5. Пазлы «Транспорт».

6. Дорожные знаки.

4. Книги о машинах, про машины и





На прогулке проводились сюжетно-ролевые игры: «Шоферы», «Водители и пешеходы».





Воспитателями группы была проведена работа с родителями. В раздевалке группы выставлена папка – передвижка с рекомендациями и советами по ПДД и что должен знать р



Также активными родителями и их детьми был сделан макет дороги из бумаги.



И плакат на ватмане



В закрепление знаний детей по ПДД было проведено развлечение по теме «Наш друг – светофорик» с пальчиковой игрой «Мы шоферы», с дидактической игрой на внимание «Красный, желтый, зеленый» и продуктивной деятельностью - аппликацией «С





Если ребёнку вовремя не дать специальных знаний и навыков, то дети будут действовать только в соответствии с присущими им возрастными психологическими особенностями, а значит, опасно, не контролируя своё поведение. Ребёнка с детских лет следует учить, управлять своими желаниями, правильно относиться к понятиям 'можно', 'надо', 'нельзя'. Это касается всех сфер жизни, в полной мере относится и к поведению на улице и дороге. Ребёнок должен твёрдо усвоить, что каждый участник дорожного движения, и взрослый, и ребёнок, обязан выполнять установленные правила, поэтому изучение Правил дорожного движения, является одной из главных задач на сегодняшний день.

СПАСИБО ЗА ВНИМАНИЕ!

