




# НОВОГОДНИЕ ИГРУШКИ



ПОДГОТОВИТЕЛЬНАЯ ГРУППА




**Продолжительность**

**проекта: краткосрочный (4 недели)**

**Вид проекта: творческий,  
исследовательский**

**Участники проекта: дети, воспитатели,  
родители**

**Возраст детей: 6-7 лет**



## **Актуальность темы:**


Всем известно, что самый любимый праздник детей – это Новый год.


Предновогодняя суета, письма Деду Морозу, украшение дома игрушками. В целях развития творческой фантазии было предложено детям и родителям создать елочные украшения своими руками, как-то необычно украсить елку.

Показать, что каждый год новогодний праздник можно встретить по-особенному.


Попутно расширить кругозор детей и создать праздничную атмосферу в

преддверии праздника.





**Цель проекта:** пропаганда и популяризация детского творчества и активизация творческих возможностей детей (согласно плану Управления образования Администрации Катав-Ивановского района в 2017 году ).



## Задачи проекта:

1. Формировать познавательный интерес дошкольников к изучению традиций новогоднего праздника, истории его возникновения.


Расширить кругозор детей в области проведения новогоднего праздника в разных странах.


2. Развивать коммуникативные навыки детей.

Продолжать развивать творческое воображение детей, мышление и память.

Способствовать развитию творческой инициативы и поисковой деятельности дошкольников.

3. Создать праздничную атмосферу в преддверии Нового года.





## Этапы реализации проекта:

### *Подготовительный этап:*

подбор материала, методической литературы, информации по темам «История возникновения праздника», «Как отмечают Новый год в разных странах?», «Технология изготовления игрушки».

Тематические беседы «Как отмечают праздник в твоей семье?», «Кто и как мастерил елочные игрушки?», «Чем можно украсить елку?».


Рассматривание иллюстраций «Новогодние игрушки».

## *Основной этап:*


Действия педагога: составление плана проекта, разработка конспектов занятий, обсуждение итогового мероприятия со специалистами ДОО.

Действия детей: активное участие в формах работы по теме проекта.

Действия родителей: изготовление новогодних игрушек для конкурса; украшение группы.



## *Итоговый этап:*

 Действия педагогов: проведение новогоднего праздника.

Награждение активных участников проекта.

Обобщение опыта.

Действия детей: расширение знаний детей в рамках темы проекта, участие в итоговых мероприятиях.


Действия родителей: участие в районном конкурсе.

### **Итоговое мероприятие**

**проекта:** новогодний утренник,  
предоставление игрушек на районный конкурс «Ёлочная игрушка», презентация «Новогодние игрушки»



# Совместная работа родителей и детей





Для районного конкурса мы изготовили 10 игрушек.



# Совместная работа детей и воспитателя.



# Коллективные украшения-гирлянды для группы.




# Главный атрибут праздника – украшенная ёлка.



# Работа родителей.







МЫ ГОТОВЫ К ВСТЕЧЕ НОВОГО ГОДА!





Составитель: Степанова С.В.,  
воспитатель подготовительной группы.

Муниципальное дошкольное  
образовательное учреждение детский сад  
№8 «Ягодка» Катав-Ивановского  
муниципального района Челябинской  
области

