




Памятки по чтению



Научить ребёнка читать, привить ему любовь к чтению – что может быть труднее и более желанно для любого учителя! Сделать это можно, если с первых шагов обучения незаметно знакомить детей с правилами работы с текстом.



Правила чтения и обращения с книгой

- ▶ Не бери книги грязными руками.
 - ▶ Читай, сидя за удобным столом.
 - ▶ Держи книгу не ближе 30-40 см от глаз, с наклоном 45°.
 - ▶ Не делай пометок в книге ручкой или карандашом. Пользуйся закладкой.
 - ▶ Следи, чтобы освещение падало с левой стороны и было достаточным.
 - ▶ Не читай на ходу и при движении транспорта.
 - ▶ Не читай до усталости. Через каждые 20-30 минут делай перерыв в чтении.
 - ▶ Храни книги в закрытых полках.
- 



Как надо готовить чтение

- ▶ Прочитай текст, заметь слова и выражения, при чтении которых допущены ошибки.
 - ▶ Прочитай несколько раз эти слова.
- ▶ Выясни значение всех непонятных слов по словарю или спроси у взрослых.
 - ▶ Прочитай текст повторно, перескажи его.





Учись читать правильно

- ▶ Следи за словами на строчке, не переставляй их.
 - ▶ Старайся понять то, о чём читаешь.
 - ▶ При чтении будь внимательным к каждому слову.
 - ▶ Старайся не возвращаться к чтению прочитанного слова, если понял его.
 - ▶ Старайся при чтении про себя не шептать текст, не шевелить губами.
- 