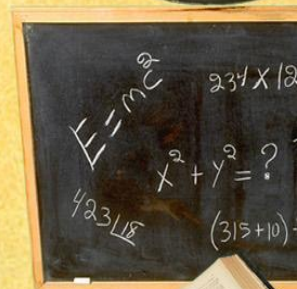
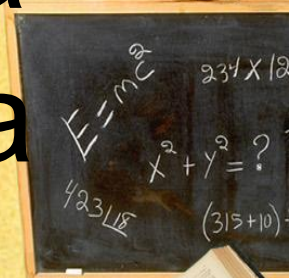


Использование
технологической карты
при подготовке к уроку
в условиях реализации
ФГОС начального
общего образования

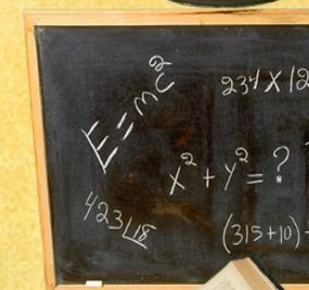


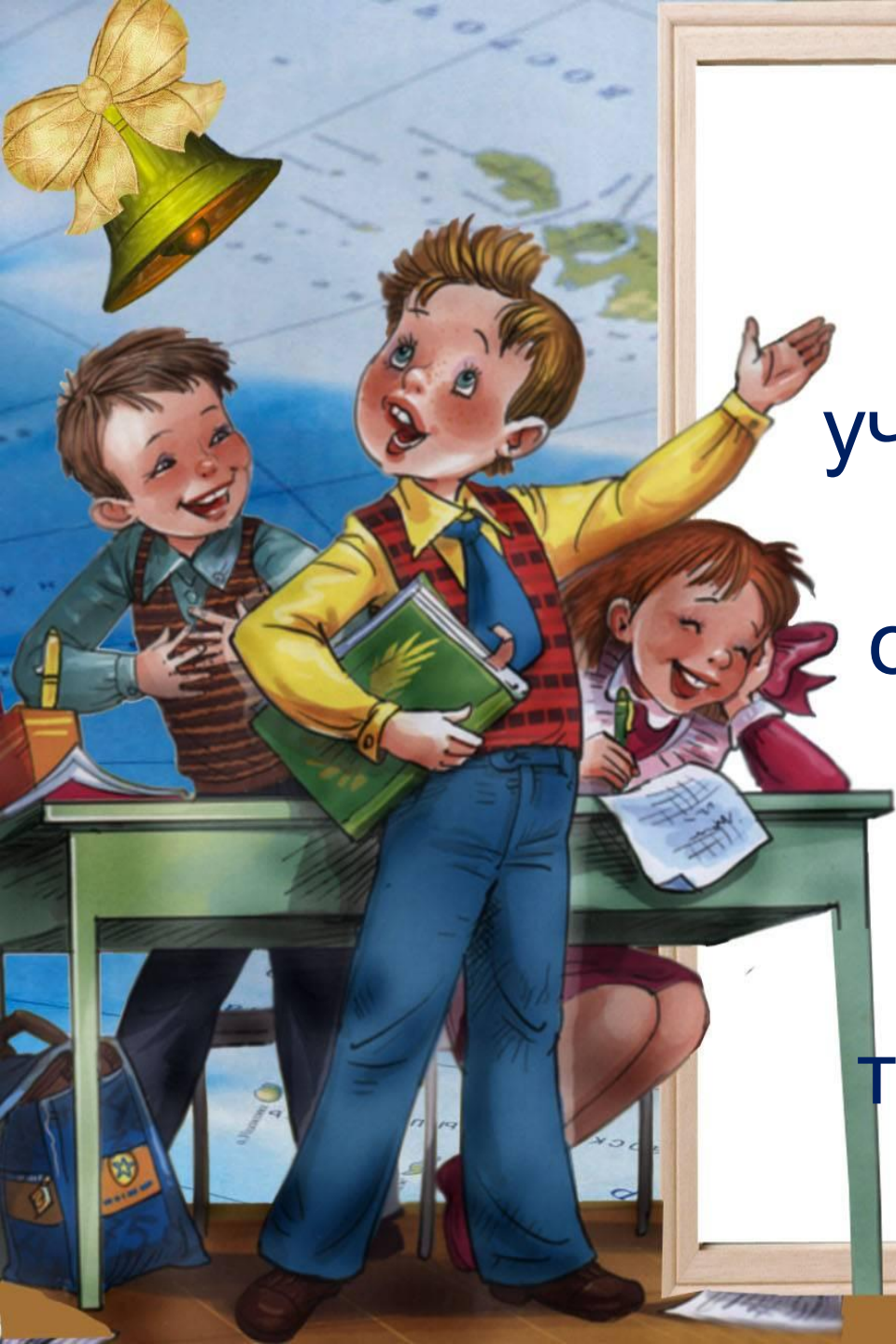
Требования к уроку:

- Целеполагание
- Мотивация
- Практическая значимость
- Отбор содержания
- Итог каждого этапа урока
- Самостоятельная работа

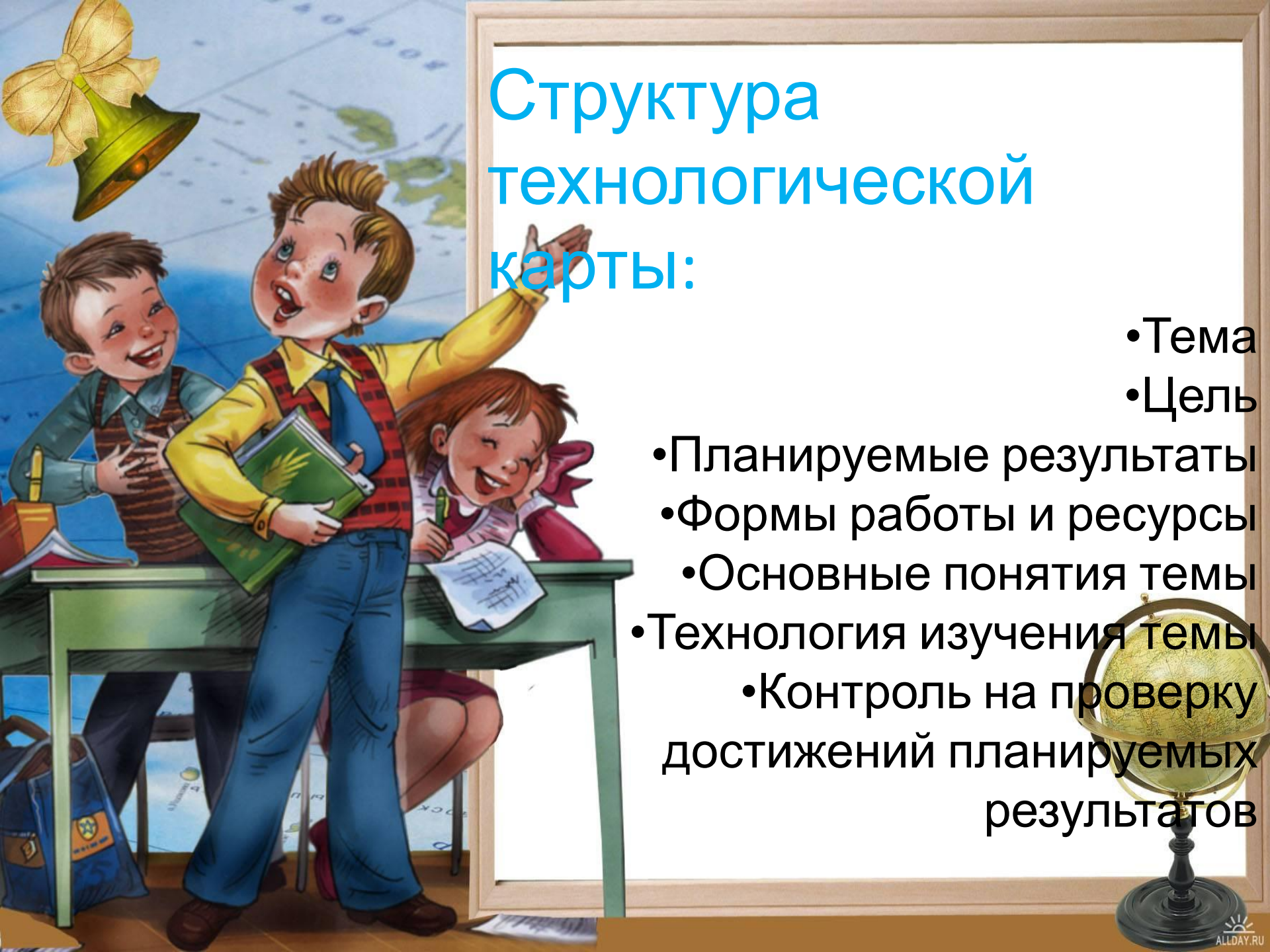


- Форма урока
- Система контроля
- Положительная оценка
- Рефлексия
- Домашнее задание
- Психологический комфорт





Технологическая
карта – проект
учебного процесса , в
котором дано
описание от цели до
результата с
использованием
инновационной
технологии работы с
информацией



Структура технологической карты:


- Тема
- Цель
- Планируемые результаты
- Формы работы и ресурсы
- Основные понятия темы
- Технология изучения темы
 - Контроль на проверку достижений планируемых результатов

ЦЕЛЬ

Определение...

Формирование...

Знакомство...



Задача

Повторить...

Проверить...

Объяснить...

Научить...

Сформировать...

Воспитывать...



Трудности при составлении технологической карты

- Формулировка темы и задач
- Какие задания какие УУД формируют
- Понимание над какой задачей урока работаем
- Подведение итогов на каждом этапе
- Рефлексия
- Информационно-образовательные ресурсы

