



Портфолио ребенка





Портфолио дошкольника – это, прежде всего, первый шаг в открытии ребёнком своего Я: собственных чувств, переживаний, побед, разочарований, открытий.

Это «копилка» его личных достижений в разнообразных видах деятельности, успехов, положительных эмоций, возможность еще раз пережить приятные моменты своей жизни.




Особенности портфолио дошкольника.
Портфолио – это способ фиксирования, накопления и оценки индивидуальных достижений ребенка в определенный период его развития.

Портфолио позволяет учитывать результаты, достигнутые ребенком в разнообразных видах деятельности – учебной, творческой . А так же портфолио определяется как «коллекция работ и результатов ребенка, которая демонстрирует его усилия, прогресс и достижения в различных областях».

Задачи:

- Создать для ребенка ситуацию переживания успеха;
- Поддерживать интерес ребенка к определенному виду деятельности;
- Поощрять его активность и самостоятельность;
- Формировать навыки учебной деятельности;
- Закладывать предпосылки и возможности для его успешной социализации;
- Укреплять взаимодействие с семьей воспитанника.





- Развитие познавательной активности и творческих способностей.

- Расширение кругозора.

- Формирование самооценки. Развитие связной речи, умение составлять связный рассказ.

- Участие родителей в жизни ДООУ.

- Установление положительного взаимодействия с детьми и педагогами группы на основе совместной деятельности.





УСЛОВИЯ СОЗДАНИЯ ПОРТФОЛИО.

1. Одно из главных условий – это добровольность. Создатель портфолио должен быть заинтересован в его создании..
2. Необходимо чётко понимать цель сбора информации, цель создания самого портфолио. Она может быть различной:
Для сбора достижений, которые отражают результаты работы по какому-то направлению (например, достижения в изобразительном искусстве, спортивные достижения и т. д.);

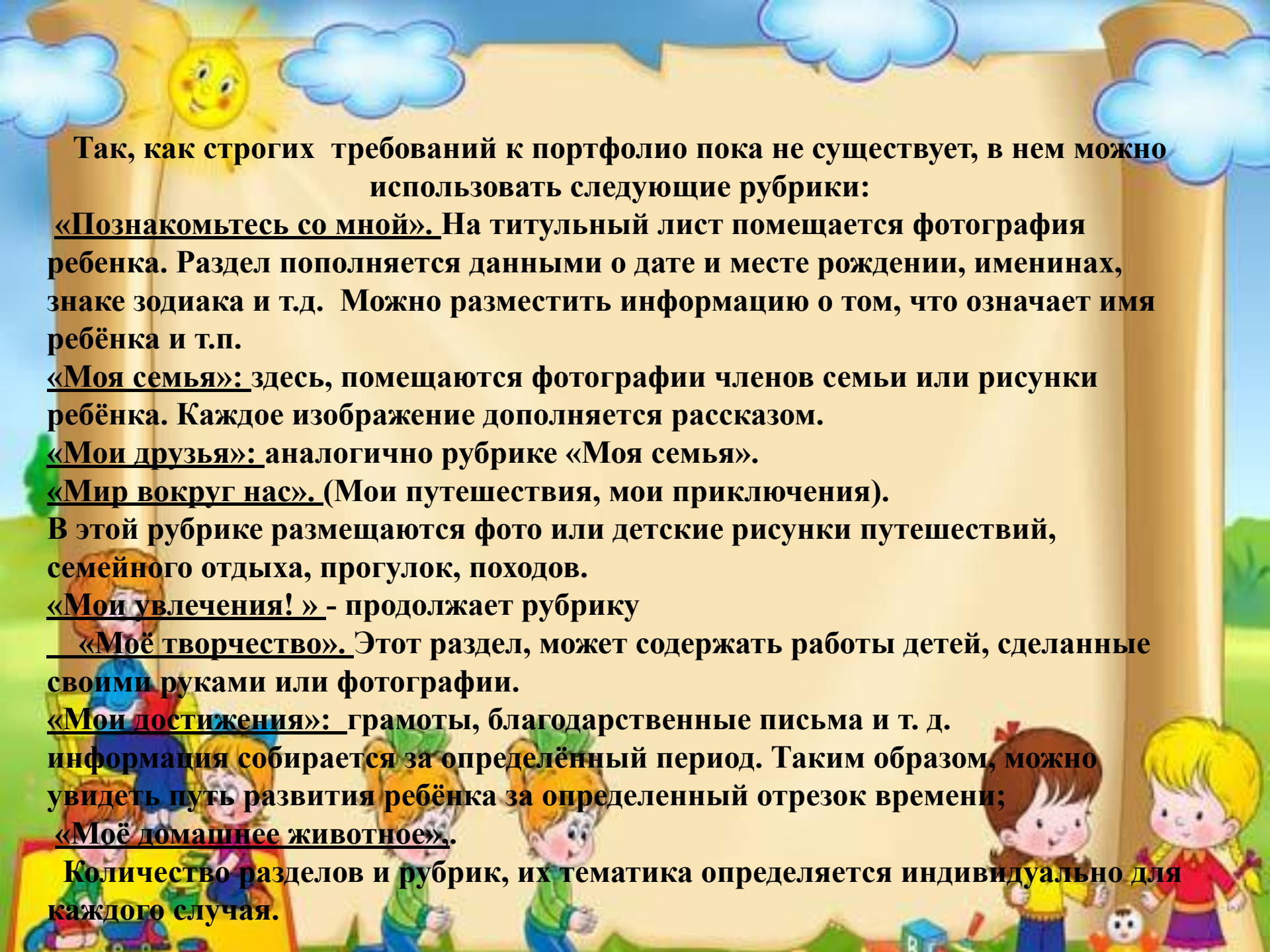
3. Весь собранный материал необходимо систематизировать и хранить так, чтобы было удобно его использовать.

4. Вид, структуру и содержание определяет члены семьи. Но, считаться с мнением ребёнка обязательно.

5. Систематичность в сборе информации.

6. Портфолио подразумевает постоянное пополнение и анализ имеющихся материалов.





Так, как строгих требований к портфолио пока не существует, в нем можно использовать следующие рубрики:

«Познакомьтесь со мной». На титульный лист помещается фотография ребенка. Раздел пополняется данными о дате и месте рождении, именинах, знаке зодиака и т.д. Можно разместить информацию о том, что означает имя ребёнка и т.п.

«Моя семья»: здесь, помещаются фотографии членов семьи или рисунки ребёнка. Каждое изображение дополняется рассказом.

«Мои друзья»: аналогично рубрике «Моя семья».

«Мир вокруг нас». (Мои путешествия, мои приключения).

В этой рубрике размещаются фото или детские рисунки путешествий, семейного отдыха, прогулок, походов.

«Мои увлечения!» - продолжает рубрику

«Моё творчество». Этот раздел, может содержать работы детей, сделанные своими руками или фотографии.

«Мои достижения»: грамоты, благодарственные письма и т. д. информация собирается за определённый период. Таким образом, можно увидеть путь развития ребёнка за определенный отрезок времени;

«Моё домашнее животное».

Количество разделов и рубрик, их тематика определяется индивидуально для каждого случая.

*Спасибо за внимание
и успехов
Вам
в вашей творческой
деятельности!*

