


БДОУ «Детский сад №351 комбинированного вида»

***Правила и
рекомендации при
создании презентации
для родителей***

*Выполнила:
воспитатель средней
группы Клапотовская К.Е.*

ОМСК - 2013



**«ПРЕЗЕНТАЦИЯ — ЭТО НЕ
ПРОСТО СЛЕГКА
«НАВОРОЧЕННОЕ»
ВЫСТУПЛЕНИЕ, А ДЕТАЛЬНО
РЕГЛАМЕНТИРОВАННЫЙ
РИТУАЛ. ПРОФЕССИОНАЛ
ПРЕЗЕНТАЦИЙ ОТЛИЧАЕТСЯ
ОТ «ЧАЙНИКА» ИМЕННО
ЗНАНИЕМ И СОБЛЮЖДЕНИЕМ
ЕЕ ЗАКОНОВ И ЗАПРЕТОВ»**


Юрий Аммосов

ПРАВИЛА ПОСТРОЕНИЯ СОДЕРЖАНИЯ

Правило 1.

Содержание должно быть структурировано

Содержание презентации должно быть четко структурировано: каждый новый слайд должен логически вытекать из предыдущего и одновременно подготавливать появление следующего.



ПРАВИЛА ПОСТРОЕНИЯ СОДЕРЖАНИЯ

Правило 2.

Краткость — сестра убедительности


Оптимальным объемом презентации считается 24 слайда. 12 и менее слайдов — это то, что редко встречается и крепко запоминается.

ПРАВИЛА СОЗДАНИЯ СЛАЙДОВ

Правило 1.

Думать о зрителе

**При разработке формы презентации
всегда следует думать о том, как
зритель ее будет видеть.**




ПРАВИЛА СОЗДАНИЯ СЛАЙДОВ

Правило 2.

Последовательность и единство оформления


**Все однотипные элементы должны
всегда быть в одном месте**



ПРАВИЛА СОЗДАНИЯ СЛАЙДОВ

Правило 3. Нет тексту!

**«Нет» любому тексту, кроме
абсолютно необходимого.**



ВАЖНЫЕ ЗАПРЕТЫ

Правило 1.

Размер

**Изображения и текст на слайдах не
должны быть мелкими**




ВАЖНЫЕ ЗАПРЕТЫ

Правило 2.

Цвет


**Следует избегать ярких чистых
ТОНОВ**



ВАЖНЫЕ ЗАПРЕТЫ

Правило 3. Спецэффекты

**Анимация лишь отвлекает
слушателей и необоснованно
растягивает время презентации**



ОСНОВНЫЕ ПРАВИЛА ВЫСТУПЛЕНИЯ

Правило 1.

**Стройте выступление на
аргументах, а не на слайдах
презентации**


**Презентация состоит из двух
частей: демонстрация слайдов и
сопровождение их текстом. Слайды
— поддержка выступления, а не
наоборот.**

ОСНОВНЫЕ ПРАВИЛА ВЫСТУПЛЕНИЯ

Правило 2.

Готовьтесь к выступлению

**Выступление должно быть
хронометрировано**



ОСНОВНЫЕ ПРАВИЛА ВЫСТУПЛЕНИЯ

Правило 3.

Позволяйте себе эмоции

**Позволяйте себе в тексте
восклицательные знаки.**

**Текст вовсе не должен быть
сухим.**

***ВСЕМ
СПАСИБО
ЗА
ВНИМАНИЕ!***

