

Мастер - класс *на тему:* *«Платье для принцессы»*

Дизайн одежды

Подготовила:
воспитатель МКДОУ детского сада «Березка»
1 квалификационной категории
Берсенева Наталия Александровна



Дизайн одежды — творческое направление в создании, конструировании и моделировании красивых, оригинальных, удобных и функциональных платьев, костюмов на все случаи жизни





Цель обучения моделирования одежды с детьми: развитие фантазии, способности к наблюдению и размышлению, умение нестандартно преобразовывать любую форму, учить работать с бумагой, используя различные техники.




**Где взять
источник
вдохновения
для создания
эскиза
модели?**



Этнические мотивы



Архитектура



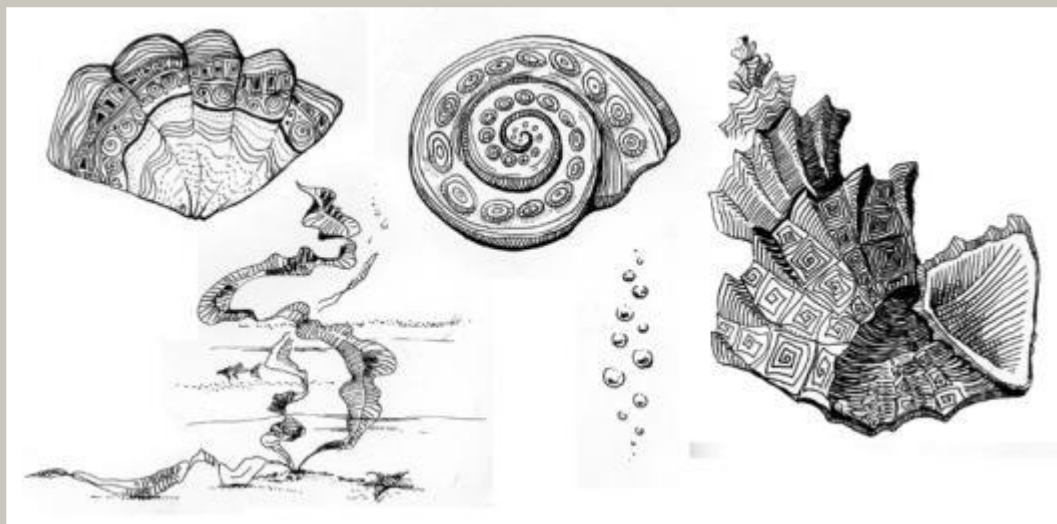











Ракушки











План моделирования:

- 1. Определиться с главной идеей образа.*
- 2. Используя геометрические фигуры, составить силуэт будущего платья.*
- 3. Продумать длину платья, форму горловины или воротника, рукава.*
- 4. Использовать различные линии*





**Здравствуйте,
меня зовут
принцесса Верочка**





План моделирования:

- 1. Определиться с главной идеей образа.*
- 2. Используя геометрические фигуры, составить силуэт будущего платья.*
- 3. Продумать длину платья, форму горловины или воротника, рукава.*
- 4. Использовать различные линии*

