

Муниципальное автономное дошкольное образовательное учреждение
детский сад комбинированного вида «Югорка»

Презентация для детей старшего дошкольного возраста



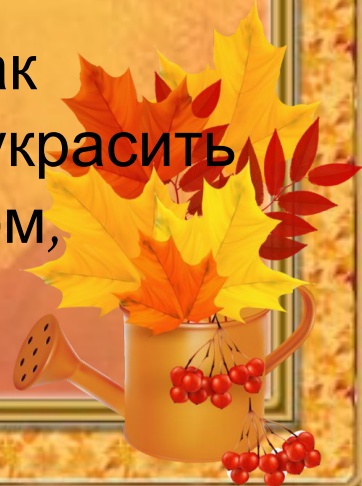
Подготовила: воспитатель Лядская Елена
Александровна



ОСЕННИЕ ЦВЕТЫ.

Осень – волшебная пора, когда природа готовится отдохнуть от буйства красок и пышности цветов. Однако даже в этот период в садах расцветают самые разнообразные растения, продолжая нас радовать своим изяществом и красотой.

Их ещё называют осеннецветущими или растениями короткого дня, потому что именно в это время года солнце уже не такое жаркое, а светлая часть дня значительно сокращается. Конечно, количество осенних цветов не так велико и многообразно как летних, но, тем не менее, их достаточно, чтобы украсить осенний сад и наполнить его приятным ароматом, сделав при этом уникальным и неповторимым.





Сентябрьские цветы.

Итак, золотая пора нас
встречает своим первым
месяцем – сентябрём.

Какие же цветы подготовил
для садоводов этот месяц?

Мы рассмотрим названия
некоторых осенних цветков,

описания и фото.



Хризантемы (Дубки) - именно этим цветам мы предоставим право открыть наш парад



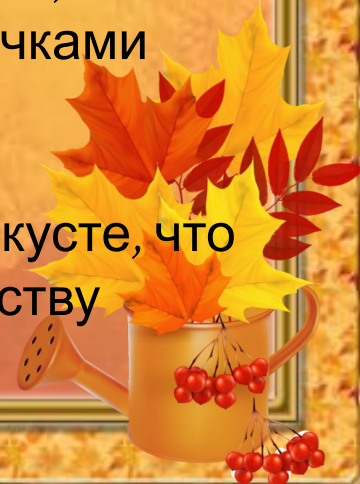
Астры



Существует множество сортов, зацветающих в первые два месяца осени, за что они получили свое народное название «сентябрины» и «октябрины».

Это неприхотливое растение устойчиво к несильным морозам, а его обильное цветение продолжается до самой зимы, украшая сад яркими звездочками цветов.

Часто цветков так много на кусте, что они скрывают под собой листву растения.



Георгины



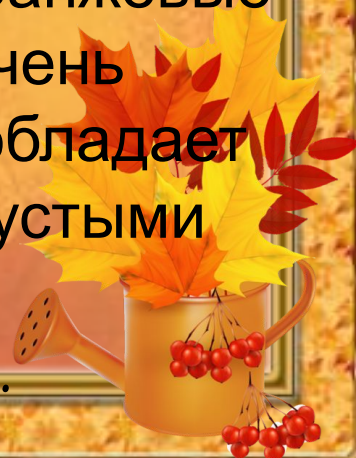
Георгины являются теплолюбивыми, поэтому их цветение продолжается обычно до первых холодов, так как даже небольшие морозы действуют на них губительно.



Рудбекия волосистая



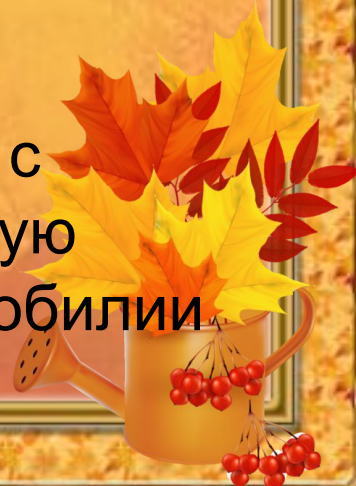
Всем известны эти красивые яркие жёлтые и оранжевые цветы с темно-коричневой сердцевинкой, очень напоминающие большую ромашку. Растение обладает прямыми упругими шершавыми стеблями и густыми шершавыми удлинёнными листьями. Цветёт рудбекия до самых заморозков.



Цинния изящная («Майоры» или «Майорики»)



Стебли циннии сильнорослые и стоящие прямо, с жёстким пушком. Цветки имеют широкую цветовую гамму. Цветок нуждается в питательном грунте, обилии солнца и защищённости от ветров.



Другие сентябрьские


цветы.

К сентябрьским видам цветов можно также отнести такие, как анютины глазки, гладиолусы, подсолнухи декоративные, герань, бальзамин (Ванька мокрый), эхинацея, космея, молочай, петуния, декоративная капуста, амарант, бархатцы, фуксия, душистый горошек, колеус, душица, гвоздика перистая, календула, василёк многолетний и многие другие виды, способные сделать садовый участок поистине разноцветным и радостным.



Октябрьские цветы

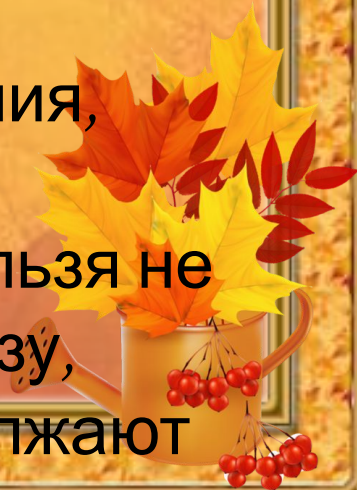
Среди цветущих октябрьских растений можно назвать: Анютины глазки (виола или фиалка Витрокка), настурция, бархатцы, бегония, вербена, гортензия, душистый горошек, крокус, маргаритки, пеларгонию, петунию, розу, сальвию, хризантему, львиный зев («собачки»), колхикум («безвременник») - это загадочное растение приобрело своё название благодаря запоздалому осеннему цветению в отличие от своих собратьев. Это настоящий весенний всплеск красоты и нежности среди увядающих красок осени. Несмотря на свою привлекательность, растение является ядовитым и требует осторожного с ним обращения.



Ноябрьские цветы

И вот, наконец, осень подходит к концу.

Приходит ноябрь – месяц, когда сад опустел, деревья сбросили листву и природа уже почти готова к зимнему сну. Как раз в это время особенно хочется увидеть красочный уголок цветущих растений, наполняющий воздух уходящей осени особым запахом, напоминая о пёстром лете. Цветущие растения в ноябре – это как взрыв положительных эмоций. Многие растения начинающие цвести в сентябре и октябре сохраняют свою привлекательность. Бархатцы (тагетис), петуния, флоксы, эхинацея, астра, бальзамин, фуксия, хризантема, анютины глазки и конечно же нельзя не упомянуть королеву цветочной красоты — розу, некоторые зимостойкие сорта которой продолжают



**Все эти растения своим
ароматом
и пышным цветением сохранят
частичку лета в нашем сердце!**



Источники изображений:

http://img-fotki.yandex.ru/get/6512/132352990.cf/o_8a8bb_3b37298e_L.jpg фоновый рисунок

http://img1.liveinternet.ru/images/attach/c/11/116/160/116160715_4.png лейка с листьями

http://img-fotki.yandex.ru/get/6003/svetlera.1bc/o_57df8_c200634_S угловая виньетка с осенними листьями

http://easyen.ru/load/metodika/k_prezentacijam/kollekcija_ramok_dlja_sozdanija_prezentacij/277-1-0-21925

Автор рамки: Ранько Елена Алексеевна

Автор шаблона: Кулакова Наталья Ивановна

Источник: <http://1decor.org/rasteniya/cvety/osennie-cvety.html>

