


Дымковская игрушка



Дымковская игрушка — один из самых старинных промыслов Руси, который существует на Вятской земле более четырёхсот лет.



- - Далеко-далеко, за дремучими лесами, за зелёными полями, на берегу голубой речки стояло большое село. Каждое утро вставали люди, затапливали печи, и из трубы домов вился дымок. Домов в селе было много. Вот и прозвали то село Дымково. Жили в том селе весёлые и озорные люди. Любили они лепить весёлые, яркие, красочные игрушки, свистульки. Много их наделают за долгую зиму. А когда поднимется в небе золотое весеннее солнышко, убежит снег с полей, весёлые люди выносили свои весёлые игрушки и ну свистеть – зиму прогонять, весну славить. Весёлые игрушки продавали в разных городах и деревнях. А по имени этого села и игрушки стали называть дымковскими.





Возникновение игрушки связывают с весенним праздником Свистунья, к которому женское население слободы Дымково лепило глиняные свистульки в виде коней, баранов, козлов, уточек. Позднее, когда праздник потерял своё значение, промысел не только сохранился, но и получил дальнейшее развитие.



Возрождение промысла произошло в советское время в 30-е года XX века и связано с именем А. И. Деньшина, который сумел уговорить потомственных мастериц А. Мезрину, Е. Пенкину, Е. Кошкину не бросать ремесло и организовать артель «Вятская игрушка».





Позднее расширился круг тем за счёт внесения в игрушку новых бытовых и сказочных сюжетов. Было разработано большое количество орнаментов и цветовых сочетаний.

Дымковская игрушка — рукодельное изделие. Каждая — создание одного мастера. От лепки и до росписи процесс творческий, никогда не повторяющийся. Нет и не может быть двух одинаковых изделий. Каждая игрушка уникальна и единственна.






Использование широкой гаммы, в которой много красного, жёлтого, синего, зелёного, алого, придаёт дымковской игрушке особую яркость и нарядность. Строго геометрический орнамент строится по разнообразным композиционным схемам: клетки, полосы, круги, точки наносятся в различных сочетаниях.

Завершают украшение игрушки ромбики из потали или сусального золота, наклеенные поверх узора.





Наиболее распространённые сюжеты: няньки с детьми, водоноски, бараны с золотыми рогами, индюшки, петухи, олени и, конечно, молодые люди, скоморохи, барыни.  MyShared

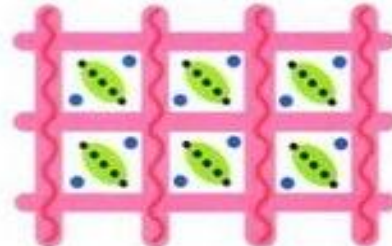


***Известно ли Вам, что обозначают
элементы росписи на дымковской
игрушке?***

***Оказывается синяя волнистая
полоса - это вода***

- перекрещенные полоски - сруб
колодца или дома***
- круг со звездчатой серединкой -
солнце и небесные светила***



ДЫМКА




И по сей день, дымковская игрушка продолжает радовать нас своей яркостью, красочностью, праздничностью. Промысел дымковской игрушки сохраняется благодаря дымковским мастерицам из города Кирова.

Мы игрушки знатные,
Складные да ладные,
Мы повсюду славимся,
Мы и вам понравимся!







- А в 2010 г . в городе Киров около областного Театра кукол появилась скульптурная группа семьи в стиле дымковской игрушки, с которой можно сфотографироваться на память. И как написано рядом с ней:

- ...Мечтаешь о счастливой семье – присядь на скамейку
- ...Желаешь веселой жизни – дотронься до гармошки
- ...Хочешь продлить род – прикоснись к младенцу.

Какая же часть скульптуры отполирована больше всего?!





