

Муниципальное бюджетное дошкольное
образовательное учреждение
« Детский сад с. Узморье»


**Презентация
на тему:
«Наши руки не
для скуки»**

**Подготовила:
воспитатель**

**Рубцова Наталья
Александровна**



" Дети любят труд, в процессе которого создается что-то красивое, необычное" В.И. Сухомлинский.



Актуальность «Чем
больше мастерства в
детской руке, тем умнее
ребенок» В.И.
Сухомлинский.



Цель: Формирование у детей раннего возраста познавательных, конструктивных, художественно – творческих способностей в процессе создания образов, при использовании различных материалов и техник.

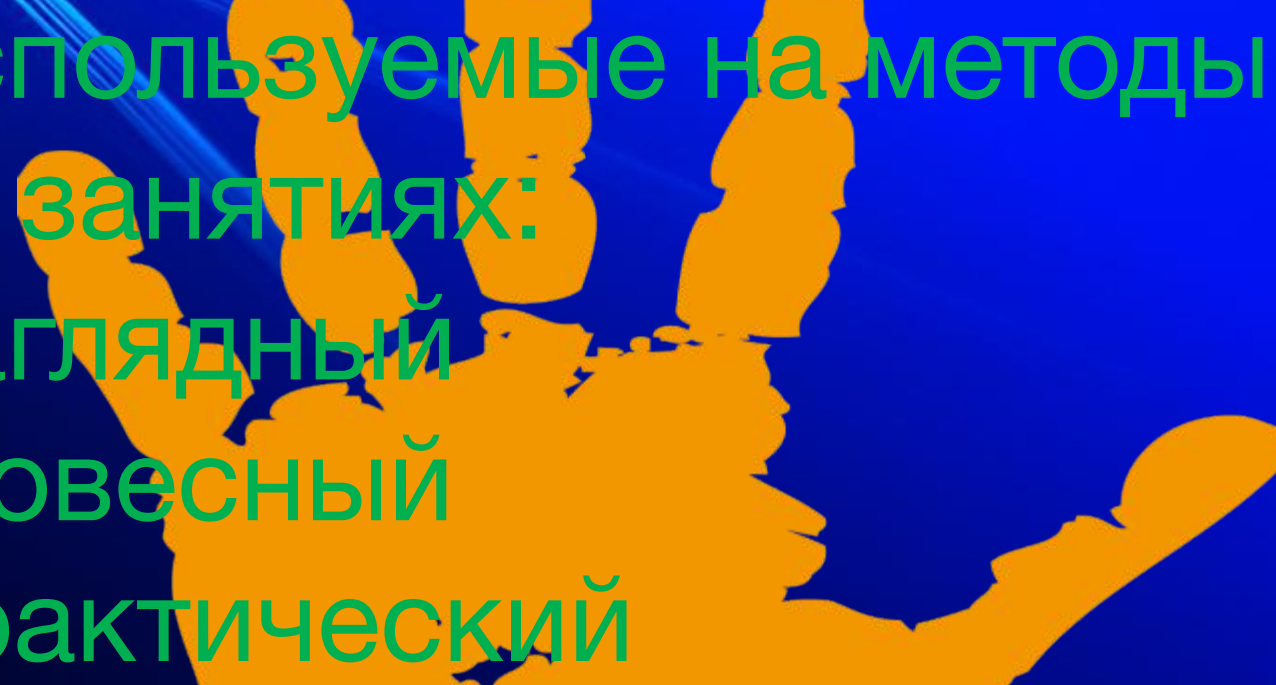


ЗАДАЧИ: Воспитывать эстетическое чувство, трудолюбие, аккуратность, желание доводить начатое дело до конца, умение любоваться своими работами. Обучать детей различным приемам преобразования бумаги, природного и бросового материалов, укреплять мелкую моторику пальцев рук. Воспитывать желание сделать приятное друг другу, родным и даже незнакомым людям. Учить способам создания самостоятельных предметов и поделок, поощрять вариативность и нестандартное решение отдельных задач.



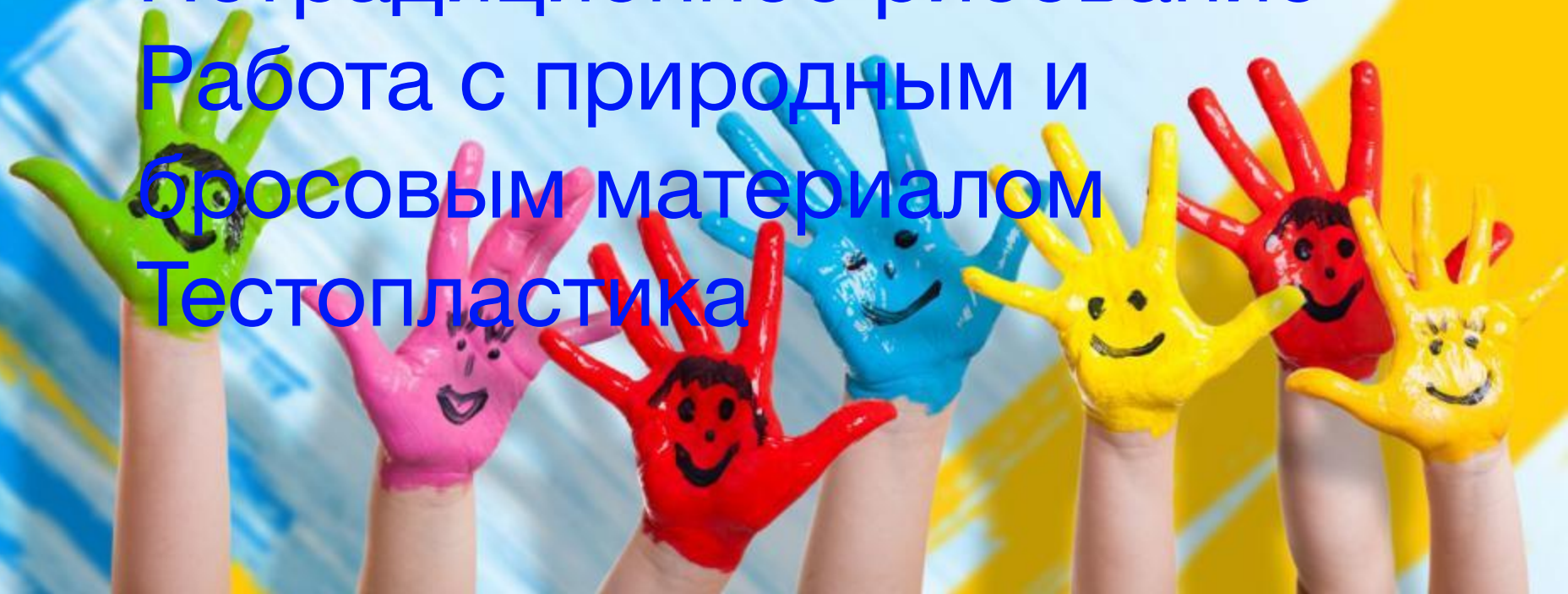
Условия организации образовательной деятельности «Наши руки не для скуки»
Учитываются возрастные и индивидуальные особенности детей. Каждая поделка должна быть интересна детям по содержанию и находить конкретное практическое применение
Использование усложнения технических и изобразительных средств обучения для придания занятиям обучающего и развивающего характера. Создание ситуаций в педагогическом процессе, провоцирующие ребенка к творчеству
Использование методов и приёмов для успешной реализации поставленных целей и задач





Используемые на методы
на занятиях:
Наглядный
Словесный
Практический

Виды занятий: Работа с
бумагой и картоном
Нетрадиционное рисование
Работа с природным и
бросовым материалом
Тестопластика




Материалы и инструменты

Природный материал (шишки ели, сосны, кедра, листья, крупы, семена овощей и цветов) Бросовый материал (коробки и баночки разных размеров, диски, крышки, трубочки, фантики и т. д.) Бумага обычная, гофрированная бумага, салфетки, газеты, картон, вата, паетки, пуговицы, нитки, шнурки и т.д. Ножницы, клей, пластилин, кисти

Формы проведения итогов
реализации деятельности
«Наши руки не для скуки»
Организация выставок
детских работ для
родителей.























СПАСИБО ЗА ВНИМАНИЕ!



Творческих Вам успехов!