


**Информационно –
творческий.**
«Любимая мамочка!»

Провели: воспитатели группы 8
д\ с №31 Красногвардейского р-на
СПб

Алибекова Н.Д.
Алибекова Р.Л.






Возрастная группа: младшая группа.

Вид проекта информационно-творческий

Длительность проекта: одна неделя


Участники проекта : дети младшей группы, родители воспитанников, воспитатели группы.



Актуальность:

Мама для каждого человека – это самое тёплое и самое нежное чувство и самое необходимое в жизни. И, конечно, именно мама играет важную роль в жизни человека. Развитие отношений между ребёнком дошкольного возраста и матерью имеет большое значение для развития личности ребёнка. Дети часто не знакомы с такими понятиями, как забота, сочувствие, сопереживание, щедрость. К сожалению, часто любовь к маме дети связывают только с материальными ценностями, а не духовными. Они порой не ценят заботу о них своего самого родного человека. Именно поэтому очень важно детям с раннего возраста прививать уважение и заботливое отношение к своей маме.

Любовь к матери делает людей благородными, порядочными и достойными уважения.



Цель проекта: Воспитывать любовь и бережное отношение к своим мамам. Раскрыть детям многогранный образ матери, как самого близкого родного человека. Воспитывать любовь и заботливое отношение.

Задачи проекта:


Образовательные

- Сформировать представление о празднике всех женщин.
- Обогащать детско-родительские отношения опытом совместной творческой деятельности.
- Учить самостоятельно, организовывать деятельность в игровых центрах.

Развивающие

- Привлечь детей к подготовке подарка маме (изготовление аппликации)
- Упражнять в создании рисунка, поделки, аппликации.

Воспитательные


- Воспитывать уважительное отношение к маме, бабушке.
 - Воспитывать любовь, учить проявлять заботу о родных людях.
 - Привлечь родителей к поддержанию у детей интереса к данной теме и к участию в групповой выставке "У мамы золотые ручки (у бабушки)!".
- 



Место проведения: ГБДОУ

Красногвардейского района д/с 31, группа №8

Форма проведения: игровая деятельность,
ситуационные беседы, чтение художественной
литературы, заучивание
песен, рассматривание иллюстраций.
Продуктивная деятельность (аппликация).





План реализации проекта:

. 1 этап « Мотивационно - диагностический »

Образовательная деятельность воспитателя и детей в режимных моментах

Выявление знаний детей о празднике

"8 Марта",

определение целей проекта и

его актуальности, подбор

материала для проведения проекта.

Беседа о том:

- Что вы знаете об этом празднике?
- Что бы вы хотели узнать?
- Почему именно этот день выбран женским днем?

Самостоятельная деятельность детей по теме

Рассматривания фотографий с изображениями мам детей группы.

Взаимодействие с родителями, социальными партнерами

Рекомендации папам поговорить с ребенком о маме.





План реализации проекта:


2 этап «Организационный»

Образовательная деятельность воспитателя и детей в режимных моментах:

Беседа с детьми по выбору центра активности, где они будут заниматься, какие материалы им понадобятся для решения своего замысла.

Самостоятельная деятельность детей по теме:


Подборка материалов художественной литературы по теме проекта для домашнего чтения.







План реализации проекта:

3 этап «Содержательно-практический»

- Подвижные игры
 - Беседа: «Очень маму я люблю»
 - Беседа : «Бабушкины руки»
 - Консультация для родителей: «История возникновения праздника 8 Марта».
 - НОД «Чтение стихотворения И.Косякова «Все она»»
 - НОД «Открытка для мамы».
- 



Результат: Анализируя, проделанную работу, можно сделать выводы:

- У детей возросла речевая активность;
 - Дети стали более заботливыми к своим мамам
 - В группе стала уютней от красивых поделок и аппликаций детей.
- 




Обеспечение проекта:

Методическое

- Учебно–методическая литература :
- 1.Е.Е. Корнеичева , Н.И.Грачева « Планирование образовательной деятельности с дошкольниками в режиме дня».2013
- 2.Н.Н.Гладышева,Ю.Б.Сержантова Рабочая программа воспитателя
- Ежедневное планирование по программе «Детство»
- 3. Программа воспитания и обучения в детском саду / под ред. М. А. Васильевой, В. В. Гербовой, Т. С. Комаровой. - М.: Воспитание дошкольника, 2012
- 4. Зворыгина Е. В. Первые сюжетные игры малышей. - Москва – Просвещение, 2010.
- 5. В. В. Гербова Занятия по развитию речи в первой младшей группе детского сада. – М. Издательство Мозаика-Синтез, 2007.

Материально-техническое:

- Интерактивная доска
 - Интернет источник
 - Международный образовательный портал <http://www.maam.ru/>
 - Социальная сеть работников образования nsportal.ru
- 

Подвижная игра «К маме топаем ногами».



«Посещение зоологического музея»



«Посещение зоологического музея» .



Настольная игра «Цветок для мамы»



Настольная игра «Строим дом» Игра-пазл «Красивый наряд»



Выставка работ «У мамы золотые ручки»



Изготовление открытки для бабушки





Вручение открытки сделанной своими руками.





Спасибо за внимание