


Муниципальное бюджетное дошкольное образовательное учреждение -  
детский сад № 5 «Почемучка»  
комбинированного вида



# ОПЫТЫ

## Презентация проекта

Подготовила  
воспитатель

1 квалификационной категории

Хоботова Н.Д.



г. Суворов, Тульская область

# Растим лук!


Проект возник по желанию самих детей группы.



В ходе очередной беседы с детьми о луке выяснилось, что все знают: лук полезен, его можно есть. А что в нём полезного, и как его надо выращивать практически никто не знал.



Дети задавали много вопросов и чтобы ответить на них, я предложила детям самим посадить лук. Понаблюдать насколько быстро он вырастает в разных условиях



# Мы растили лук в темноте, в земле, в воде, без воды



Лук без воды и земли




Лук в земле



# Лук в воде вырос быстрее, чем в земле



А в темноте он рос медленно и вырос желтым...




# Мы поливали лук




# Мы рисовали, как он растет



# Также мы провели опыты с МАГНИТОМ



Дети сделали выводы, что к магниту притягиваются  
металлические предметы





# Рассматривали прозрачные и непрозрачные предметы



Сделали вывод: через стекло видно, а через  
пластмассу нет!



# Измеряли толщину снега



Продолжили работу прошлого года по изготовлению льдинок - ребята сами проявили желание!



# Наблюдали, как делали льдинки в другой группе



# Украшали участок и постройки льдинками

