


Муниципальное дошкольное образовательное учреждение  
«Детский сад № 12»

# Решение сложных ситуаций воспитания, развития и познания детей через сюжетно-ролевую игру


Подготовила:  
Асмаловская И.А.  
Воспитатель





«Игра пронизывает всю жизнь ребенка, это норма даже тогда, когда малыш делает серьёзное дело. У него это страсть, и ее надо удовлетворять. Более того, следует пропитать этой игрой всю его жизнь. Вся его жизнь – это игра.»

А.С. Макаренко





# 1. Ситуация

У ребенка игрушек больше,  
чем достаточно, но почему-  
то его интересуют не  
солдатики или машинки,  
взрослые вещи.





# Решение

Предметы заместители.

Если вместе с ребенком  
«побриться» с помощью кубика,  
малыш оставит папину бритву в  
покое.



## 2. Ситуация

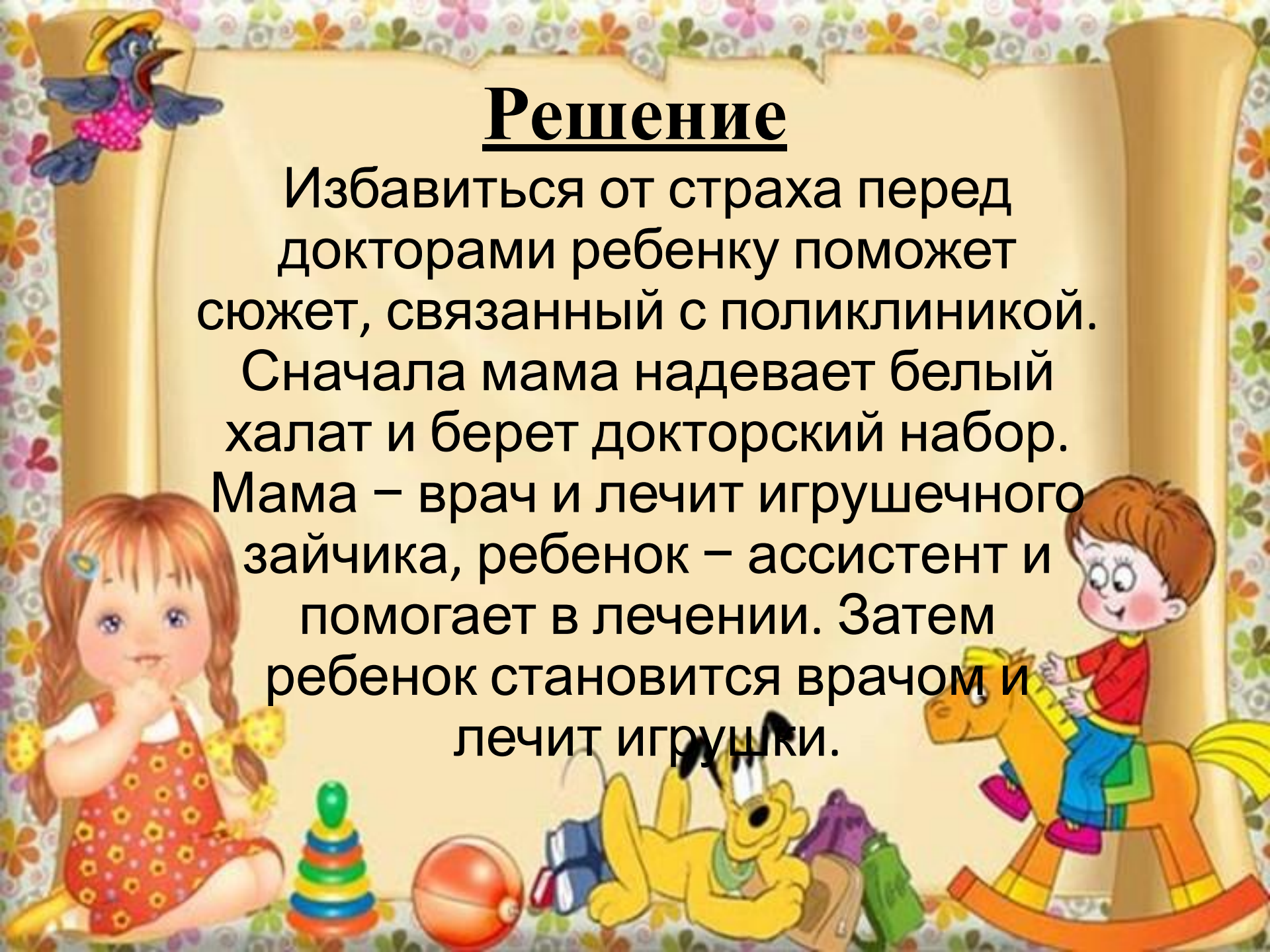
Ребенок испытывает страх  
посещения врача.



# Решение

Избавиться от страха перед докторами ребенку поможет сюжет, связанный с поликлиникой.

Сначала мама надевает белый халат и берет докторский набор. Мама – врач и лечит игрушечного зайчика, ребенок – ассистент и помогает в лечении. Затем ребенок становится врачом и лечит игрушки.





## 3. Ситуация

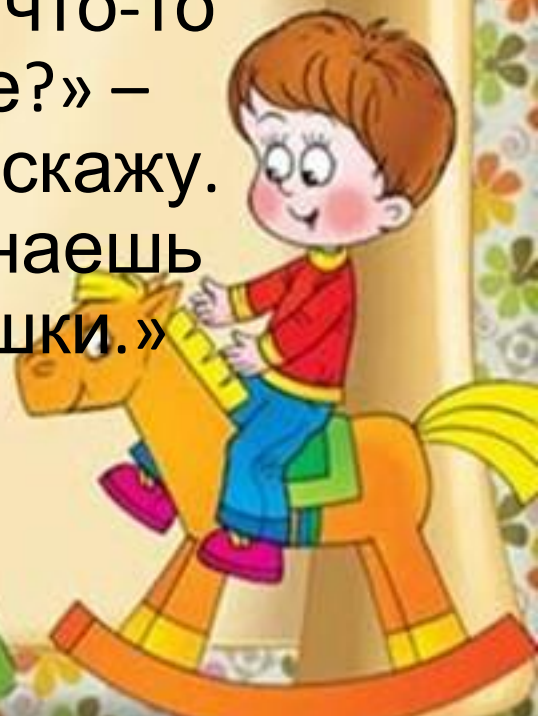
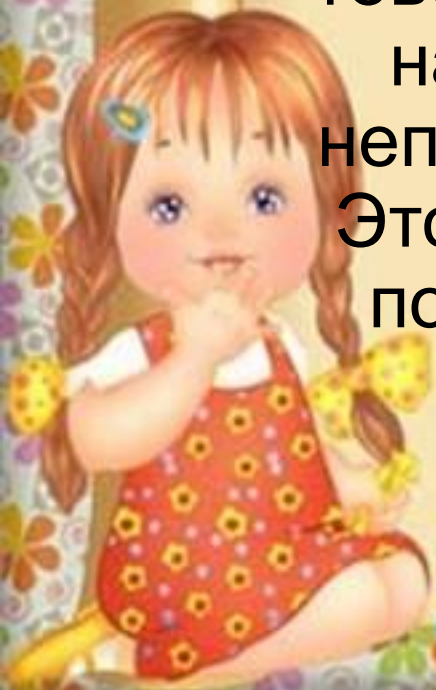
Игра закончена. Как не хочется  
после себя убирать игрушки!  
Каждый раз чуть ли не со  
слезами приводится в порядок  
игровое хозяйство.





# Решение

«Пора собираться гулять. Все игрушки – по местам. Кукла Наташа, посмотри, как Машенька будет наводить порядок. Потом расскажешь, аккуратна ли Маша», – говорит мама, пошептав кукле что-то на ухо. «Что ты сказала кукле?» – непременно спросит дочь. «не скажу. Это наш секрет с Наташей. Узнаешь после того, как уберешь игрушки.»







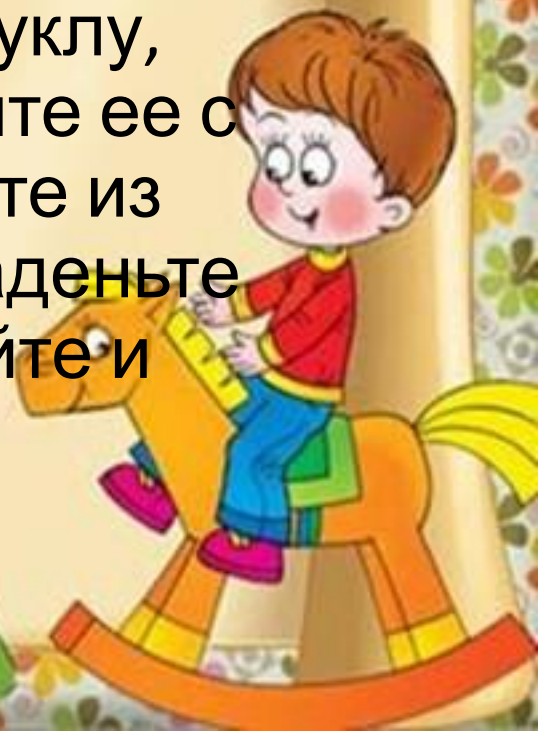
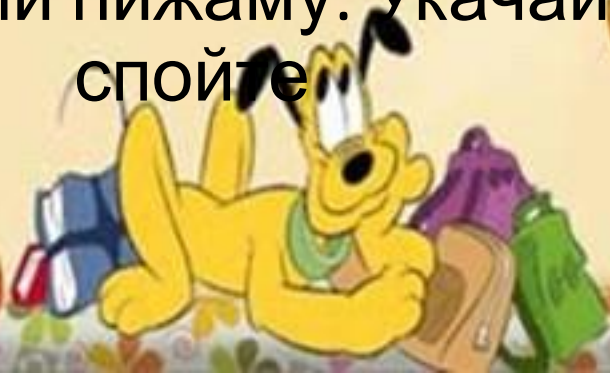
## 4. Ситуация

Ваш малыш боится воды,  
не любит купаться и мыть  
голову



# Решение

Предложите малышу побыть кукольным родителем и поиграйте с ним в купание куклы. В этой игре у малыша будет возможность проявить о ком-то заботу. Налейте с малышом воду в ванночку. Попробуйте, не горячая ли она. Разденьте куклу, опустите ее в ванночку, помойте ее с мылом и мочалкой, вытащите из воды, вытрите полотенцем, наденьте халатик или пижаму. Укачайте и спойте.






## 5. Ситуация

Ваш малыш вдруг почему-то заупрямился и не хочет идти в детский сад.



# Решение

Предложите ребенку поиграть с Вами в сюжетно — ролевую игру «Детский сад». Вы воспитатель, а куклы и ваш малыш воспитанники. Далее предложите ребенку стать воспитателем. Такой сюжет поможет быстрее адаптироваться к садику или раскрыть то, что тревожит ребенка.





# Игра

«Групповое сочинение сказки»



# Вывод

Чтобы детство наших детей было счастливым, главное место в их жизни должна занимать игра. С помощью сюжетно-ролевой игры можно разрешить много «трудных» ситуаций обучения, развития и воспитания наших детей.



**Спасибо за внимание!**

