



«Родителям о проектной деятельности в 3 классе»






**«Маленький-маленький ножик
должен быть острым, а
маленький-маленький человек
должен быть хорошим».**

(Китайская пословица)

Словарь С.И. Ожегова дает следующие значения слова проект:



- 1) разработанный план сооружения, устройство чего-нибудь;
- 2) предварительный текст какого-нибудь документа и т.д.;
- 3) план, замысел.

Роль родителей в участии в данной сфере школьного обучения.

Главное слово для
родителей **«Помочь».**

Но не **«Сделать вместо».**

Типы проектов по деятельности

А)

исследовательски
е

Б) творческие

В) ролевые
(игровые)

Г)

Типы проектов по продолжительности:

- 1. Краткосрочные – для решения небольшой проблемы (один или несколько уроков).
- 2. Средней продолжительности – от одной недели до месяца.
- 3. Долгосрочные – от месяца до нескольких месяцев.

УЧЕБНЫЕ

по количеству участников

- 1. Индивидуальные
- 2. Групповые
- 3. Коллективные

по содержанию

- 1. Интегрированные
- 2. Монопредметные
- 3. Фантастические
- 4. Теоретические
- 5. Эмпирические

Главный смысл настоящего исследования

– найти знания самостоятельно.

Учащимся можно предложить список
допустимых методов исследования:

- подумать самостоятельно;
- прочитать книги о том, что используешь;
- познакомиться с фильмами по этой проблеме;
- найти информацию в сети Интернет;
- спросить у других людей;
- понаблюдать;
- провести эксперимент

Стадии работы над проектом — это «**пять П**»

- 1) Проблема
- 2) Проектирование (планирование)
- 3) Поиск информации
- 4) Продукт
- 5) Презентация.

Этапы проектной деятельности

ПОИСКОВЫЙ

Определение тематического поля и темы проекта.
Поиск и анализ проблемы.
Постановка цели проекта.

АНАЛИТИЧЕСКИЙ

Анализ имеющейся информации или поиск,
Сбор и изучение информации.
Поиск оптимального способа достижения цели
проекта.
Составление плана реализации проекта.

ПРАКТИЧЕСКИЙ

Выполнение запланированных технологических
операций.
Текущий контроль качества. Внесение (при
необходимости) изменений.

Этапы проектной деятельности

ПРЕЗЕНТАЦИОННЫЙ

Подготовка презентационных материалов.

Презентация проекта.

Изучение возможностей использования результатов проекта.

КОНТРОЛЬНЫЙ

Анализ результатов выполнения проекта. Оценка качества выполнения проекта.

проектом

- 1. Выбор темы проекта, типа проекта
- 2. Выдвижения гипотез (первоначальных идей), выделение возможных вариантов проблем, в рамках темы.
- 3. Распределение задач по группам, обсуждение методов исследования, поиска информации.
- 4. Самостоятельная работа - поиск и анализ информации, подготовка материалов к проекту.
- 5. Определение форм выражения итогов проектной деятельности.
- 6. Разработка проекта.
- 7. Оформление результатов.
- 8. Презентация.
- 9. Рефлексия .

Формы продуктов проектной деятельности

- справочник; газета; журнал;
- альбом;
- гербарий; карта;
- экскурсия;
- игра; сценарий праздника;
- костюм; макет; модель; сувенир;
- мультимедийный продукт;
- учебное пособие и др.

Формы презентации проектов

- демонстрация медиа – презентации, коллажа, макета, журнала, игрушек, стенгазеты;
- защита реферата;
- сюжетно-ролевая игра или экскурсия;
- праздник или инсценировка;
- демонстрация учебного пособия и т.п.

Защита проектов может проходить на родительском собрании, на уроке, во внеурочное время.

СПИСОК ИСТОЧНИКОВ

- Изображение мальчика:Изображение мальчика:<http://doroga-domoi.ru/images/articles/razvitie-intellekta-i-ums.jpg>
- Портрет Дж. Дьюи:Портрет Дж. Дьюи:<http://media-2.web.britannica.com/eb-media/23/133723-004-E88B1C47.jpg>
- Портрет А.В. Горячева: Портрет А.В. Горячева:http://www.ict.edu.ru/p_img/3107.jpg
- Портрет С.И.Ожегова: Портрет С.И.Ожегова:http://zolotou.com/mod_files/ce_images/articles/generated/5377_300x300.jpg

- Изображение мальчика: Изображение мальчика:
http://sport-reporter.ru/pars_docs/refs/2/1820/1820_html_1b990c39.jpg
- Изображение детей с портфелем6: Изображение детей с портфелем6: <http://18521a.ucoz.ru/pic8.jpg>
- Изображение совы: Изображение совы:
<http://www.lomonintek.ru/img/upload/obsheshkolnyj-konkurs-2012-vtoroj-tur.jpg>
- Статья «Проекты в начальной школе»
<http://malenkastrana.ucoz.ru/>

- Стаття «Особенности работы над проектом в начальной школе»

http://sedova.ucoz.net/publ/na_zametku/osobennost_i_raboty_nad_proektom_v_nachalnoj_shkole/3-1-0-35