


Презентация на тему:

*Родительское собрание как форма
взаимодействия детского сада и семьи*

Выполнила:
Бандурка А. В.
Воспитатель 1 категории.



РОДИТЕЛЬСКИЕ СОБРАНИЯ В ДЕТСКОМ САДУ – основная форма взаимодействия между воспитателями и родителями, а также способ для родителей познакомиться между собой и вместе оказать влияние на условия пребывания детей в дошкольном учреждении.

Основные ЦЕЛИ родительских собраний:

- ❖ ***Взаимное общение педагогов и родителей, обмен необходимой информацией для успешного пребывания ребенка в дошкольном учреждении;***
- ❖ ***Моделирование перспектив и задач в учебном году;***
- ❖ ***Разбор вопросов физического воспитания дошкольников.***



На самом первом родительском собрании избирается

РОДИТЕЛЬСКИЙ КОМИТЕТ.

Число родителей, входящих в него, - от 3 до 7, но **обязательно нечетное количество**, чтобы в случае голосования по спорным вопросам можно было прийти к какому-то решению.

Вступать в родительский комитет или нет – личное дело каждого родителя.

В этом статусе есть свои плюсы и свои минусы.



Периодичность проведения родительских собраний



- ❖ *Проводится родительское собрание 4- 5 раз в году т.е. каждые три месяца*

Продолжительность родительское собрания

- ❖ *Длиться оно должно НЕ более 1ч 20 мин*

Из них:

- *20 мин.- донести новую информацию;*
- *15-20 мин. – выслушать вопросы и ответить на них;*
- *20 мин. – индивидуальные вопросы.*



Основные правила проведения

- ❖ *Обязательно предупредить родителей о дне и часе родительского собрания необходимо за две недели, повесив объявление на доске объявлений группы.*
- ❖ *Оба воспитателя должны совместно подготовиться к проведению родительского собрания.*
- ❖ *В начале собрания необходимо кратко рассказать об успехах детей о новых навыках и способностях, которые дети приобрели.*
- ❖ *Если собрание предшествует, какому-то празднику, то решаются связанные с ним проблемы.*
- ❖ *На каждого родителя должно хватить времени.*
- ❖ *Каждое собрание должно содержать краткий отчет о самых интересных делах группы, достижениях детей.*

Подготовка родительского собрания

Можно за неделю до собрания провести анкетирование родителей по теме собрания.

Для активизации родителей и для обеспечения их явки на собрание желательно изготовить приглашения каждой семье в виде аппликаций, конструкций с учетом темы собрания.

В соответствии с темой собрания можно изготовить оригинальные памятки с советами.

Можно использовать такие формы привлечения родителей на родительские собрания, как: подготовка конкурсов, выставок, поделок по теме собрания. При этом в конкурсах участвуют и дети, и их родители.

Как одна из форм активизации родительского внимания может быть использована магнитофонная запись ответов детей на вопросы по теме собрания.

Внимание родителей к собранию привлекается с помощью создания самодельных плакатов по теме собрания.

Желательно провести заседания родительского комитета за месяц до собрания.

Проведение родительского собрания

Родительское собрание традиционно состоит из 3-х частей: вводной, основной и «разное».

- ❖ **Вводная часть** призвана организовать родителей, создать атмосферу доброжелательности и доверия, сконцентрировать их внимание, замотивировать на совместное решение проблем.
- ❖ **Основная часть**, как правило, начинается с выступления воспитателя, освещающего теоретические аспекты рассматриваемой проблемы. **Сообщение должно быть коротким, так как к концу рабочего дня устойчивость внимания снижается.**
- ❖ **В третьей части** родительского собрания – «разное» – обсуждаются вопросы содержания ребенка в детском саду, проведения досуга, организации совместных мероприятий семьи и ДОУ.

В последнее время стали популярны так называемые **НЕТРАДИЦИОННЫЕ РОДИТЕЛЬСКИЕ СОБРАНИЯ**, предполагающие совместное присутствие родителей с детьми.

Нетрадиционные родительские собрания проводятся в **полуигровой форме**, чтобы детям тоже было интересно, но, по сути, это лекция для родителей по педагогике – советы о том, на что обратить внимание в процессе воспитания ребенка.

Такие собрания действительно очень **информативны** и **полезны** для родителей, но, к сожалению, пока что в большинстве детских садов преобладают традиционные формы работы с родителями.

Родительские собрания нетрадиционной формы

« Педагогическая лаборатория»

Обсуждается участие родителей в различных мероприятиях.

« Аукцион»

Собрание проходит в виде «продажи» полезных советов по выбранной теме в игровой форме.

« Душевный разговор»

Собрание рассчитано не на всех родителей, а лишь на тех, чьи дети имеют общие проблемы.

« Читательская конференция»



Подготовительный этап перед собранием: родителям дается какое – либо задание по определенной теме. Подготовленное задание обсуждается с различных позиций.

« Мастер – класс»

Собрание, на котором родители демонстрируют свои достижения в области воспитания детей.



« Ток – шоу»

Собрание такой формы подразумевает обсуждение одной проблемы с различных точек зрения, детализацией проблемы и возможных путей ее решения.



Главное: Чего не стоит делать на собрании?

- ❖ Осуждать отсутствующих родителей за их неявку на собрание.
- ❖ Сравнить успехи отдельных детей с упоминанием их фамилий.
- ❖ Давать негативную оценку всей группе.
- ❖ Использовать для общения с родителями назидательный тон.





Как сделать собрание запоминающимся?

Для этого надо:

- ❖ Приводить интересные факты. Например: «Леонардо да Винчи, Мирей Матье –это далеко не полный перечень знаменитых левшей, возможно, ваш ребенок пополнит их ряды»;
- ❖ Спрашивать мнение родителей по тому или иному вопросу;
- ❖ Рекомендовать упражнения, книги, пособия;
- ❖ Менять формы собраний.

Готовясь к собранию, необходимо постараться предугадать, кто из родителей захочет пообщаться индивидуально, учесть это и уделить каждому желающему немного времени и внимания



*Спасибо за
внимание!*

