






Советы родителям для написания детьми хорошего сочинения





Сочинение — вид письменной
школьной работы — изложение
своих мыслей, знаний
на заданную тему.
(С. И. Ожегов)





Среди самых нелюбимых заданий в школе для многих детей – это написание сочинения. Практически каждому ребёнку составление текста даётся с большим трудом, особенно в младших и средних кл




Часто дети обращаются за помощью к родителям, которые не всегда могут им подсказать и терпеливо пояснить, как это надо делать. Для того, чтобы процесс составления сочинения стал творческим, сразу и интересным и полезным, надо знать несколько простых правил.





Правило 1.

Не пишите никогда сочинение за детей, даже если уверены, что у него нет литературных способностей! Составление и запись текста самостоятельно развивает образное и логическое мышление, активизирует речь и обогащает детскую лексику. А это важно в будущем и пригодится обязательно в дальнейшем во время учёбы




Правило 2.

Читайте больше с детьми – каждый про себя и вместе вслух! Чтение художественной литературы расширяет детский кругозор, развивает культуру, даёт представление о письменной речи. Известно, что много читающие дети пишут грамотнее, ведь они визуальнo
правила.





Правило 3.




Расскажите и покажите наглядно ребёнку то, о чём можно написать сочинение. Например, тема «Осень». Выйдите вместе на прогулку и понаблюдайте за природой, проговаривая вслух увиденное: какого цвета небо, листья на деревьях и на земле. Какие новые запахи появились в природе с приходом осени? Какие цветы ещё цветут, а какие уже завяли? Всё это потом ребёнок сможет сам описать в сочинении, вернувшись с прогулки. Ему уже будет нетрудно составить текст, ведь впечатлений много свежих и понятных.




Правило 4.

Не заставляйте детей писать неправду!

Допустим, тема сочинения «Мой распорядок дня» или «Мои домашние обязанности». Ваш ребёнок по каким – то причинам не выполняет это, то не надо выдумывать, чтобы он должен делать. Здесь фантазиям нет места!






Гораздо лучше попросить детей помочь Вам: покормить домашнее животное, вымыть посуду, вынести мусор.

И только потом, опираясь на полученный опыт, написать сочинение с рассказом о том, как и что делалось.

Помните, что писать гораздо легче о том, что знаешь, чем то о чём имеешь только смутное представление.





Правило 5.


Составьте вместе с ребёнком подробный план желаемого сочинения. Это поможет не пропустить важных моментов. Знайте и поясните детям, что есть три основные части в сочинении: вступление, основная и заключение. В первом блоке надо написать о выборе заданной темы: «Произошли изменения в природе, потому что наступила осень.» Далее ра

План сочинения по картине


1. Лирическое вступление о Руси и её защитниках.
2. Описание картины.
 - а) Богатыри и их качества.
 - б) Внешний вид богатырей.
 - в) Снаряжение богатырское.
 - г) Богатырские кони.
 - д) Описание пейзажа.
3. Три богатыря – собирательный образ русского воина.

ИЯХ.





А в основной части раскрывается смысл сказанного во вступлении. «Листва превратилась из зелёной в жёлтую, красную, оранжевую». Потом пишем о цветах. Затем об изменениях в погоде, о птицах. В заключении надо выразить своё отношение к описанному (нравится или нет)



Правило 6.


Обязательно хвалите ребёнка за самостоятельность! Похвалите за работу над сочинением и каждую придуманную фразу, даже если Вы её чуть подправили сами. Это даёт уверенность в себе и уберёт страх написать не так. Ведь известно, если не боишься испортить, то получается хорошо.





Помогайте ребёнку писать отличные сочинения! Постепенно он привыкнет делать это сам и вырастет творческим человеком.





**Благодарю
за внимание !**

